

BROCHURE DES COMPTES DE L'EXERCICE 2007

TABLE DES MATIERES

Commentaires sur le résultat des comptes 2007	4
Résumé des comptes 2007 par dicastère	
Tableau comparatif des charges et revenus par dicastère	9
Graphique des charges par dicastère	10
Graphique des revenus par dicastère	11
Comptes 2007 par dicastère	
Administration générale	12
Finances	18
Urbanisme et bâtiments	24
Travaux et environnement	32
Education et jeunesse	40
Police et sports	50
Affaires sociales et culture	66
Service des énergies	78
Tableaux des charges et des revenus par nature	
Tableau comparatif des charges par nature	88
Tableau comparatif des revenus par nature	89
Graphique des charges par nature	90
Graphique des revenus par nature	91
Tableaux du bilan	
Bilan au 31.12.2007	92
Attributions au fonds et évolution de la dette	95
Mouvements sur les provisions (923)	96
Mouvements sur les divers fonds (928)	97
Autres états financiers de la ville	
Situation des investissements au 31.12.2007	98
Tableau des flux de trésorerie	106
Autofinancement et investissements	108
Graphique de l'autofinancement, des investissements nets et de la dette	109
Inventaire des titres et parts sociales au 31.12.2007	110
Liste des cautions et engagements hors bilan au 31.12.2007	111
Attestation de l'organe de révision	112
Principales abréviations	113
Conclusions	115

RAPPORT DE LA MUNICIPALITE D'YVERDON-LES-BAINS

AU CONSEIL COMMUNAL SUR LES COMPTES DE L'EXERCICE 2007

Monsieur le Président,
Mesdames et Messieurs les Conseillères et Conseillers,

Conformément aux dispositions :

- de la loi du 28 février 1956 sur les communes (art. 93c)
- du règlement du Conseil d'Etat du 14 décembre 1979 sur la comptabilité des communes (art. 34)
- du règlement du Conseil communal d'Yverdon-les-Bains (art. 100),

La Municipalité a l'honneur de soumettre à votre approbation le présent rapport sur les comptes de la ville, arrêtés au **31 décembre 2007**.

RESULTAT DES COMPTES DE L'EXERCICE 2007

L'excédent de revenus de l'exercice se monte à **Fr. 9'726'045.-** contre un bénéfice **de Fr. 1'973'340.-** prévu initialement, soit une amélioration du résultat **de Fr. 7'752'705.-** (4.7 % du total du budget).

Par rapport au budget, les charges totales augmentent de Fr. 2'731'132.- (+ 1.7 %), alors que les revenus augmentent de Fr. 10'483'837.- (+ 6.3 %). Néanmoins, dans le total des charges effectives de Fr. 163'594'375.-, les attributions aux divers fonds représentent la somme de Fr. 10'962'448.-. En ne tenant pas compte de ces attributions, les charges effectives sont inférieures aux charges budgétées (Fr. 155'363'059.- vs Fr. 158'856'305.-). Ce bon résultat ne provient donc pas seulement de l'amélioration de nos recettes, mais également de la maîtrise de nos charges de fonctionnement.

L'exercice 2007 a été marqué par la reprise au 31.12.2007 des installations de la Société Coopérative de la Piscine / Patinoire. Ces installations figurent dès lors au bilan dans le patrimoine administratif de la commune, le prêt accordé à cette société a été déduit de nos débiteurs et nous avons repris les différents prêts LIM.

Opérations de boucllement

Compte tenu du résultat exceptionnel de l'exercice 2007, mais également pour des impératifs économiques et financiers, la Municipalité a décidé de procéder à différentes opérations de boucllement destinées à alléger les budgets futurs et à couvrir des risques potentiels (ces opérations sont comprises dans le résultat ci-dessus).

Nous avons tout d'abord procédé à des amortissements supplémentaires pour une somme d'environ Fr. 1'260'000.-. Cela comprend notamment un amortissement extraordinaire de Fr. 1'000'000.- pour tenir compte de la valeur réelle de la piscine en plein air. Nous avons également attribué la somme de Fr. 1'000'000.- au fonds pour les risques sur les cautions suite à une nouvelle évaluation des risques.

Nous avons réduit la valeur au bilan de différents titres et parts sociales qui n'ont pas de réelle valeur économique pour une valeur d'environ Fr. 180'000.-. Enfin, nous avons alloué Fr. 2'000'000.- pour le renouvellement du réseau Gaz, Fr. 2'000'000.- pour le renouvellement du réseau Electricité et Fr. 1'000'000.- au fonds pour les investissements futurs.

L'excédent de revenus **de 9.7 millions** sera mis en diminution de la perte reportée qui s'élèvera dès lors à **11.4 millions**. Il est important de réduire ce découvert qui est un des critères de l'évaluation de la santé d'une commune.

COMPTES DE FONCTIONNEMENT

Les différences principales par rapport au budget sont les suivantes :

3 CHARGES

30 Charges de personnel

Budget 2007	39'946'990
<u>Comptes 2007</u>	<u>38'264'685</u>
Différence	- 1'682'305

Les économies proviennent des mutations au sein du personnel communal et d'engagements différés, notamment à la police municipale, au service de la jeunesse, à la voirie, aux parcs et promenades ainsi qu'au service des énergies.

31 Biens, services et marchandises

Budget 2007	47'783'790
<u>Comptes 2007</u>	<u>46'486'271</u>
Différence	- 1'297'519

Ces charges sont influencées par le volume des achats de gaz (- Fr. 1'819'000.-) et d'électricité (+ 402'000.-) de notre service des énergies. Les différents entretiens réalisés ont été conformes au budget.

32 Intérêts des dettes

Budget 2007	7'469'630
<u>Comptes 2007</u>	<u>6'805'174</u>
Différence	- 664'456

La marge d'autofinancement nettement supérieure aux investissements réalisés a permis de diminuer la dette et de réduire ainsi les charges financières de la commune.

33 Amortissements

Budget 2007	11'556'050
<u>Comptes 2007</u>	<u>12'522'219</u>
Différence	+ 966'169

Les défalcatons et remises sur les impôts ont été inférieures au montant budgété (- Fr. 202'000.-), mais elles ont été compensées par des amortissements supplémentaires (+ 1'260'000.-).

35 Participations aux collectivités publiques

Budget 2007	19'287'545
<u>Comptes 2007</u>	<u>19'237'049</u>
Différence	- 50'496

La valeur de notre point d'impôts ayant augmenté, l'alimentation au fonds de péréquation (13 points) en a fait de même (+ 479'000.-). Par contre, notre participation à la facture sociale prévisionnelle est moins importante que ne le prévoyait le budget (- 425'000.-). Le montant des factures payées à la STRID est également en diminution.

36 Aides et subventions

Budget 2007	7'281'000
<u>Comptes 2007</u>	<u>7'243'825</u>
Différence	- 37'175

38 Attributions à divers fonds

Budget 2007	4'738'070
<u>Comptes 2007</u>	<u>10'962'448</u>
Différence	+ 6'224'378

L'augmentation de la provision pour la perte sur les débiteurs (+ Fr. 250'000.-), l'attribution de Fr. 4'000'000.- pour le renouvellement des réseaux Gaz et Electricité et de Fr. 1'000'000.- pour des investissements futurs ont largement contribué à cet écart. Les excédents de la péréquation 2006 virés au fonds de réserve correspondant complètent ces explications (Fr. 639'895.-).

4 REVENUS**40 Impôts**

Budget 2007	51'506'000
<u>Comptes 2007</u>	<u>56'410'516</u>
Différence	+ 4'904'516

Les rentrées fiscales ont été marquées positivement par les impôts sur le revenu et la fortune des personnes physiques (+ Fr. 1'865'000.-), par les impôts sur le bénéfice et le capital des sociétés (+ Fr. 2'779'000.-) et par les droits de mutation (+ Fr. 301'000.-).

41 Patentes et concessions

Budget 2007	95'000
<u>Comptes 2007</u>	<u>98'658</u>
Différence	+ 3'658

42 Revenus du patrimoine

Budget 2007	7'550'900
<u>Comptes 2007</u>	<u>8'324'531</u>
Différence	+ 773'631

Les intérêts sur les placements à court terme ont permis de faire progresser cette position (+ 490'000.-) de même que les recettes des parcomètres (+ 175'000.-)

43 Taxes, émoluments et ventes

Budget 2007	58'580'970
<u>Comptes 2007</u>	<u>61'140'657</u>
Différence	+ 2'559'687

Les taxes d'introductions aux collecteurs ainsi que les différentes taxes de raccordements et finances d'équipement des services des énergies et des travaux ont été sensiblement plus importantes que ne le prévoyait le budget (+ Fr. 575'000.-) de même que la vente d'électricité (+ Fr. 580'000.-), les ventes de gaz (+ 375'000.-) et les activités accessoires du SEY (+ 588'000.-). Les recettes provenant des amendes ont également pris l'ascenseur (+ 499'000.-).

44 Part à des recettes cantonales

Budget 2007	240'000
<u>Comptes 2007</u>	<u>543'733</u>
Différence	+ 303'733

La différence provient des recettes sur les gains immobiliers.

45 Remboursements des collectivités publiques

Budget 2007	20'775'395
<u>Comptes 2007</u>	<u>23'321'373</u>
Différence	+ 2'545'978

Le retour du fonds de péréquation basé sur les acomptes 2007 est plus favorable que le montant budgété (+ Fr. 1'378'000.-). Le décompte définitif de la péréquation 2006 viré au fonds de réserve (+ Fr. 639'000.-) est comptabilisé dans cette rubrique. L'écolage facturé aux communes est à la hausse (+ Fr. 358'000.-) de même que les intérêts intercalaires et les prestations sur les investissements (+ Fr. 95'000.-).

46 Autres prestations et subventions de tiers

Budget 2007	899'800
<u>Comptes 2007</u>	<u>1'104'653</u>
Différence	+ 204'853

Diverses participations et subventions de tiers non-budgétées expliquent cet écart.

48 Prélèvements sur les fonds

Budget 2007	388'350
Comptes 2007	264'589
Différence	- 123'761

Le prélèvement budgété pour le financement du coût de la régionalisation de la protection civile n'a pas été effectué (- Fr. 327'000.-). Par contre, des prélèvements supplémentaires ont été effectués pour la rénovation de nos immeubles (+ Fr. 148'000.-).

MARGE D'AUTOFINANCEMENT

La marge d'autofinancement se monte à **Fr. 32'946'123.-** pour l'année 2007, soit une amélioration de **Fr. 15'067'013.-** par rapport au montant budgétisé. Comme indiqué ci-dessus, ce résultat s'explique principalement par une nette augmentation des recettes fiscales, par les bons résultats du service des énergies et par la diminution sensible de nos charges financières. La maîtrise des charges contribue également à l'évolution favorable de notre autofinancement.

	Comptes 2007	Budget 2007
Résultat de l'exercice	9'726'045	1'973'340
Amortissements	12'522'219	11'556'050
Attributions aux fonds	10'962'448	4'738'070
Prélèvements aux fonds	-264'589	-388'350
Autofinancement	32'946'123	17'879'110

DEPENSES D'INVESTISSEMENTS

Les investissements nets pour l'année 2007 se sont montés à **Fr. 17'958'095.-**, ce qui entraîne un excédent de financement de **Fr. 14'988'028.-**. Pour information, le Conseil communal a voté pour **près de 12 millions** de crédits d'investissements en 2007.

Les dépenses nettes d'investissements de l'exercice 2007 peuvent être présentées de la manière suivante (en milliers de francs) :

	Investissements nets
Ouvr. génie civil et install. techn.	7'534
Bâtiments	6'261
Installations SEY	3'890
Forêts	122
Mobilier, matériel et machines	727
Prêts et participations	-934
Autres	358
	17'958

ENDETTEMENT

Une marge d'autofinancement supérieure au budget ainsi que des investissements inférieurs aux prévisions permettent à la commune de diminuer son endettement à long terme de près **de 9 millions** (Fr. 191'588'210.- fin 2006 contre Fr. 182'619'640.- fin 2007).

	Comptes 07	Comptes 06	Variations
920 Engagements courants	13'643'691	10'260'368	3'383'323
922 Dettes à long terme	182'619'740	191'588'210	-8'968'470
923 Engagements particuliers	9'722'503	7'995'999	1'726'504
925 Passifs transitoires	8'616'902	9'844'107	-1'227'205
Endettement brut	214'602'836	219'688'684	-5'085'848
par habitant	8'562	8'903	
910 Disponibilités	22'898'345	15'660'200	7'238'145
911 Débiteurs	34'204'574	39'939'482	-5'734'908
912 Patrimoine financier	32'880'920	31'981'680	899'240
913 Actifs transitoires	3'666'282	3'857'416	-191'134
Endettement net	120'952'715	128'249'906	-7'297'191
par habitant	4'825	5'197	

CONCLUSION

Nous constatons avec une certaine satisfaction que la situation financière de la commune s'est notamment améliorée ces dernières années. Nous avons bien entendu pu bénéficier de la bonne conjoncture économique et des effets de la péréquation, mais la bonne maîtrise des dépenses a également joué un rôle important. Nous devons donc impérativement poursuivre sur cette voie, car la situation économique ne sera pas toujours la même et la péréquation pourrait être moins favorable dans un futur proche.

Nous sommes persuadés que la réduction de la dette doit rester une priorité en période de croissance, ceci afin de permettre à la commune de pratiquer une politique anticyclique et d'investir dans les périodes moins heureuses.

Il est donc nécessaire de rester vigilant et de fixer des priorités en matière de projets d'investissements sans quoi la dette pourrait repartir à la hausse très rapidement.

Tableau comparatif des charges et des revenus par dicastère

	Comptes 2007		Budget 2007	
	charges	revenus	charges	revenus
Administration générale	8'857'617	944'568	8'463'700	775'000
Finances	28'506'113	90'343'082	27'102'480	82'958'420
Bâtiments et urbanisme	19'458'723	7'442'471	18'878'370	7'079'780
Travaux et environnement	18'509'342	5'252'088	19'189'345	5'016'200
Education et jeunesse	6'148'868	3'324'159	6'365'590	3'061'770
Police et sports	17'951'905	8'441'516	17'938'010	7'839'250
Affaires sociales et culture	14'844'954	2'448'893	15'383'080	2'278'495
Service des énergies	52'047'985	57'854'775	50'273'800	56'558'800
Totaux	166'325'507	176'051'552	163'594'375	165'567'715
Excédent de revenus		9'726'045		1'973'340

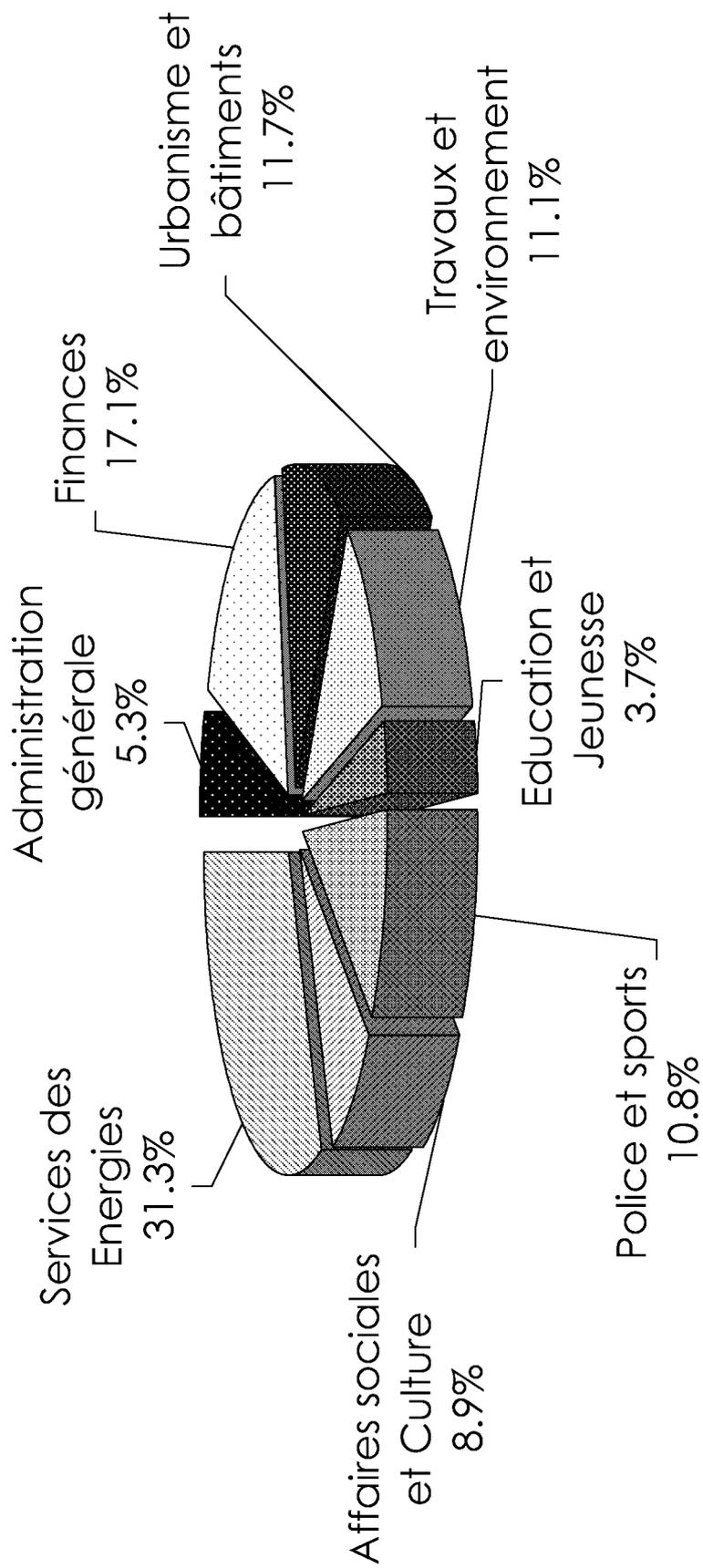
1ère série de compléments au budget **950'900**
 2ème série de compléments au budget **506'400**

Autofinancement

	Comptes 2007	Budget 2007
Résultat de l'exercice	9'726'045	1'973'340
Amortissements	12'522'219	11'556'050
Attributions aux fonds	10'962'448	4'738'070
Prélèvements aux fonds	-264'589	-388'350
Autofinancement	32'946'123	17'879'110

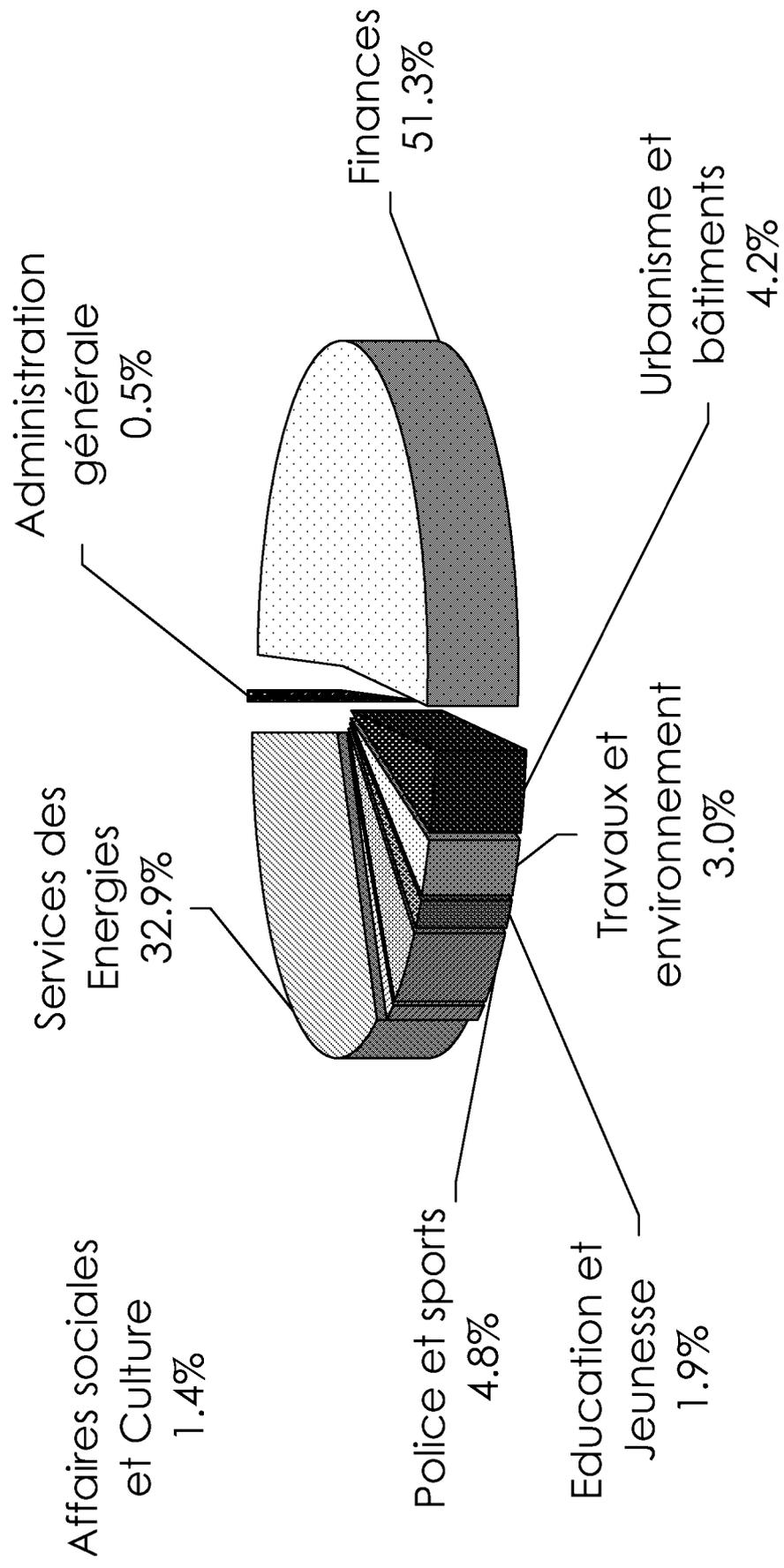
COMPTES 2007

REPARTITION DES CHARGES PAR DICASTERE



COMPTES 2007

REPARTITION DES REVENUS PAR DICASTERE



Commune d'Yverdon-les-Bains - Comptes 2007

		Comptes 2007		Budget 2007		Comptes 2006	
		Charges	Revenus	Charges	Revenus	Charges	Revenus
1	Administration générale	8'857'617	944'568	8'728'500	776'000	8'542'253	722'436
10	Autorités	2'603'636	57'740	2'576'340	41'000	2'652'128	48'064
100	Conseil communal	379'025	0	286'140	0	368'275	0
100.3001**	Traitements bureau+scrutateurs	170'362	0	103'500	0	132'191	0
100.3003**	Jetons des autorités	97'280	0	80'540	0	71'817	0
100.3060**	Frais du bureau du conseil	112	0	3'800	0	8'431	0
100.3101	Fournit.bureau, imprimés, consom.	40'128	0	47'700	0	92'120	0
100.3109	Frais administratifs divers	28'507	0	24'000	0	31'520	0
100.3170**	Frais manifestations	13'335	0	8'500	0	7'522	0
100.3901	Charges sociales	29'301	0	18'100	0	24'676	0
101	Municipalité	2'224'610	57'740	2'290'200	41'000	2'283'853	48'064
101.3001	Traitements	779'314	0	785'300	0	710'336	0
101.3003	Jetons commissions diverses	4'140	0	9'000	0	2'650	0
101.3012	Salaires personnel occasionnel	9'597	0	7'200	0	10'946	0
101.3060	Frais de déplacements	14'475	0	15'700	0	16'921	0
101.3063	Frais de représentations	67'388	0	66'000	0	66'380	0
101.3102	Imprimés	72'450	0	84'000	0	86'808	0
101.3105*	Actions de communication	102'194	0	123'700	0	69'705	0
101.3170	Frais de réceptions-manifestations	78'975	0	90'000	0	59'215	0
101.3171**	Jumelages	17'296	0	51'200	0	41'663	0
101.3175*/**	Crédits compétence municipalité	212'049	0	191'200	0	289'590	0
101.3185	Honoraires et frais d'expertises	87'265	0	90'000	0	106'488	0
101.3193	Cotisations à des institutions	46'459	0	48'700	0	45'238	0
101.3526**	Promotion économique	310'848	0	268'200	0	385'073	0
101.3650*	Aides aux sociétés	172'586	0	183'800	0	152'635	0
101.3901	Charges sociales	220'157	0	221'200	0	201'017	0
101.3902	Locations internes	29'418	0	55'000	0	39'189	0
101.4362*	Remboursement de frais	0	57'740	0	41'000	0	48'064
110	Greffé municipal	1'024'826	26'573	1'048'000	22'800	956'617	33'704
110.3011	Traitements	715'806	0	735'300	0	663'408	0
110.3012*	Salaires personnel occasionnel	12'804	0	12'300	0	7'130	0
110.3060	Frais de déplacements	2'630	0	3'700	0	2'137	0
110.3101**	Fournit.bureau, imprimés, consom.	36'627	0	28'000	0	32'863	0
110.3101.90	Economat facturé aux services	-8'526	0	-11'000	0	-11'605	0
110.3102	Livres, journaux, annonces	5'099	0	6'100	0	5'804	0
110.3111*	Achats machines et mobilier	5'894	0	7'100	0	7'659	0
110.3151	Entretien machines de bureau	244	0	1'300	0	0	0
110.3163	Location matériel et machines	20'428	0	22'000	0	20'607	0
110.3163.90	Refacturation aux services	-11'451	0	-7'000	0	-7'703	0
110.3181**	Frais de ports	25'291	0	19'500	0	30'638	0
110.3182	Téléphones	9'364	0	15'000	0	15'205	0
110.3310	Amortissements	0	0	0	0	5'380	0
110.3901*	Charges sociales	202'615	0	207'700	0	184'495	0

*** signifie que le compte a fait l'objet d'un crédit complémentaire**

**** signifie que le compte fait l'objet d'un commentaire**

100.3001	Rémunération pour 2 scrutins cantonaux et fédéraux + décompte final et vacances de la secrétaire sortante + volume de travail en augmentation
100.3003	Les séances de commissions ont été plus nombreuses
100.3060	Les indemnités des huissiers sont désormais comptabilisées dans le compte 100.3001
100.3170	Restauration pour 2 scrutins cantonaux et fédéraux + diverses manifestations
101.3171	Pas d'activités avec Winterthur, Pontarlier, Collesano, Kagamino, Prokuplje et Ferizaj
101.3175	Dépenses supplémentaires pour l'inauguration de la piscine couverte + 250ème anniversaire dédicace du Temple
101.3526	Indexation à la hausse de la cotisation à l'ADNV (selon les recettes fiscales)
110.3101	Achats de plaquettes + copies couleurs supplémentaires
110.3181	Le volume du courrier est en augmentation

Commune d'Yverdon-les-Bains - Comptes 2007

		Comptes 2007		Budget 2007		Comptes 2006	
		Charges	Revenus	Charges	Revenus	Charges	Revenus
110.3909	Intérêts internes	8'000	0	8'000	0	600	0
110.4311	Emoluments de chancellerie	0	22'626	0	20'000	0	22'374
110.4362	Prestations facturées	0	3'947	0	2'800	0	11'330
130	Ressources humaines	793'845	793'845	757'000	639'400	592'222	592'222
130.3011**	Traitements	367'285	0	349'200	0	311'155	0
130.3012	Salaires personnel occasionnel	0	0	3'000	0	1'172	0
130.3060	Frais de déplacements	1'991	0	2'500	0	2'182	0
130.3091*	Frais de formation	146'831	0	146'600	0	73'281	0
130.3092*/**	Recrutement, recherche personnel	100'554	0	90'000	0	70'740	0
130.3093*	Frais sanitaires	15'632	0	13'000	0	0	0
130.3099	Frais divers du personnel	40'796	0	40'000	0	26'295	0
130.3101	Fournit.bureau, imprimés, consom.	2'835	0	1'800	0	2'334	0
130.3102	Livres, journaux, annonces	1'008	0	1'000	0	651	0
130.3111	Mobilier, machine de bureau	2'146	0	1'500	0	5'624	0
130.3181	Frais de ports	5'573	0	3'000	0	4'373	0
130.3182	Téléphones	824	0	1'000	0	1'150	0
130.3189	Sécurité au travail	5'046	0	6'000	0	3'257	0
130.3901	Charges sociales	103'325	0	98'400	0	90'010	0
130.4362**	Remboursement de frais	0	22'559	0	0	0	15'325
130.4901	Ventil. sur les charges sociales	0	771'287	0	639'400	0	576'897
140	Archives	177'403	19'208	191'700	10'000	178'052	6'719
140.3011	Traitements	112'966	0	121'000	0	117'550	0
140.3012	Salaires personnel occasionnel	11'506	0	12'000	0	6'888	0
140.3060	Frais de déplacements	825	0	1'000	0	785	0
140.3101	Fournit.bureau, imprimés, consom.	7'735	0	10'000	0	7'805	0
140.3102	Livres, journaux, annonces	199	0	500	0	25	0
140.3111	Achats machines et mobilier	790	0	2'000	0	2'066	0
140.3185	Prestations de tiers	10'459	0	10'000	0	9'159	0
140.3901	Charges sociales	32'924	0	35'200	0	33'773	0
140.4513	Subventions de l'Etat	0	19'208	0	10'000	0	6'719
160	Tourisme	296'112	0	289'800	0	292'656	0
160.3658**	Subvention OTTY	296'112	0	289'800	0	292'656	0
165	Expo .02	16'600	0	16'600	0	17'033	0
165.3310	Amortissements	13'300	0	13'300	0	13'333	0
165.3909	Intérêts internes	3'300	0	3'300	0	3'700	0
180	Transports publics	3'248'485	0	3'234'800	0	3'168'043	0
180.3310	Amortissements	0	0	67'500	0	269'892	0
180.3517.01**	Déficit des transp. publics	2'116'761	0	1'990'000	0	1'762'868	0
180.3517.05	Part.coût transports NV-Vallée de Joux	1'124'623	0	1'170'200	0	1'125'883	0
180.3909	Intérêts internes	7'100	0	7'100	0	9'400	0

130.3011	Remplacements pour des congés maternité
130.3092	Le volume des engagements est augmentation
130.4362	Remboursement d'une part du salaire de l'apprentie par la caisse de chômage
160.3658	La participation de la commune dépend du nombre d'habitants
180.3517.01	Le budget communiqué par TRAVYS était sous-évalué

Commune d'Yverdon-les-Bains - Comptes 2007

		Comptes 2007		Budget 2007		Comptes 2006	
		Charges	Revenus	Charges	Revenus	Charges	Revenus
58	Temples et cultes	696'709	47'202	614'260	62'800	685'500	41'727
580	Culte protestant	372'978	6'950	405'960	5'100	460'413	5'094
580.3011	Traitements	78'184	0	83'100	0	80'739	0
580.3012	Salaires personnel occasionnel	30'758	0	35'000	0	31'416	0
580.3114	Achats de matériel et machines	2'400	0	500	0	0	0
580.3120	Energie	41'732	0	36'600	0	45'993	0
580.3130	Fournitures et prest. légales	341	0	2'500	0	2'323	0
580.3133	Frais de conciergerie	722	0	1'500	0	358	0
580.3186	Assurances	7'579	0	7'600	0	7'405	0
580.3310	Amortissements	29'900	0	29'900	0	29'935	0
580.3652	Subsides aux paroisses	32'877	0	40'200	0	33'571	0
580.3901	Charges sociales	25'067	0	26'800	0	25'865	0
580.3902	Prestations STE	6'330	0	8'700	0	9'651	0
580.3905	Entretiens internes bâtiments	99'887	0	116'360	0	181'656	0
580.3909	Intérêts internes	17'200	0	17'200	0	11'500	0
580.4522	Péréquation frais de culte	0	6'950	0	5'100	0	5'094
581	Culte catholique	323'731	40'252	208'300	57'700	225'087	36'633
581.3011	Traitements	14'990	0	15'100	0	14'611	0
581.3012	Salaires personnel occasionnel	18'223	0	15'600	0	17'595	0
581.3120	Eclairage et chauffage	26'049	0	21'500	0	23'906	0
581.3130	Fournitures et prest.légales	10'247	0	8'200	0	8'075	0
581.3141	Entretien des églises	5'429	0	10'000	0	25'686	0
581.3186	Assurances	2'805	0	2'800	0	2'730	0
581.3189	Prestations de service	21'500	0	21'500	0	21'500	0
581.3312	Amortissements	132'881	0	25'800	0	21'558	0
581.3652	Subside à la paroisse	21'000	0	21'000	0	21'000	0
581.3901	Charges sociales	6'039	0	5'800	0	5'872	0
581.3902	Prest. internes reçues	6'475	0	7'000	0	4'330	0
581.3905	Frais Centre funéraire	52'194	0	48'100	0	52'924	0
581.3909	Intérêts internes	5'900	0	5'900	0	5'300	0
581.4522**	Part. décanat St-Romain	0	40'252	0	57'700	0	36'633

581.4522

Des travaux budgétisés en 2006 n'ont pas été réalisés et donc pas facturés aux communes (décalage d'une année)

Commune d'Yverdon-les-Bains - Comptes 2007

		Comptes 2007		Budget 2007		Comptes 2006	
		Charges	Revenus	Charges	Revenus	Charges	Revenus
2	Finances	28'506'113	90'343'082	27'183'380	82'958'420	30'990'904	87'034'409
131	Office du personnel/assurances	7'274'842	7'274'842	7'761'500	7'761'500	7'165'284	7'165'284
131.3012	Primes fidélité employés	67'847	0	70'000	0	119'178	0
131.3030	AVS-APG-AC	1'826'790	0	1'983'000	0	1'783'017	0
131.3031**	Allocations familiales	726'131	0	635'000	0	623'909	0
131.3032	Allocations de résidence	449'466	0	450'000	0	436'331	0
131.3040	Caisse de pension CIP	3'537'644	0	3'938'000	0	3'487'649	0
131.3041	Autres fonds de prévoyance	92'069	0	92'000	0	114'372	0
131.3042	Primes fidélité autorités	18'000	0	18'000	0	18'000	0
131.3050**	Assurances accidents	221'436	0	204'000	0	207'855	0
131.3051	Assurances maladie	19'392	0	16'000	0	16'355	0
131.3071	Pensions aux retraités et veuves	12'840	0	13'000	0	12'840	0
131.3072	Indemnités de décès	0	0	25'000	0	25'018	0
131.3079	Indexation des pensions	198'630	0	220'000	0	212'398	0
131.3186	Assurances de tiers et RC	104'598	0	97'500	0	108'361	0
131.4901	Ventil. sur les charges sociales	0	7'274'842	0	7'761'500	0	7'165'284
190	Centre informatique	1'018'285	59'340	1'123'650	28'000	871'442	45'209
190.3003	Commission informatique	3'261	0	7'100	0	4'351	0
190.3011*	Traitements	331'146	0	365'600	0	288'960	0
190.3012**	Salaires personnel occasionnel	28'584	0	8'200	0	11'338	0
190.3060	Frais de déplacements	433	0	1'200	0	1'215	0
190.3091	Frais de formation	16'688	0	18'000	0	17'915	0
190.3101	Fournit.bureau, imprimés, consom.	26'698	0	27'500	0	28'640	0
190.3102	Livres, journaux, annonces	324	0	700	0	651	0
190.3111*	Achats machines et mobilier, logiciels	152'099	0	168'350	0	104'166	0
190.3155	Entretien véhicules	2'029	0	3'700	0	290	0
190.3156	Maintenance des systèmes	42'088	0	74'800	0	70'451	0
190.3181	Frais de ports	133	0	0	0	0	0
190.3182	Téléphones	4'355	0	7'000	0	3'431	0
190.3185	Prestations de services	56'247	0	65'700	0	60'069	0
190.3186	Assurances	3'088	0	2'800	0	2'827	0
190.3189*	Maintenance site Internet	44'026	0	57'600	0	34'224	0
190.3310	Amortissement du matériel	190'288	0	190'300	0	142'053	0
190.3901*	Charges sociales	95'999	0	104'300	0	82'461	0
190.3909	Intérêts internes	20'800	0	20'800	0	18'400	0
190.4356	Remboursements frais administratifs	0	10'258	0	7'000	0	12'087
190.4529**	Main d'oeuvre facturée	0	30'082	0	2'000	0	14'122
190.4902	Prestations internes fournies	0	19'000	0	19'000	0	19'000
200	Comptabilité générale	2'293'414	44'049	2'012'400	32'000	2'895'726	43'378
200.3011	Traitements	472'237	0	473'500	0	472'762	0
200.3012	Salaires personnel occasionnel	1'193	0	0	0	22'243	0
200.3060	Frais de déplacements	1'593	0	2'000	0	2'147	0
200.3099	Frais divers du personnel	851	0	500	0	403	0
200.3109	Frais administratifs divers	8'173	0	12'000	0	12'431	0
200.3111	Achats machines et mobilier	3'024	0	2'000	0	169	0

131.3031	L'allocation familiale passe de Fr. 160.- à Fr. 180.-
131.3050	Augmentation du taux de la prime
190.3012	Engagement de personnel pour la mise en place des PC et internet dans les écoles (refacturés sur les investissements)
190.4529	Voir remarque sur compte 190.3012

Commune d'Yverdon-les-Bains - Comptes 2007

		Comptes 2007		Budget 2007		Comptes 2006	
		Charges	Revenus	Charges	Revenus	Charges	Revenus
200.3151	Entretiens machines et mobilier	549	0	400	0	0	0
200.3180**	Taxes ccp, bvr	22'068	0	17'000	0	19'409	0
200.3181	Frais de ports	16'479	0	17'000	0	17'388	0
200.3182	Téléphones	1'911	0	5'000	0	3'825	0
200.3301	Pertes sur débiteurs	232'547	0	200'000	0	159'667	0
200.3809**	Attribution débiteurs douteux	1'400'000	0	1'150'000	0	2'050'000	0
200.3901	Charges sociales	132'790	0	133'000	0	135'282	0
200.4361	Remboursements jetons	0	20'644	0	10'000	0	15'788
200.4362	Remboursement frais administratifs	0	1'405	0	0	0	1'590
200.4902	Prestations internes fournies	0	22'000	0	22'000	0	26'000
201	Bureau des salaires	108'552	108'552	111'000	111'000	110'485	110'485
201.3011	Traitements	79'737	0	82'200	0	81'276	0
201.3181	Frais de ports	5'926	0	6'000	0	5'720	0
201.3901	Charges sociales	22'889	0	22'800	0	23'489	0
201.4362	Remboursement frais administratifs	0	70'131	0	74'000	0	69'435
201.4901	Ventil. sur les charges sociales	0	38'421	0	37'000	0	41'050
210	Contributions publiques	995'977	57'062'265	1'250'000	51'856'000	1'125'253	55'731'956
210.3187	Commissions de perception	328'677	0	330'000	0	340'751	0
210.3290	Intérêts bonifiés	69'235	0	120'000	0	69'926	0
210.3301	Défalcations et remises	598'064	0	800'000	0	714'576	0
210.4001	Impôts sur le revenu	0	39'343'889	0	38'000'000	0	39'082'698
210.4002	Impôts sur la fortune	0	3'521'541	0	3'000'000	0	3'146'620
210.4011	Impôts sur le bénéfice des sociétés	0	6'020'893	0	3'500'000	0	4'485'776
210.4012	Impôts sur le capital des sociétés	0	958'709	0	700'000	0	1'404'933
210.4013	Impôts complément. s/immeubles	0	324'334	0	400'000	0	211'983
210.4020	Impôts fonciers	0	3'011'614	0	2'900'000	0	2'953'058
210.4040	Impôts sur successions et donations	0	1'132'812	0	1'300'000	0	1'843'575
210.4041	Droits de mutations	0	1'600'613	0	1'300'000	0	1'678'567
210.4061	Impôts sur les chiens	0	54'420	0	56'000	0	39'060
210.4090	Impôts divers récupérés	0	302'960	0	250'000	0	342'770
210.4100	Patentes du tabac	0	9'138	0	10'000	0	10'188
210.4221	Intérêts de retard	0	237'611	0	200'000	0	242'251
210.4411	Impôts sur les gains immobiliers	0	543'733	0	240'000	0	290'479
220	Service financier	6'399'557	7'676'741	6'879'230	7'069'920	6'725'329	7'446'586
220.3183	Frais sur emprunts	11'456	0	10'200	0	12'115	0
220.3210**	Intérêts+frais c/c bancaires	12'982	0	55'000	0	20'084	0
220.3223.01	CIP 2.9% 1991/TT	10'440	0	61'770	0	62'653	0
220.3223.10	Dexia 4,25% 2002-12	212'500	0	212'500	0	212'500	0
220.3223.17	Dexia 3.14% 2003-13	94'200	0	94'200	0	94'200	0
220.3223.22	Rentes genev. 4.10% 2001-09	82'000	0	82'000	0	82'000	0
220.3223.23	Rentes gve 4% 2001-08	120'000	0	120'000	0	120'000	0
220.3223.60	CIP 2.9% 1987/TT	28'402	0	170'410	0	168'476	0
220.3223.61	CIP 2.9% 1989/TT	11'793	0	70'760	0	71'033	0
220.3223.62	CPEV 2.9% 1989/TT	43'983	0	75'400	0	75'580	0
220.3223.63	CPEV 4.25% 2002-12	255'000	0	255'000	0	255'000	0
220.3223.88	Dexia 4% 1997-2007	72'000	0	72'000	0	72'000	0
220.3224.01	UBS SA 3.45 % 2003-13	326'164	0	324'300	0	333'160	0

- 200.3180** Le volume de courrier est en augmentation
200.3809 Augmentation de la provision pour les débiteurs douteux
220.3210 Les lignes de crédits sur les comptes-courants n'ont pas été utilisées

		Indice 110		Indice 108		Indice 80.5				Budget 2008
		Comptes								
		2000	2001	2002	2003	2004	2005	2006	2007	
3290	Intérêts bonifiés	0	0	0	0	-14	-120	-70	-69	-70
3301	Défalcations et remises	-832	-1'126	-686	-1'169	-400	-585	-715	-598	-800
4001	Sur le revenu des personnes physiques	39'789	42'867	43'967	43'542	35'882	38'493	39'083	39'343	39'800
4002	Sur la fortune des personnes physiques	3'603	3'899	3'997	4'001	2'899	2'953	3'147	3'522	3'200
4011	Sur les bénéfices des sociétés	2'696	5'465	2'948	3'496	3'528	3'334	4'486	6'021	4'500
4012	Sur le capital des sociétés	1'541	463	717	707	650	775	1'405	959	1'400
4013	Complémentaire sur immeubles	398	389	390	381	359	419	212	324	370
4020	Impôts fonciers	2'762	2'755	2'760	2'777	2'840	2'916	2'953	3'011	2'960
4040	Impôts sur successions et donations	791	1'443	1'375	329	1'514	1'619	1'844	1'133	1'350
4041	Droits de mutations sur les ventes	1'353	730	1'036	1'861	1'528	1'389	1'678	1'601	1'300
4061	Chiens	49	48	45	43	41	41	39	54	55
4090	Récupération d'impôts	652	546	568	320	324	284	343	303	250
4100	Tabac	8	11	12	15	7	10	10	9	10
4101	Boissons	193	275	168	0	0	0	0	0	0
4221	Intérêts de retard	0	0	0	0	308	214	242	238	250
4411	Sur les gains immobiliers	214	245	370	181	335	484	290	544	280
		53'217	58'010	57'667	56'484	49'801	52'226	54'947	56'395	54'855

Commune d'Yverdon-les-Bains - Comptes 2007

		Comptes 2007		Budget 2007		Comptes 2006	
		Charges	Revenus	Charges	Revenus	Charges	Revenus
220.3224.03	Bayerische Ldbk 3,62% 1998-2006	0	0	0	0	180'497	0
220.3224.05	Bayerische Ldbk 4.84% 2000-08	338'800	0	338'800	0	338'800	0
220.3224.06	Bayerische Ldbk 4.11% 2001-09	74'594	0	74'800	0	74'594	0
220.3224.07	Bayerische Ldbk 4.16% 2001-11	539'298	0	540'800	0	539'298	0
220.3224.08	Bayerische Ldbk 4.15% 2001-10	207'500	0	207'500	0	207'500	0
220.3224.09	Bayerische Ldbk 4.10% 2001-09	81'772	0	82'000	0	81'772	0
220.3224.10	UBS 4.15 % 2002-08	69'914	0	69'990	0	72'691	0
220.3224.11	SaarLB 4.30% 2002-12	219'181	0	215'000	0	217'389	0
220.3224.12	Raiffeisen 3.6 % 2003-13	252'000	0	252'000	0	252'000	0
220.3224.13	EEPK Lux. 3.14% 2003-11	157'000	0	157'000	0	157'000	0
220.3224.14	EEPK Lux. 3.39% 2003-13	169'500	0	169'500	0	169'500	0
220.3224.16	Bayerische Ldbk 3.32% 2004-14	166'922	0	166'000	0	166'000	0
220.3224.17	Bayerische Lbk 3.45% 2004-14	172'500	0	172'500	0	172'500	0
220.3224.18	Bayerische Ldbk 2.41% 2005-14	125'151	0	125'500	0	125'849	0
220.3224.19	Dexia 2.795% 2005-15	279'500	0	279'500	0	279'500	0
220.3224.20	Dexia 3.21% 2005/15	160'500	0	160'500	0	160'500	0
220.3224.57	BCV 2.42%+0.375% 2003-11	15'993	0	139'750	0	93'692	0
220.3224.58	Dexia 3.19% 2005-15 (Swisscanto)	319'000	0	319'000	0	319'000	0
220.3224.59	Dexia 2.41% 2005-14 (Swisscanto)	120'500	0	120'500	0	120'500	0
220.3224.60	Dexia 2.775% 2006-16	194'250	0	194'250	0	0	0
220.3225.01	AVS 4.16% 2001-10	208'000	0	208'000	0	208'000	0
220.3225.04	AVS 3.87% 2001-09	193'500	0	193'500	0	193'500	0
220.3225.07	AVS 3.5% 2004-14	140'000	0	140'000	0	140'000	0
220.3225.09	AVS 4.10% 2001-09	205'000	0	205'000	0	205'000	0
220.3225.10	AVS 3.54% 2002-12	177'000	0	177'000	0	177'000	0
220.3225.79	CNA 5% 1994-2006	0	0	0	0	150'000	0
220.3225.88	SUVA 2.05% 2003-08	143'500	0	143'500	0	143'500	0
220.3225.97	AVS 3.96% 2001-10	316'800	0	316'800	0	316'800	0
220.3226.50	Divers emprunts en cours	66'018	0	100'000	0	-120'876	0
220.3290	Intérêts sur fonds privés	4'943	0	7'000	0	5'023	0
220.4222**	Intérêts sur participations	0	671'514	0	181'700	0	461'139
220.4509	Aide fédérale s/intérêts	0	61'570	0	71'120	0	73'299
220.4529	Intérêts s/investissements	0	476'557	0	350'000	0	515'949
220.4909	Intérêts internes facturés	0	5'282'700	0	5'282'700	0	4'989'200
220.4910	Intérêts capital dotation SEY	0	1'184'400	0	1'184'400	0	1'407'000
221	Service financier Etat	8'789'212	18'117'294	7'670'000	16'100'000	10'671'102	16'491'511
221.3520**	Fonds de péréquation	8'149'317	0	7'670'000	0	8'071'102	0
221.3809	Attribution au fonds de réserve	639'895	0	0	0	2'600'000	0
221.4520**	Fonds de péréquation	0	18'117'294	0	16'100'000	0	16'491'511
230	Amort.et subventions divers	1'626'273	0	375'600	0	1'426'283	0
230.3310**	Amortissements	377'273	0	126'600	0	96'383	0
230.3653	Subvention CanalNV	135'000	0	135'000	0	135'000	0
230.3654	Part. association médicale CT	52'500	0	52'500	0	52'500	0
230.3663	Aides à l'école de musique	0	0	0	0	62'800	0
230.3809**	Attributions autres fonds de réserve	1'000'000	0	0	0	1'000'000	0
230.3904	Salles EMNV	0	0	0	0	65'000	0
230.3909	Intérêts internes	61'500	0	61'500	0	14'600	0

220.4222	Intérêts actifs sur les placements à court terme des excédents de liquidités
221.3520	Augmentation de la valeur du point d'impôts de la commune (alimentation à hauteur de 13 points)
221.4520	Solde en faveur de la commune sur le décompte définitif et acomptes 2007 plus élevés
230.3310	Amortissements supplémentaires de divers titres et parts sociales
230.3809	Attribution au fonds pour les investissements futurs

Commune d'Yverdon-les-Bains - Comptes 2007

		Comptes 2007		Budget 2007		Comptes 2006	
		Charges	Revenus	Charges	Revenus	Charges	Revenus
3	Urbanisme et bâtiments	19'458'723	7'442'471	19'414'470	7'186'780	18'641'896	7'216'632
157	La Marive	2'130'606	373'522	2'165'970	372'100	2'131'949	319'246
157.3011	Traitements	289'098	0	296'300	0	288'970	0
157.3012	Salaires personnel auxiliaire	61'009	0	50'000	0	53'507	0
157.3060	Frais de déplacements	309	0	1'500	0	947	0
157.3101	Fournit.bureau, imprimés, consom.	2'545	0	2'800	0	2'828	0
157.3114	Achats de matériel et machines	33'142	0	49'600	0	35'232	0
157.3121	Consommation d'eau	3'665	0	15'000	0	10'728	0
157.3122	Consommation de gaz	57'362	0	70'000	0	59'172	0
157.3123	Consommation d'électricité	106'567	0	100'000	0	110'636	0
157.3133	Fournitures conciergerie	15'126	0	17'700	0	12'777	0
157.3137	Achats	20'504	0	27'500	0	22'233	0
157.3156	Entretien matériel	20'354	0	22'200	0	20'638	0
157.3156.01	Matériel à louer	1'143	0	1'500	0	1'197	0
157.3182	Téléphones	5'835	0	7'500	0	6'756	0
157.3185**	Prestation de tiers	8'955	0	1'500	0	1'704	0
157.3186	Prime ass. ECA	22'408	0	21'850	0	21'837	0
157.3189	Publicité	11'906	0	15'000	0	6'070	0
157.3191	Epuraton des eaux	1'876	0	4'000	0	6'707	0
157.3312	Amortissements	812'000	0	812'000	0	805'557	0
157.3901	Charges sociales	87'415	0	88'200	0	86'681	0
157.3905	Entretiens internes bâtiments	113'088	0	105'520	0	98'471	0
157.3909	Intérêts internes	456'300	0	456'300	0	479'300	0
157.4271**	Recettes des locations	0	274'320	0	290'000	0	244'330
157.4271.01	Location de matériel	0	26'008	0	20'000	0	14'363
157.4272	Recettes parc	0	7'305	0	4'000	0	4'164
157.4359	Ventes de marchandises	0	28'194	0	31'000	0	24'328
157.4362**	Remboursement de frais	0	13'799	0	1'500	0	2'633
157.4902	Locations internes	0	18'509	0	25'600	0	25'574
157.4902.01	Locations internes matériel	0	5'388	0	0	0	3'855
300	Administration URBAT	748'672	4'858	779'900	1'000	647'572	3'813
300.3011	Traitements	481'947	0	480'900	0	424'455	0
300.3012	Salaires personnel occasionnel	0	0	3'000	0	0	0
300.3060	Frais de déplacements	12'903	0	14'000	0	13'246	0
300.3099	Frais divers du personnel	3'939	0	5'000	0	4'711	0
300.3101	Fournit.bureau, imprimés, consom.	15'319	0	16'200	0	13'990	0
300.3111	Achats machines et mobilier	795	0	3'000	0	13'234	0
300.3181	Frais de ports	10'622	0	8'500	0	11'801	0
300.3182	Téléphones	12'720	0	18'000	0	15'988	0
300.3185	Frais de procédures et expertises	38'015	0	50'000	0	20'771	0
300.3185.02	Prestations Agenda 21	21'614	0	30'000	0	0	0
300.3189	Prestations de tiers	14'227	0	15'000	0	9'411	0
300.3193	Cotisations et contributions	1'015	0	1'000	0	505	0
300.3901	Charges sociales	135'557	0	135'300	0	119'462	0
300.4362	Recettes diverses	0	4'858	0	1'000	0	3'813

157.3185	Prestations de tiers refacturées aux clients (voir compte 157.4362)
157.4271	Diminution des locations au tarif plein
157.4362	Voir remarque compte 157.3185

Commune d'Yverdon-les-Bains - Comptes 2007

		Comptes 2007		Budget 2007		Comptes 2006	
		Charges	Revenus	Charges	Revenus	Charges	Revenus
34	Bâtiments financiers	4'198'263	4'702'550	4'123'470	4'591'690	4'052'708	4'592'419
340	Gérance	220'938	220'938	223'100	223'100	216'450	216'450
340.3011	Traitements	166'557	0	169'200	0	164'412	0
340.3101	Fournit.bureau, imprimés, consom.	2'054	0	2'000	0	1'545	0
340.3180	Taxes ccp et BVR	5'479	0	4'800	0	4'219	0
340.3901	Charges sociales	46'847	0	47'100	0	46'273	0
340.4362	Recettes diverses	0	33'197	0	25'500	0	34'691
340.4902	Prestations internes fournies	0	187'741	0	197'600	0	181'759
341	Service technique	619'321	619'320	636'400	581'400	504'670	504'670
341.3011**	Traitements	393'587	0	377'800	0	360'315	0
341.3012	Salaire personnel auxiliaire	12'035	0	15'000	0	14'206	0
341.3109	Frais administratifs divers	9'996	0	14'000	0	13'498	0
341.3114	Achats de matériel et machines	0	0	0	0	3'840	0
341.3135	Matériel équipe d'entretien	1'188	0	1'500	0	1'119	0
341.3155	Entretien véhicules	6'095	0	6'500	0	5'864	0
341.3185*	Etudes techniques	84'512	0	115'000	0	2'997	0
341.3901	Charges sociales	111'907	0	106'600	0	102'830	0
341.4356	Prestations à des tiers	0	1'139	0	2'000	0	1'065
341.4362**	Recettes diverses	0	12'614	0	0	0	0
341.4902	Prestations internes fournies	0	605'567	0	579'400	0	503'605
344	Bâtiments HLM et Ex-HLM	2'349'465	2'346'643	2'234'960	2'261'100	2'273'590	2'326'307
344.3011	Traitements	17'143	0	0	0	678	0
344.3012	Personnel de nettoyage	94'425	0	100'000	0	104'246	0
344.3114	Achats de matériel et machines	1'929	0	2'800	0	0	0
344.3120**	Energie	103'828	0	99'200	0	106'711	0
344.3133	Fournit.et produits conciergerie	7'863	0	7'730	0	8'983	0
344.3141	Charges fixes d'entretien	44'205	0	50'050	0	45'471	0
344.3141.01*/**	Entretien-rénovations	343'881	0	243'400	0	295'461	0
344.3186	Assurances	21'916	0	21'200	0	20'863	0
344.3303	Amortissements	650'300	0	650'300	0	650'739	0
344.3901	Charges sociales	14'264	0	10'000	0	10'615	0
344.3902	MO internes STE+URBAT	235'110	0	235'680	0	209'523	0
344.3909	Intérêts internes	814'600	0	814'600	0	820'300	0
344.4231	Produits des locations	0	1'933'623	0	1'910'000	0	1'883'411
344.4360	Machines à laver et prestations	0	38'959	0	34'100	0	27'244
344.4363	Remboursement de frais	0	0	0	0	0	592
344.4509	Aide fédérale	0	160'815	0	166'000	0	185'754
344.4519	Subventions cantonales	0	56'623	0	50'500	0	79'719
344.4803*/**	Prélèvement au fonds de rénovations	0	100'000	0	50'000	0	69'868
344.4909	Subventions communales	0	56'623	0	50'500	0	79'719
346	Bâtim.patrimoine financier	1'008'540	1'515'648	1'029'010	1'526'090	1'057'997	1'544'992
346.3011	Traitements	3'114	0	3'200	0	3'059	0
346.3012	Personnel de nettoyage	27'122	0	30'000	0	28'467	0
346.3060	Frais de déplacements	1'451	0	1'500	0	1'489	0

341.3011	Salaire apprentie dessinatrice non-budgété pris en charge à 50 % par un tiers (compte 341.4362)
341.4362	Voir remarque compte 341.3011
344.3141.01	Divers travaux lors de nombreux changements de locataires (Fr. 50'000.- prélevés sur le fonds de rénovation)
344.4803	Voir remarque compte 344.3141.01

Commune d'Yverdon-les-Bains - Comptes 2007

		Comptes 2007		Budget 2007		Comptes 2006	
		Charges	Revenus	Charges	Revenus	Charges	Revenus
346.3111	Achats d'équipements	0	0	1'700	0	545	0
346.3120	Energie	114'342	0	105'000	0	129'269	0
346.3133	Fournit.et produits conciergerie	1'567	0	1'820	0	1'590	0
346.3141	Charges fixes d'entretien	27'102	0	42'750	0	27'723	0
346.3141.01*	Entretien-rénovations	252'614	0	267'100	0	295'444	0
346.3186	Assurances	30'304	0	29'100	0	29'183	0
346.3191	Impôts et taxes	6'561	0	7'100	0	10'097	0
346.3303	Amortissements patr.financier	219'400	0	219'400	0	224'916	0
346.3901	Charges sociales	3'588	0	3'900	0	3'708	0
346.3902	Main d'oeuvre interne	159'474	0	154'540	0	135'007	0
346.3909	Intérêts internes	161'900	0	161'900	0	167'500	0
346.4231	Produits des locations	0	1'327'941	0	1'347'800	0	1'407'255
346.4360	Machines à laver et prestations	0	4'224	0	1'800	0	1'200
346.4363**	Remboursement de frais	0	22'900	0	0	0	0
346.4904	Loyers internes	0	127'046	0	125'200	0	126'479
346.4905	Répartition d'entretiens	0	33'537	0	51'290	0	10'059
35	Bâtiments administratifs	11'286'420	2'220'333	11'208'930	2'080'990	10'830'965	2'157'623
352	Conciergerie bât.administratifs	1'062'051	290'400	962'250	272'300	909'145	188'500
352.3011**	Traitements	751'652	0	674'600	0	630'367	0
352.3012	Personnel occasionnel	49'380	0	59'000	0	55'917	0
352.3060	Frais de déplacements	3'745	0	4'500	0	4'600	0
352.3065	Frais de vêtements	3'519	0	3'000	0	3'053	0
352.3114	Achats de matériel et machines	720	0	2'200	0	4'265	0
352.3133	Fournitures, produits	14'880	0	16'150	0	16'528	0
352.3189	Entretiens par des tiers	11'705	0	13'300	0	11'408	0
352.3901	Charges sociales	226'450	0	189'500	0	183'007	0
352.4902	Prestations internes fournies	0	290'400	0	272'300	0	188'500
354	Bâtim.patrimoine administratif	1'947'151	1'369'966	1'945'980	1'266'690	2'109'638	1'407'424
354.3113*	Achats d'équipements	31'100	0	37'500	0	13'215	0
354.3120	Energie	278'321	0	258'000	0	266'527	0
354.3121	Consommation d'eau fontaines+WC	49'644	0	45'000	0	51'327	0
354.3141	Charges fixes d'entretien	196'092	0	201'300	0	192'723	0
354.3141.01*	Entretien-rénovations	452'885	0	477'900	0	675'427	0
354.3182	Téléphones	2'098	0	2'600	0	2'506	0
354.3186	Assurances	71'171	0	70'000	0	69'337	0
354.3191**	Taxes	40'369	0	26'900	0	51'298	0
354.3312	Amortissements	422'890	0	422'900	0	416'738	0
354.3902	Main d'oeuvre interne	195'481	0	196'780	0	168'841	0
354.3909	Intérêts internes	207'100	0	207'100	0	201'700	0
354.4271**	Produits des locations	0	339'131	0	361'000	0	394'811
354.4363**	Remboursement de dommages	0	56'385	0	0	0	2'016
354.4904	Locations internes	0	39'800	0	32'100	0	38'250
354.4905	Répartition d'entretiens	0	934'650	0	873'590	0	972'348
355	Bâtiments scolaires	8'277'218	559'967	8'300'700	542'000	7'812'182	561'700
355.3011	Traitements concierges	1'354'989	0	1'435'800	0	1'316'542	0

346.4363	Indemnité reçue de l'ECA lors de l'incendie du hangar de Clendy
352.3011	Engagement d'un suppléant de l'intendant du stade et augmentation du temps de travail d'un collaborateur précédemment à l'assurance pour une longue durée
354.3191	Taxes d'épuration, suppression des forfaits fontaines WC publics par SEY
354.4271	Diminution de contrats de locations pour les salles et locaux communaux
354.4363	Indemnité reçue de l'ECA pour le sinistre des WC du Castrum Fr. 52'500.-

Commune d'Yverdon-les-Bains - Comptes 2007

		Comptes 2007		Budget 2007		Comptes 2006	
		Charges	Revenus	Charges	Revenus	Charges	Revenus
355.3012	Salaires personnel occasionnel	95'361	0	64'500	0	72'409	0
355.3114	Achats de matériel et machines	25'842	0	32'900	0	31'559	0
355.3121	Consommation d'eau	44'751	0	40'000	0	40'970	0
355.3122**	Consommation de gaz	526'804	0	400'000	0	418'607	0
355.3123	Consommation d'électricité	255'583	0	245'000	0	250'442	0
355.3124**	Chauffage (mazout)	32'311	0	98'000	0	82'624	0
355.3133	Produits de nettoyages	85'755	0	86'800	0	75'674	0
355.3141	Charges fixes d'entretien	87'212	0	127'750	0	117'162	0
355.3141.01*	Entretien-rénovations	444'461	0	461'400	0	406'649	0
355.3145	Entretiens extérieurs	32'080	0	37'500	0	36'951	0
355.3161**	Loyer des locaux	380'740	0	317'650	0	385'520	0
355.3186	Assurances	80'302	0	79'100	0	79'407	0
355.3189	Prestations de tiers	25'001	0	25'600	0	35'676	0
355.3191	Taxe d'épuration	14'982	0	14'600	0	15'875	0
355.3312	Amortissements	2'007'500	0	2'007'500	0	1'809'928	0
355.3901	Charges sociales	380'557	0	405'700	0	377'778	0
355.3902	Main d'oeuvre interne	331'825	0	352'200	0	287'507	0
355.3904	Locations internes (sport & culture)	502'462	0	500'000	0	453'199	0
355.3909	Intérêts internes	1'568'700	0	1'568'700	0	1'517'700	0
355.4271**	Produits des locations	0	173'819	0	150'000	0	198'291
355.4363	Remboursements de frais	0	3'101	0	0	0	10'244
355.4513	Part. du canton pour les Isles	0	41'664	0	42'000	0	60'164
355.4803*	Prélèvement au fonds de rénovation	0	48'383	0	57'000	0	0
355.4904	Locations internes	0	293'000	0	293'000	0	293'000
425	Service d'urbanisme	891'472	1'000	917'700	1'000	780'834	1'302
425.3003	Jetons des commissions	4'420	0	4'500	0	3'240	0
425.3011	Traitements	217'847	0	204'100	0	195'830	0
425.3060	Frais de déplacements	651	0	1'500	0	753	0
425.3185.03*	Etudes d'urbanisme	271'281	0	272'500	0	74'380	0
425.3310**	Amortissements	207'600	0	249'400	0	327'016	0
425.3901	Charges sociales	61'274	0	57'300	0	55'116	0
425.3909	Intérêts internes	128'400	0	128'400	0	124'500	0
425.4352	Ventes plans et réglements	0	1'000	0	1'000	0	1'302
426	Police des constructions	203'290	140'209	218'500	140'000	197'868	142'229
426.3003	Jetons des commissions	4'150	0	3'500	0	4'000	0
426.3011	Traitements	106'238	0	107'000	0	103'893	0
426.3102**	Livres, journaux, annonces	42'834	0	23'000	0	40'735	0
426.3185	Prestations de tiers	20'187	0	25'000	0	0	0
426.3818	Attributions places de parcs	0	0	30'000	0	20'000	0
426.3901	Charges sociales	29'881	0	30'000	0	29'240	0
426.4309	Indemnités places de parcs	0	0	0	30'000	0	20'000
426.4313**	Finances d'enquêtes constr.	0	140'209	0	110'000	0	122'229

355.3122	Collège de Fontenay, remplacement du chauffage au mazout par chauffage au gaz, consom. Fr. 73'000.-
355.3124	Collège de Fontenay, remplacement du chauffage au mazout par chauffage au gaz sur le compte 355.3122
355.3161	Augmentations de loyers non-budgétées et loyer appartement concierge refacturé sur le compte 355.4271
355.4271	Ce poste varie sensiblement en fonction des locations à l'Etat de Vaud
425.3310	Un amortissement supplémentaire avait été effectué en 2006
426.3102	Augmentation des mises à l'enquête et des publications officielles refacturées sur le compte 426.4313
426.4313	Augmentation des mises à l'enquête, émoluments et publications facturés sur le compte 426.3102

Commune d'Yverdon-les-Bains - Comptes 2007

		Comptes 2007		Budget 2007		Comptes 2006	
		Charges	Revenus	Charges	Revenus	Charges	Revenus
4	Travaux et environnement	18'509'342	5'252'088	19'280'545	5'017'700	19'136'522	5'635'000
310	Domaines	63	127'968	0	113'500	0	127'036
310.3149	Entretien domaines	63	0	0	0	0	0
310.4232	Location parcelles	0	112'968	0	98'500	0	112'036
310.4904	Loyer des plantages	0	15'000	0	15'000	0	15'000
311	Plantages	121'378	117'239	148'000	135'000	138'288	123'621
311.3003	Jetons commission	2'390	0	1'700	0	1'580	0
311.3012	Salaires personnel occasionnel	19'388	0	18'000	0	16'250	0
311.3114	Achats de matériel et machines	2'000	0	2'500	0	2'247	0
311.3121	Consommation d'eau	53'638	0	75'000	0	67'298	0
311.3145	Entretien	9'860	0	15'000	0	15'991	0
311.3901	Charges sociales	1'939	0	1'800	0	1'625	0
311.3902	Prestations internes	17'162	0	19'000	0	18'297	0
311.3904	Location domaines	15'000	0	15'000	0	15'000	0
311.4232	Produit des locations	0	117'239	0	135'000	0	123'621
320	Forêts de plaine	50'910	0	52'000	0	58'155	0
320.3142	Entretien chemins et fossés	9'984	0	12'000	0	8'879	0
320.3142.01	Entr. zones boisées hors forêts	39'426	0	38'500	0	43'337	0
320.3303	Amortissements patr.financier	1'500	0	1'500	0	1'539	0
320.3909	Intérêts internes	0	0	0	0	4'400	0
321	Montagne de la ville	54'501	24'000	96'960	24'000	156'105	24'000
321.3142	Entretien chemins et clôtures	10'638	0	14'000	0	11'029	0
321.3186	Assurances	3'426	0	3'400	0	3'336	0
321.3310	Amortissements	0	0	42'700	0	128'100	0
321.3905	Entretien chalets	33'537	0	29'960	0	5'240	0
321.3909	Intérêts internes	6'900	0	6'900	0	8'400	0
321.4232	Location domaine	0	24'000	0	24'000	0	24'000
330	Vignes	59'999	68'716	60'850	50'000	61'792	49'243
330.3146	Entretien et exploitation	32'355	0	38'000	0	40'266	0
330.3185	Travaux de cave	25'015	0	19'350	0	18'163	0
330.3186	Assurances	2'230	0	3'000	0	2'964	0
330.3193	Cotisations et taxes	399	0	500	0	399	0
330.4355**	Produit de la vendange	0	68'716	0	50'000	0	49'243
400	Direction et administration STE	822'130	101'000	816'650	101'000	841'817	181'877
400.3011	Traitements	548'525	0	551'200	0	558'129	0
400.3012**	Salaires personnel occasionnel	13'636	0	5'300	0	35'120	0
400.3060	Frais de déplacements	3'278	0	5'000	0	3'182	0
400.3090	Frais du personnel	3'296	0	3'050	0	5'203	0
400.3091	Frais de formation	5'882	0	5'000	0	3'887	0
400.3109	Frais administratifs divers	14'334	0	13'500	0	15'781	0
400.3110	Achats mobilier et machines	8'370	0	8'500	0	7'957	0
400.3180	Prestations de services	35'152	0	34'300	0	16'906	0

- 330.4355** Nous avons vendu le solde du millésime 2005 et nous avons reçu une indemnité pour la grêle en 2007
- 400.3012** Engagement d'un auxiliaire pour l'obtention de subsides cantonaux (préavis Agenda 21)

Commune d'Yverdon-les-Bains - Comptes 2007

		Comptes 2007		Budget 2007		Comptes 2006	
		Charges	Revenus	Charges	Revenus	Charges	Revenus
400.3181	Frais de ports	3'901	0	3'000	0	5'218	0
400.3182	Téléphones	6'842	0	9'600	0	7'199	0
400.3186	Assurances	14'975	0	14'700	0	14'671	0
400.3189	Nettoyage des locaux	1'231	0	1'500	0	1'030	0
400.3310	Amortissements	5'564	0	5'200	0	5'238	0
400.3901	Charges sociales	155'647	0	155'300	0	160'596	0
400.3909	Intérêts internes	1'500	0	1'500	0	1'700	0
400.4529	Main d'oeuvre facturée	0	0	0	0	0	101'177
400.4902	Prestations internes fournies	0	101'000	0	101'000	0	80'700
412	Garage-atelier	571'359	49'500	605'300	9'000	599'507	3'465
412.3011	Traitements	399'299	0	427'100	0	430'824	0
412.3060	Frais de déplacements	670	0	2'000	0	790	0
412.3116*	Achat matériel et outillage	33'802	0	31'000	0	20'391	0
412.3154	Entretien	25'278	0	25'300	0	26'249	0
412.3901	Charges sociales	112'310	0	119'900	0	121'254	0
412.4529**	Main d'oeuvre facturée	0	27'900	0	5'000	0	1'830
412.4902	Prestations internes fournies	0	21'600	0	4'000	0	1'635
413	Véhicules	556'229	49'681	601'800	55'200	642'635	47'793
413.3154	Entretien engins et machines	97'956	0	95'000	0	104'966	0
413.3155**	Entretien véhicules	258'248	0	235'000	0	238'023	0
413.3186	Taxes et assurances	87'025	0	80'000	0	72'064	0
413.3313**	Amortissements véhicules	56'200	0	135'000	0	189'482	0
413.3909	Intérêts internes	56'800	0	56'800	0	38'100	0
413.4354	Ventes véhicules usagés	0	8'200	0	0	0	20'153
413.4529	Main d'oeuvre facturée	0	1'930	0	30'000	0	3'894
413.4902	Prestations internes fournies	0	39'551	0	25'200	0	23'746
431	Voirie	7'631'831	340'108	7'862'955	297'500	7'536'756	471'022
431.3011	Traitements	3'102'424	0	3'216'100	0	3'091'408	0
431.3012	Salaires personnel occasionnel	63'887	0	59'000	0	37'952	0
431.3060	Frais de déplacements	7'088	0	8'500	0	6'284	0
431.3091	Frais de formation	3'253	0	6'600	0	5'320	0
431.3114	Achats de matériel et machines	133'931	0	142'175	0	150'009	0
431.3120	Eau, électricité	27'664	0	40'500	0	39'030	0
431.3124	Chauffage (URBAT)	26'251	0	24'000	0	30'487	0
431.3135	Frais de déneigement	15'610	0	42'500	0	40'304	0
431.3142.01	Entretien réseau routier	399'947	0	385'000	0	358'426	0
431.3142.02	Nettoyages réseau routier	239'060	0	230'000	0	247'745	0
431.3142.03	Abris de bus	9'376	0	10'000	0	10'024	0
431.3142.04	Entretien ponts et passerelles	13'130	0	17'000	0	19'326	0
431.3145	Entretien bancs et jeux	34'982	0	45'000	0	29'331	0
431.3147.01	Entretien cours d'eau	19'169	0	40'000	0	28'196	0
431.3147.02*	Entretien rives du lac	27'820	0	32'000	0	16'596	0
431.3147.03	Entretien plage	26'339	0	25'000	0	63'341	0
431.3148	Nettoyage WC et fontaines	8'731	0	10'000	0	10'130	0
431.3156	Entretien matériel et outillage	2'136	0	5'000	0	11'954	0
431.3163	Location matériel et machines	3'236	0	5'350	0	4'868	0
431.3310	Amortissements	1'559'300	0	1'559'300	0	1'473'735	0

- 412.4529** Fabrication de mobilier urbain (Rives du lac, collecte IES)
- 413.3155** Grosse casse mécanique camion Scania et augmentation du coût des carburants
- 413.3313** Nous avons effectué des amortissements supplémentaires en 2006

Commune d'Yverdon-les-Bains - Comptes 2007

		Comptes 2007		Budget 2007		Comptes 2006	
		Charges	Revenus	Charges	Revenus	Charges	Revenus
431.3901	Charges sociales	879'004	0	909'000	0	862'408	0
431.3902**	Prestations internes	10'000	0	0	0	0	0
431.3905	Entretiens internes bâtiments	28'393	0	59'830	0	39'584	0
431.3909	Intérêts internes	991'100	0	991'100	0	960'300	0
431.4356	Prestations fournies à des tiers	0	1'000	0	0	0	0
431.4517**	Subventions cantonales	0	58'722	0	0	0	73'553
431.4529**	Prestations sur invest. et régies	0	122'532	0	200'000	0	229'701
431.4902*/**	Prestations internes fournies	0	157'854	0	97'500	0	167'769
441	Parcs et promenades	2'094'377	538'096	2'301'535	636'500	2'149'539	579'672
441.3011	Traitements	1'131'235	0	1'292'900	0	1'148'933	0
441.3012	Salaires personnel occasionnel	40'800	0	32'700	0	50'516	0
441.3060	Frais de déplacements	6'321	0	8'500	0	6'357	0
441.3091	Frais de formation	5'009	0	5'000	0	4'604	0
441.3116	Achats matériel et outillage	109'396	0	108'095	0	140'809	0
441.3120**	Energie	58'570	0	42'000	0	48'435	0
441.3134	Achats plantes et produits	91'581	0	97'500	0	79'351	0
441.3145.02	Entretien serres	14'468	0	14'400	0	27'122	0
441.3145.03	Entretien parcs et promenades	33'665	0	44'000	0	28'060	0
441.3145.04	Entretien stade municipal	151'539	0	163'000	0	151'727	0
441.3154	Entretien machines et matériel	57'350	0	55'000	0	56'773	0
441.3310	Amortissements	44'600	0	44'600	0	44'640	0
441.3901	Charges sociales	322'261	0	366'300	0	328'416	0
441.3905	Entretiens internes bâtiments	8'382	0	8'340	0	10'594	0
441.3909	Intérêts internes	19'200	0	19'200	0	23'200	0
441.4356	Prestations à des tiers	0	11'287	0	15'000	0	16'863
441.4529	Main d'oeuvre facturée	0	5'925	0	18'000	0	16'140
441.4902	Prestations internes fournies	0	520'884	0	603'500	0	546'669
455	Déchets	3'186'650	475'865	3'427'495	336'000	3'282'615	357'957
455.3149	Organisation générale	74'778	0	80'000	0	76'310	0
455.3526*/**	Gestion STRID SA	3'111'872	0	3'345'995	0	3'206'305	0
455.3902	Ramassages et transports ordures	0	0	1'500	0	0	0
455.4342**	Collectes déchets non-ménagers	0	469'174	0	330'000	0	352'373
455.4902*	Prestations internes fournies	0	6'691	0	6'000	0	5'584
46	Egouts et épuration	3'359'915	3'359'915	3'307'000	3'260'000	3'669'314	3'669'314
465	STEP-exploitation et entretien	2'168'451	384'856	2'115'900	310'000	2'006'018	325'686
465.3011	Traitements	391'702	0	391'200	0	436'096	0
465.3012	Salaires personnel occasionnel	1'102	0	0	0	9'517	0
465.3060	Frais de déplacements	2'932	0	3'000	0	1'984	0
465.3091	Frais de formation	5'721	0	4'200	0	2'530	0
465.3109	Frais administratifs divers	0	0	200	0	78	0
465.3120	Energie	173'991	0	198'000	0	165'845	0
465.3132	Contrôles, analyses, divers	25'487	0	25'000	0	25'389	0
465.3138	Achats produits d'exploitation	171'001	0	181'000	0	170'339	0
465.3141	Entretien bâtiments	20'259	0	35'000	0	21'465	0
465.3144.01	Entretien collecteurs généraux	7'178	0	10'000	0	9'570	0

431.3902	Montant budgété sur le compte 431.3120
431.4517	Nous avons reçu une participation du canton pour l'entretien des berges
431.4529	Moins de prestations effectuées sur les crédits d'investissements
431.4902	Interventions plus importantes pour la STEP
441.3120	Augmentation des tarifs et consommation plus élevée due aux conditions climatiques
455.3526	Légère baisse de prix et bon résultat sur le tri
455.4342	Augmentation des tonnages taxés

Commune d'Yverdon-les-Bains - Comptes 2007

		Comptes 2007		Budget 2007		Comptes 2006	
		Charges	Revenus	Charges	Revenus	Charges	Revenus
465.3144.02	Entretien collecteurs locaux	30'250	0	30'000	0	25'288	0
465.3154*	Entretien machines	357'042	0	343'000	0	225'501	0
465.3182	Téléphones	6'482	0	7'000	0	4'963	0
465.3185	Prestations diverses	38'856	0	40'000	0	31'248	0
465.3186	Assurances	28'366	0	28'000	0	27'663	0
465.3189.01	Evacuation déchets divers	47'806	0	50'500	0	36'186	0
465.3189.02	Evacuation boues	493'410	0	480'000	0	459'183	0
465.3901	Charges sociales	110'284	0	108'800	0	123'690	0
465.3902**	Prestations internes	256'581	0	181'000	0	229'484	0
465.4526**	Parts des communes et privés	0	335'162	0	270'000	0	325'686
465.4526.01	Trait. des boues petites communes	0	49'694	0	40'000	0	0
466	STEP-compte épuration	1'191'464	2'975'059	1'191'100	2'950'000	1'663'296	3'343'629
466.3811	Attribution fonds STEP	1'191'464	0	1'191'100	0	1'663'296	0
466.4341	Taxes introductions aux collecteurs	0	290'236	0	150'000	0	605'367
466.4342	Taxes d'épurations	0	2'684'823	0	2'800'000	0	2'738'262

465.3902 Interventions plus importantes de la voirie et de l'atelier, notamment lors des inondations
465.4526 Prise en charge plus importante des boues provenant du secteur privé

Commune d'Yverdon-les-Bains - Comptes 2007

		Comptes 2007		Budget 2007		Comptes 2006	
		Charges	Revenus	Charges	Revenus	Charges	Revenus
5	Education et Jeunesse	6'148'868	3'324'159	6'649'590	3'098'770	5'366'917	3'338'005
51	Enseignement primaire	909'259	232'547	944'340	217'070	859'661	225'698
516	Charges scolaires et parascol. EP	909'259	232'547	944'340	217'070	859'661	225'698
516.3003	Jetons des commissions	-450	0	500	0	600	0
516.3011	Traitements	37'750	0	38'100	0	37'040	0
516.3011.10	Traitements	115'486	0	117'500	0	114'152	0
516.3011.20	Traitements	34'863	0	34'000	0	27'407	0
516.3012.10	Traitements devoirs surveillés	77'279	0	73'000	0	70'765	0
516.3012.20	Traitements devoirs surveillés	63'196	0	73'000	0	67'604	0
516.3060	Frais de déplacements	461	0	500	0	381	0
516.3099	Frais divers du personnel	4'160	0	4'700	0	6'015	0
516.3103.10	Petits frais	10'392	0	10'000	0	10'260	0
516.3103.20	Petits frais	9'868	0	10'000	0	10'201	0
516.3109.10	Frais divers	4'938	0	4'800	0	5'585	0
516.3109.20	Frais divers	4'063	0	3'800	0	5'190	0
516.3112	Achats mobilier scolaire	78'712	0	81'100	0	69'843	0
516.3161	Location de salles	12'000	0	13'200	0	12'000	0
516.3181	Frais de ports	1'025	0	1'800	0	1'941	0
516.3185	Prestations de service	40'812	0	37'940	0	34'440	0
516.3188	Frais de transports	106'747	0	115'000	0	101'188	0
516.3189.01	Spectacles	31'800	0	31'800	0	31'800	0
516.3189.10	Projets d'établissement	6'244	0	11'600	0	4'925	0
516.3189.20	Projets d'établissement	883	0	8'500	0	5'702	0
516.3653.10	Broquine	60'000	0	60'000	0	60'000	0
516.3653.20	Ludothèque	45'850	0	45'000	0	45'814	0
516.3662.10	Camps et courses	4'758	0	7'000	0	6'784	0
516.3662.20	Camps et courses	2'767	0	5'000	0	2'922	0
516.3901	Charges sociales	66'954	0	67'800	0	64'103	0
516.3902	Prestations internes	88'700	0	88'700	0	63'000	0
516.4332.20	Ecolage à des tiers	0	0	0	600	0	0
516.4359	Recettes diverses	0	9'689	0	14'170	0	9'500
516.4512	Participation du canton	0	0	0	2'000	0	0
516.4512.10	Participation du canton	0	46'756	0	50'300	0	48'986
516.4522.20	Ecolages communes	0	176'102	0	150'000	0	167'211
52	Enseignement secondaire	813'065	1'534'388	877'780	1'190'900	752'956	1'591'311
523	Charges scolaires et parascol. ESLM	375'899	520'249	407'950	399'700	358'647	573'276
523.3011	Traitements	37'738	0	38'100	0	37'059	0
523.3012	Traitements devoirs surveillés	26'210	0	25'000	0	24'201	0
523.3060	Frais de déplacements	0	0	300	0	0	0
523.3103	Petits frais	120	0	0	0	0	0
523.3109	Frais divers	4'076	0	3'100	0	1'105	0
523.3112	Achats mobilier scolaire	37'452	0	39'600	0	34'975	0
523.3152	Entretien du mobilier	10'540	0	10'500	0	6'681	0

Commune d'Yverdon-les-Bains - Comptes 2007

		Comptes 2007		Budget 2007		Comptes 2006	
		Charges	Revenus	Charges	Revenus	Charges	Revenus
523.3170	Activités diverses	2'500	0	2'000	0	1'635	0
523.3181	Frais de ports	200	0	3'000	0	0	0
523.3185	Prestations de services	29'657	0	28'690	0	19'938	0
523.3188	Frais de transports	38'585	0	42'600	0	34'868	0
523.3189.01	Attribution pour spectacles	15'400	0	15'400	0	15'400	0
523.3189.02	Projets d'établissement	6'303	0	12'200	0	7'017	0
523.3510	Participations au réfectoire DSR	9'348	0	9'000	0	11'574	0
523.3662	Semaines hors cadre	2'252	0	3'000	0	287	0
523.3901	Charges sociales	13'236	0	13'200	0	12'850	0
523.3902	Prestations internes	25'758	0	26'100	0	18'396	0
523.3909	Part déficit bibliothèque	116'526	0	136'160	0	132'660	0
523.4352	Ventes imprimés et mat.pédagogiques	0	610	0	0	0	475
523.4363	Remboursement de tiers	0	0	0	0	0	6'896
523.4512	Participation du canton	0	58'550	0	48'500	0	57'459
523.4522**	Ecolages communes	0	459'939	0	350'000	0	507'754
523.4652	Participations des élèves	0	1'150	0	1'200	0	692
526	Charges scolaires et parascol. ESDF	437'166	1'014'139	469'830	791'200	394'309	1'018'036
526.3003	Jetons des commissions	0	0	5'000	0	0	0
526.3011	Traitements	38'508	0	38'100	0	37'529	0
526.3012	Traitements devoirs surveillés	30'412	0	30'000	0	26'379	0
526.3060	Déplacements conseil de direction	4'230	0	5'500	0	4'489	0
526.3099	Frais divers du personnel	6'068	0	7'500	0	4'073	0
526.3109	Frais divers	886	0	1'500	0	617	0
526.3112*	Achats mobilier	74'850	0	73'800	0	50'184	0
526.3170	Activités diverses	58	0	1'500	0	651	0
526.3181	Frais de ports	200	0	1'600	0	1'569	0
526.3185**	Prestations de service	38'466	0	28'690	0	20'436	0
526.3188	Frais de transports	22'690	0	28'000	0	21'252	0
526.3189	Projets d'établissement	199	0	1'000	0	1'275	0
526.3189.01	Attributions pour les spectacles	16'830	0	16'830	0	16'830	0
526.3512	Part communale à OSP-Nord	25'762	0	30'000	0	24'900	0
526.3662	Semaines hors-cadre	11'409	0	14'750	0	13'265	0
526.3901	Charges sociales	13'872	0	13'700	0	13'200	0
526.3902	Prestations internes reçues	36'200	0	36'200	0	25'000	0
526.3909	Part déficit bibliothèque	116'526	0	136'160	0	132'660	0
526.4362	Frais facturés à des tiers	0	80	0	200	0	60
526.4512	Participation du canton	0	199'277	0	199'000	0	144'962
526.4522**	Ecolages communes	0	814'662	0	592'000	0	873'014
526.4652	Participations des élèves	0	120	0	0	0	0
530	Enseignement spécialisé EP	507'110	251'263	621'800	344'800	607'553	438'311
530.3011	Traitements	30'575	0	36'100	0	31'480	0
530.3012	Salaires transports et pers.auxiliaire	8'813	0	6'500	0	6'928	0
530.3103	Fournitures scolaires	1'680	0	1'500	0	1'764	0
530.3112	Achats mobilier	2'490	0	2'000	0	1'678	0
530.3182	Téléphones	5'649	0	10'000	0	8'887	0
530.3185**	Prestations de services	189'479	0	262'900	0	286'141	0
530.3188	Frais de transports des élèves	21'478	0	22'000	0	17'659	0
530.3512	Contributions SES	231'181	0	270'000	0	243'464	0

523.4522	Les communes qui ne font plus partie de la nouvelle entente scolaire intercommunale ne sont pas encore sorties
526.3185	Elèves yverdonnois scolarisés à l'extérieur - USY nettoyage vestiaires - Sécurité Promotions Marive
526.4522	Les communes qui ne font plus partie de la nouvelle entente scolaire intercommunale ne sont pas encore sorties
530.3185	Salaires PPLS - budget surestimé

Commune d'Yverdon-les-Bains - Comptes 2007

		Comptes 2007		Budget 2007		Comptes 2006	
		Charges	Revenus	Charges	Revenus	Charges	Revenus
530.3809	Attribution au fonds de réserve	6'283	0	0	0	0	0
530.3901	Charges sociales	9'481	0	10'800	0	9'553	0
530.4361**	Subventions SES	0	244'928	0	334'800	0	430'505
530.4512	Participation du canton	0	6'335	0	10'000	0	7'806
540	Orientation professionnelle	61'202	61'202	74'500	74'500	61'186	61'186
540.3111	Achats machines et mobilier	4'528	0	8'000	0	5'252	0
540.3120	Energie	2'507	0	4'000	0	2'909	0
540.3161	Loyer des locaux	43'654	0	50'500	0	42'271	0
540.3189	Prestations de tiers	10'512	0	12'000	0	10'755	0
540.4522	Participations des communes	0	61'202	0	74'500	0	61'186
560	Clinique dentaire scolaire	801'509	317'570	862'300	350'000	819'355	318'619
560.3003	Commission dentaire	-400	0	550	0	400	0
560.3011	Traitements	467'359	0	468'100	0	453'536	0
560.3012	Salaires du personnel occasionnel	2'442	0	2'500	0	4'849	0
560.3060	Frais de déplacements	2'046	0	3'200	0	3'292	0
560.3091	Frais de formation	6'900	0	7'200	0	5'400	0
560.3109	Frais administratifs divers	4'271	0	6'500	0	6'729	0
560.3114	Achats de matériel et machines	146	0	800	0	7'661	0
560.3116	Achats d'équipements	17'769	0	26'600	0	10'479	0
560.3120	Energie	0	0	1'400	0	253	0
560.3132	Achats de fournitures	38'176	0	38'100	0	30'214	0
560.3133	Produits de conciergerie	472	0	1'000	0	309	0
560.3181	Frais de ports	1'732	0	1'700	0	974	0
560.3182	Téléphones	2'734	0	3'000	0	3'579	0
560.3189	Nettoyages par tiers	1'724	0	2'600	0	1'957	0
560.3310	Amortissements	6'200	0	17'750	0	29'337	0
560.3664	Participations communales	78'641	0	110'000	0	91'954	0
560.3901	Charges sociales	131'698	0	131'700	0	128'131	0
560.3902	Prestations reçues	17'700	0	17'700	0	17'700	0
560.3904	Loyer interne	20'000	0	20'000	0	20'000	0
560.3909	Intérêts internes	1'900	0	1'900	0	2'600	0
560.4320**	Facturation des soins	0	317'570	0	350'000	0	318'619
561	Service médical	63'199	5'535	92'900	16'000	40'659	12'250
561.3109**	Frais administratifs divers	39'734	0	66'900	0	15'182	0
561.3182	Téléphones	1'879	0	3'000	0	3'203	0
561.3186	Honoraires médecin	21'587	0	23'000	0	22'274	0
561.4512	Participation du canton	0	5'535	0	16'000	0	12'250
571	Colonies de vacances	659'940	51'487	572'170	54'500	651'607	46'900
571.3011	Traitements	85'914	0	92'700	0	103'810	0
571.3012	Salaires du personnel auxiliaire	38'870	0	39'000	0	37'729	0
571.3109	Frais administratifs divers	12'585	0	13'400	0	14'123	0
571.3113	Achats équipements	2'676	0	3'000	0	3'353	0
571.3131	Produits alimentaires	17'515	0	17'400	0	14'851	0
571.3155	Entretien véhicules	4'855	0	4'040	0	4'522	0
571.3186	Assurances	2'034	0	2'300	0	2'120	0
571.3188	Frais de transports	2'989	0	4'500	0	4'251	0

- 530.4361** Classes de langage - Décompte SESAF rectification pour 2005 et 2006
- 560.4320** Diminution des soins conservateurs - Augmentation des traitements préventifs
- 561.3109** EP pas d'actions - ESLM pas de joutes ni d'actions Sida - ESDF moins d'actions que prévu

Commune d'Yverdon-les-Bains - Comptes 2007

		Comptes 2007		Budget 2007		Comptes 2006	
		Charges	Revenus	Charges	Revenus	Charges	Revenus
571.3901	Charges sociales	28'052	0	29'900	0	32'990	0
571.3905**	Entretiens internes bâtiments	464'451	0	365'930	0	433'859	0
571.4331	Part. aux frais de pension	0	49'840	0	52'000	0	44'860
571.4359	Recettes diverses	0	1'647	0	2'500	0	2'040
572	Camps sportifs ESDF	246'235	165'208	292'900	175'000	250'422	161'006
572.3012	Salaires personnel auxiliaire	3'750	0	2'000	0	2'100	0
572.3060	Indemnisations et frais de déplacements	12'840	0	13'500	0	12'049	0
572.3080	Personnel facturé par des tiers	0	0	5'000	0	0	0
572.3109	Après-midi sportifs	1'783	0	5'500	0	1'159	0
572.3130	Logements et pensions	144'105	0	165'000	0	148'049	0
572.3186	Assurances	1'973	0	1'700	0	1'829	0
572.3188	Transports et abonnements	81'409	0	100'000	0	85'027	0
572.3901	Charges sociales	375	0	200	0	210	0
572.4503	Participations JS	0	26'300	0	20'000	0	16'193
572.4652	Participations des parents	0	138'908	0	155'000	0	144'813
574	Sports scolaires facultatifs	54'025	34'530	48'300	28'000	37'442	22'072
574.3012	Salaires personnel auxiliaire	42'075	0	36'000	0	26'640	0
574.3060	Indemnisations et frais de déplacements	150	0	100	0	0	0
574.3080	Personnel facturé par des tiers	6'203	0	7'000	0	7'388	0
574.3109	Frais administratifs divers	1'390	0	1'600	0	750	0
574.3901	Charges sociales	4'208	0	3'600	0	2'664	0
574.4512	Participation du canton	0	34'530	0	28'000	0	22'072
577	Camps sportifs ESLM	299'381	202'459	319'700	205'000	295'433	186'276
577.3012	Salaires personnel auxiliaire	11'150	0	15'200	0	9'450	0
577.3060	Indemnisations et frais de déplacements	28'812	0	36'000	0	29'544	0
577.3130	Logements et pensions	166'861	0	168'000	0	164'521	0
577.3186	Assurances	1'329	0	2'000	0	1'273	0
577.3188	Transports et abonnements	82'229	0	90'000	0	83'321	0
577.3663	Allègements accordés	7'885	0	7'000	0	6'380	0
577.3901	Charges sociales	1'115	0	1'500	0	945	0
577.4503	Participations JS	0	38'009	0	35'000	0	23'322
577.4652	Participations des parents	0	164'450	0	170'000	0	162'954
712	Cantines scolaires	166'189	124'459	160'300	151'000	137'558	133'515
712.3012	Salaires personnel occasionnel	47'381	0	48'000	0	44'615	0
712.3109	Frais administratifs divers	1'422	0	1'500	0	0	0
712.3111	Achats machines et mobilier	4'511	0	5'000	0	2'346	0
712.3131	Achat de repas, marchandises	84'323	0	82'000	0	75'636	0
712.3191**	Impôts et taxes diverses	4'816	0	0	0	0	0
712.3901	Charges sociales	4'738	0	4'800	0	4'461	0
712.3902	Prestations internes	19'000	0	19'000	0	10'500	0
712.4504**	Contributions fédérales OFAS	0	31'851	0	65'000	0	46'667
712.4659	Contributions parentales	0	92'609	0	86'000	0	86'848
715	Unité d'accueil pour écoliers	632'736	276'009	638'100	254'000	309'402	105'000
715.3011*	Traitements	315'148	0	315'100	0	189'601	0
715.3012*	Salaires personnel occasionnel	60'216	0	59'800	0	60'399	0

571.3905	Amortissements non-budgétés dans les prestations internes
712.3191	TVA obligatoire avec plus de Fr. 70'000.- de recettes
712.4504	3e année de subvention - uniquement 50% des places occupées durant la période scolaire

Commune d'Yverdon-les-Bains - Comptes 2007

	Comptes 2007		Budget 2007		Comptes 2006	
	Charges	Revenus	Charges	Revenus	Charges	Revenus
715.3060	Frais de déplacements	319	0	0	0	0
715.3102	Livres, jeux et divers	2'843	0	0	0	0
715.3109	Frais administratifs divers	2'325	0	7'500	0	0
715.3111*	Achats machines et mobilier	14'376	0	23'200	0	0
715.3116	Achat matériel et outillage	53	0	0	0	0
715.3123**	Consommation d'électricité	0	0	3'500	0	0
715.3131	Achat de repas, marchandises	30'760	0	24'000	0	0
715.3141*	Frais d'entretien	23'468	0	35'800	0	0
715.3161**	Loyers	26'487	0	14'900	0	0
715.3182	Téléphones	980	0	1'300	0	0
715.3188*	Frais de transport	61'098	0	58'000	0	0
715.3901*	Charges sociales	94'663	0	95'000	0	59'403
715.4504	Contributions fédérales OFAS	0	13'376	0	25'000	0
715.4514**	Subside du SPJ	0	76'608	0	12'000	0
715.4652*	Contributions parentales	0	212'408	0	217'000	0
715.4659**	Contribution de l'ARFEY	0	-26'382	0	0	105'000
717	Jeunesse Administration	935'017	67'503	1'144'500	38'000	543'682
717.3011**	Traitements	473'974	0	637'400	0	296'595
717.3012	Salaires personnel occasionnel	36'234	0	30'000	0	49'285
717.3060	Frais de déplacements	2'655	0	4'000	0	2'858
717.3099	Frais divers du personnel	5'913	0	3'600	0	798
717.3101*	Fournitures de bureau	8'996	0	8'000	0	271
717.3111*	Achats machines et mobilier	37'644	0	42'500	0	0
717.3116	Matériel d'animation	1'373	0	1'000	0	2'029
717.3120	Energie	9'538	0	7'800	0	0
717.3131	Produits alimentaires	10'255	0	8'600	0	13'477
717.3161**	Loyers des bureaux	12'329	0	2'400	0	0
717.3163	Location matériel et machines	1'106	0	1'500	0	101
717.3181	Frais de ports	3'142	0	1'500	0	0
717.3182	Téléphones	6'627	0	10'000	0	1'786
717.3185*/**	Prestations de tiers	31'004	0	24'500	0	16'002
717.3186	Assurances	564	0	0	0	459
717.3652	Conseil des jeunes	4'775	0	24'000	0	30'103
717.3663	Aides à l'école de musique	65'600	0	70'000	0	0
717.3901	Charges sociales	136'938	0	182'000	0	88'404
717.3902	Prestations internes	0	0	0	0	21'302
717.3904	Loyers internes	86'351	0	85'700	0	20'212
717.4331	Participations de tiers centre aéré	0	30'993	0	19'000	0
717.4394**	Participations de tiers	0	17'510	0	0	5'986
717.4902	Prestations facturées	0	19'000	0	19'000	0

715.3123	L'électricité est comprise dans le loyer
715.3161	Dès juillet, déménagement au Centre Saint-Roch, av. Sports 14
715.4514	Subvention de démarrage par la Fondation pour l'accueil de jour des enfants (FAJE)
715.4659	La provision comptabilisée en 2006 était trop élevée
717.3011	Déléguée Jeunesse engagée en 2008 et divers engagements différés
717.3161	Dès juillet, déménagement rue de la Plaine 9
717.3185	Participations AJYR et Promotion Santé Suisse pour diverses actions (recettes sur compte 717.4394)
717.4394	Voir remarques sur le compte 717.3185

Commune d'Yverdon-les-Bains - Comptes 2007

		Comptes 2007		Budget 2007		Comptes 2006	
		Charges	Revenus	Charges	Revenus	Charges	Revenus
6	Police et sports	17'951'905	8'441'516	18'154'710	7'890'250	16'114'373	7'313'728
170	Sports	1'924'330	322'856	1'948'720	317'900	2'681'014	510'281
170.3003	Jetons commissions sports	4'440	0	2'500	0	1'860	0
170.3011	Traitements	63'774	0	64'800	0	65'735	0
170.3012	Salaires personnel occasionnel	1'043	0	2'500	0	2'054	0
170.3060	Frais de déplacements	1'723	0	2'000	0	662	0
170.3101	Frais de bureau	554	0	2'000	0	2'557	0
170.3102	Livres, journaux, annonces	9'679	0	12'000	0	12'566	0
170.3109	Organisation de camps sportifs	9'877	0	15'000	0	0	0
170.3134*	Entretien stade	53'526	0	55'000	0	12'755	0
170.3134.01	Entretien des Vuagères	0	0	0	0	32'808	0
170.3155	Entretien véhicules	1'344	0	4'100	0	1'462	0
170.3186	Assurances et taxes	1'784	0	850	0	1'497	0
170.3310	Amortissements	148'700	0	154'500	0	126'826	0
170.3653	Aides aux sociétés sportives	190'298	0	233'200	0	303'518	0
170.3653.01	Subv. patinoire et piscine	508'200	0	508'200	0	1'250'000	0
170.3901	Charges sociales	18'042	0	18'400	0	18'706	0
170.3902	Prestations internes Rugby	548'245	0	541'900	0	471'042	0
170.3904	Locations salles gymn. / inst.sportives	228'000	0	228'000	0	228'000	0
170.3905	Entretiens internes bâtiments	55'201	0	23'870	0	75'066	0
170.3909	Intérêts internes	79'900	0	79'900	0	73'900	0
170.4271	Loyer buvette du stade	0	47'400	0	47'400	0	53'325
170.4272*	Redevances utilisation stade	0	31'950	0	33'000	0	16'825
170.4356	Location véhicule	0	3'447	0	1'500	0	2'451
170.4653	Participation de tiers	0	3'559	0	9'000	0	4'680
170.4809	Prélèvement fonds jeunes sportifs	0	10'500	0	1'000	0	1'000
170.4904	Utilisation interne installations	0	226'000	0	226'000	0	432'000
171	Installations piscines/patinoire	2'847'897	658'776	1'936'300	660'500	0	0
171.3011**	Traitements	479'865	0	405'000	0	0	0
171.3012	Salaires personnel occasionnel	36'044	0	58'000	0	0	0
171.3091	Frais de formation	0	0	2'900	0	0	0
171.3099	Frais divers du personnel	1'225	0	2'800	0	0	0
171.3109	Frais administratifs divers	1'963	0	1'300	0	0	0
171.3114	Achats et location mat. d'exploitation	53'477	0	68'000	0	0	0
171.3121	Consommation d'eau	80'842	0	104'000	0	0	0
171.3123**	Consommation d'électricité	46'720	0	104'000	0	0	0
171.3124	Consommation de combustible	91'030	0	91'000	0	0	0
171.3133	Achats de fournitures diverses	67'152	0	75'300	0	0	0
171.3141	Entretien des bâtiments	33'684	0	49'500	0	0	0
171.3145	Mobilier et matériel d'agrément	20	0	2'000	0	0	0
171.3154	Entretien mach. et mat. d'exploitation	24'463	0	23'000	0	0	0
171.3161	Location piscine couverte	250'000	0	250'000	0	0	0
171.3181	Affranchissements	0	0	1'000	0	0	0
171.3182	Téléphones	2'514	0	3'000	0	0	0
171.3186	Assurances	4'770	0	15'000	0	0	0
171.3188	Publicité	257	0	3'000	0	0	0

171.3011 Le nombre de garde-bains a été sous-estimé et le remplacement des caissières non-budgété
171.3123 Mauvaise estimation de la consommation électrique

Commune d'Yverdon-les-Bains - Comptes 2007

		Comptes 2007		Budget 2007		Comptes 2006	
		Charges	Revenus	Charges	Revenus	Charges	Revenus
171.3191	Impôts et taxes diverses	40'296	0	63'000	0	0	0
171.3312**	Amortissements	1'340'000	0	340'000	0	0	0
171.3901	Charges sociales	138'575	0	119'500	0	0	0
171.3909	Intérêts internes	155'000	0	155'000	0	0	0
171.4271	Location du restaurant	0	17'000	0	17'000	0	0
171.4271.01	Location des installations	0	45'370	0	28'500	0	0
171.4359	Ventes diverses	0	23'300	0	0	0	0
171.4392**	Entrées et abonnements	0	314'106	0	356'000	0	0
171.4904	Utilisation interne des installations	0	259'000	0	259'000	0	0
347	Camping	291'506	376'847	311'650	400'000	277'692	378'783
347.3011	Traitements	104'270	0	124'900	0	102'537	0
347.3012	Salaires personnel occasionnel	38'550	0	11'000	0	39'038	0
347.3101	Fournit.bureau, imprimés, consom.	1'821	0	3'500	0	1'400	0
347.3114	Achats de matériel et machines	1'310	0	1'500	0	1'381	0
347.3120	Energie	38'606	0	32'000	0	36'560	0
347.3133	Produits de conciergerie	3'087	0	6'500	0	6'157	0
347.3141**	Entretiens installations et camp	8'686	0	25'300	0	8'294	0
347.3181	Frais de ports	183	0	200	0	272	0
347.3182	Téléphones	1'121	0	2'000	0	1'351	0
347.3186	Assurances	1'972	0	1'950	0	1'938	0
347.3191	Taxes diverses	27'375	0	35'000	0	27'229	0
347.3901	Charges sociales	33'183	0	36'200	0	32'763	0
347.3902	Prestations STE	14'742	0	15'000	0	13'473	0
347.3909	Intérêts internes	16'600	0	16'600	0	5'300	0
347.4231	Locations magasin-buvette	0	22'731	0	25'000	0	24'610
347.4232	Recettes	0	354'116	0	345'000	0	354'173
347.4232.01	Taxes séjour facturation camping	0	0	0	30'000	0	0
348	Concessions	112'682	326'105	129'200	305'500	110'299	314'436
348.3011	Traitements	13'644	0	27'900	0	27'068	0
348.3012	Salaires du personnel auxiliaire	10'544	0	2'400	0	6'084	0
348.3149	Entretien concessions	62'770	0	70'000	0	48'089	0
348.3162	Concession Etat sur la Thièle	19'031	0	19'000	0	19'031	0
348.3901	Charges sociales	4'892	0	8'100	0	8'227	0
348.3909	Intérêts internes	1'800	0	1'800	0	1'800	0
348.4272**	Concessions à bien plaire	0	119'634	0	225'000	0	238'407
348.4272.01	Concessions amarrages	0	75'310	0	80'000	0	72'489
348.4272.02	Redevances affichage	0	131'161	0	0	0	0
348.4354	Vente de pontons et amarrages	0	0	0	500	0	3'540
436	Signalisation routière	690'344	8'478	719'000	1'000	591'278	0
436.3011	Traitements	173'394	0	199'700	0	147'704	0
436.3102	Livres, journaux, annonces	375	0	1'000	0	902	0
436.3123	Consommation d'électricité	45'519	0	42'000	0	44'941	0
436.3143*	Entretien signalisation routière	310'171	0	280'000	0	209'694	0
436.3161	Loyer dépôt	12'000	0	12'000	0	12'000	0
436.3185**	Prestations de service	0	0	10'000	0	21'520	0
436.3313	Amortissements	43'696	0	43'700	0	43'669	0
436.3901	Charges sociales	48'770	0	56'100	0	41'571	0

171.3312	Amortissement extraordinaire de la piscine en plein air de Fr. 1'000'000.-
171.4392	Les recettes de la piscine extérieure ont été mauvaises à cause du temps (Fr. 80'000.- d'écart par rapport au budget)
347.3141	Les entretiens avaient été repoussés en raison d'un préavis qui n'a finalement pas passé au CC
348.4272	Les redevances pour l'affichage sont comptabilisées sur le compte 348.4272.02
436.3185	Etude pour la modification partielle de la circulation non-réalisée

Commune d'Yverdon-les-Bains - Comptes 2007

		Comptes 2007		Budget 2007		Comptes 2006	
		Charges	Revenus	Charges	Revenus	Charges	Revenus
436.3902	Imputations internes STE-SEY	10'779	0	30'000	0	21'205	0
436.3904	Locaux SIS	30'040	0	28'900	0	28'872	0
436.3909	Intérêts internes	15'600	0	15'600	0	19'200	0
436.4356**	Participations de tiers	0	8'478	0	1'000	0	0
60	Police administration	1'762'075	558'026	1'813'360	440'500	1'754'213	538'248
601	Police administrative et du commerce	1'088'509	558'026	1'079'400	440'500	1'053'926	538'248
601.3003	Jetons des commissions	2'520	0	3'000	0	3'090	0
601.3011	Traitements	699'574	0	710'300	0	667'609	0
601.3012	Salaires personnel auxiliaire	14'016	0	14'000	0	14'056	0
601.3060	Frais de déplacements	1'597	0	4'000	0	3'689	0
601.3091	Frais de formation	873	0	2'000	0	334	0
601.3099	Frais divers du personnel	2'168	0	2'500	0	2'295	0
601.3101	Achat matériel lotos	0	0	2'000	0	609	0
601.3102	Livres, journaux, annonces	2'001	0	2'500	0	3'335	0
601.3109	Frais administratifs divers	10'083	0	10'000	0	8'808	0
601.3111	Achats machines et mobilier	8'366	0	11'000	0	10'952	0
601.3151	Entretien machines de bureau	43	0	300	0	461	0
601.3181	Frais de ports	5'363	0	8'000	0	5'149	0
601.3183	Frais d'encaissements	888	0	1'000	0	996	0
601.3185	Prestations de tiers	8'775	0	8'000	0	7'595	0
601.3658	Virements des taxes de séjour	134'072	0	100'000	0	135'648	0
601.3901	Charges sociales	198'170	0	200'800	0	189'302	0
601.4066	Taxes de séjour	0	138'733	0	100'000	0	149'917
601.4274	Location de matériel	0	14'832	0	10'000	0	13'851
601.4356.01**	Prestations facturées à des tiers	0	404'461	0	330'000	0	374'480
601.4356.04	Ventes d'imprimés	0	0	0	500	0	0
607	Réception-communications	438'270	0	486'500	0	464'386	0
607.3011	Traitements	315'158	0	342'000	0	331'539	0
607.3111	Achats machines et mobilier	350	0	500	0	269	0
607.3114	Achats de matériel et machines	4'399	0	5'000	0	3'133	0
607.3151	Entretien machines de bureau	0	0	0	0	36	0
607.3156	Entretien liaisons radio	7'235	0	7'000	0	6'594	0
607.3182	Téléphones	22'483	0	36'000	0	29'506	0
607.3901	Charges sociales	88'644	0	96'000	0	93'311	0
609	Locaux	235'296	0	247'460	0	235'901	0
609.3011	Traitements	40'910	0	45'800	0	42'061	0
609.3012	Salaires personnel occasionnel	2'705	0	2'200	0	2'661	0
609.3123	Consommation d'électricité	9'374	0	15'000	0	10'029	0
609.3133	Produits de nettoyages	2'131	0	3'000	0	2'979	0
609.3141	Entretien des locaux	3'484	0	3'000	0	2'534	0
609.3161	Loyers	163'451	0	163'900	0	162'072	0
609.3186	Assurances	1'465	0	1'460	0	1'460	0
609.3901	Charges sociales	11'777	0	13'100	0	12'104	0

436.4356 Location et refacturation du matériel de signalisation

601.4356.01 Taxes manifestations, lotos, permissions de café et contrôles établissements en augmentation

Commune d'Yverdon-les-Bains - Comptes 2007

		Comptes 2007		Budget 2007		Comptes 2006	
		Charges	Revenus	Charges	Revenus	Charges	Revenus
61	Corps de police	5'825'303	3'586'471	6'641'800	2'882'500	6'223'945	2'890'782
611	Police municipale	4'760'053	74'220	5'377'400	13'000	5'034'789	16'193
611.3011**	Traitements	3'385'705	0	3'830'400	0	3'662'077	0
611.3060	Frais de déplacements	2'705	0	2'000	0	596	0
611.3091	Frais de formation	126'797	0	150'000	0	106'458	0
611.3099	Frais divers du personnel	14'406	0	13'000	0	14'727	0
611.3102	Livres, journaux, annonces	4'322	0	3'600	0	3'449	0
611.3109	Frais administratifs divers	9'835	0	9'000	0	7'660	0
611.3111*	Achats machines et mobilier	32'683	0	26'000	0	36'186	0
611.3114	Uniformes et équipements	125'457	0	145'000	0	94'681	0
611.3120	Energie	2'180	0	0	0	0	0
611.3151	Entretien machine et matériel	1'833	0	1'500	0	1'817	0
611.3181	Frais de ports	2'826	0	2'000	0	1'446	0
611.3185	Prestations de tiers	16'488	0	44'000	0	15'480	0
611.3188**	Frais de mise en fourrière	27'548	0	6'000	0	2'348	0
611.3313	Amortissements	44'000	0	44'000	0	44'004	0
611.3901	Charges sociales	951'968	0	1'088'900	0	1'030'682	0
611.3902	Prestations internes	500	0	1'200	0	878	0
611.3909	Intérêts internes	10'800	0	10'800	0	12'300	0
611.4354**	Ventes recup.div.et frais de fourrière	0	41'158	0	12'000	0	10'883
611.4356	Prestations fournies	0	33'061	0	1'000	0	5'310
613	Parcs	203'814	1'885'192	177'000	1'710'000	205'643	1'741'057
613.3011	Traitements	0	0	0	0	52'507	0
613.3109**	Frais administratifs divers	28'519	0	15'000	0	15'015	0
613.3111	Achats machines et mobilier	21'103	0	20'000	0	36'397	0
613.3114	Achats d'équipements	5'071	0	5'000	0	7'877	0
613.3154	Entretien parcomètres	7'718	0	8'000	0	7'985	0
613.3162**	Location parcs	50'501	0	41'000	0	43'242	0
613.3189	Prestations de tiers	48'901	0	46'000	0	27'842	0
613.3901	Charges sociales	0	0	0	0	14'778	0
613.3902	Prestations internes	42'000	0	42'000	0	0	0
613.4272	Parcomètres	0	1'875'192	0	1'700'000	0	1'733'957
613.4902	Prestations internes fournies	0	10'000	0	10'000	0	7'100
614	Véhicules et garage	193'655	0	270'300	28'000	182'692	0
614.3011	Traitements	24'011	0	24'500	0	62'348	0
614.3115*/**	Achats de véhicules	93'062	0	172'400	0	31'215	0
614.3155	Entretien véhicules	60'897	0	58'000	0	62'784	0
614.3186	Assurances et taxes véhicules	8'933	0	8'500	0	8'798	0
614.3901	Charges sociales	6'753	0	6'900	0	17'548	0
614.4363*/**	Remboursement de frais	0	0	0	28'000	0	0
615	Sécurité scolaire	199'391	136'505	247'900	139'500	200'224	101'250
615.3011	Traitements	99'852	0	118'700	0	114'986	0
615.3012	Salaires personnel occasionnel	44'325	0	62'500	0	31'574	0
615.3060	Frais de déplacements	1'430	0	800	0	799	0

611.3011	Difficultés à trouver des policiers et démissions
611.3188	Prestations refacturées sur le compte 611.4354
611.4354	Voir remarque sur le compte 611.3188
613.3109	Commande 2008 livrée fin 2007
613.3162	P+R, remboursement des recettes au CFF en fonction de la fréquentation
614.3115	Le véhicule commandé en 2007 ne sera livré qu'au printemps 2008 (remplacement d'un véhicule sinistré)
614.4363	L'indemnité pour un dégât total sur un véhicule a été versée en 2008 (voir compte 614.3115)

Commune d'Yverdon-les-Bains - Comptes 2007

		Comptes 2007		Budget 2007		Comptes 2006	
		Charges	Revenus	Charges	Revenus	Charges	Revenus
615.3109	Frais patrouilleurs scolaires	359	0	2'000	0	6'075	0
615.3120	Energie	606	0	600	0	840	0
615.3141	Entretien du jardin de circulation	15'353	0	15'500	0	8'283	0
615.3154	Entretien matériel	600	0	1'200	0	274	0
615.3163	Matériel campagnes de prévention	4'349	0	7'000	0	1'874	0
615.3901	Charges sociales	32'518	0	39'600	0	35'520	0
615.4356	Factures à des tiers	0	1'005	0	4'000	0	3'250
615.4902	Prestations internes fournies	0	135'500	0	135'500	0	98'000
616	Amendes	468'389	1'490'554	569'200	992'000	600'597	1'032'282
616.3011**	Traitements	325'782	0	401'700	0	419'110	0
616.3109	Frais administratifs divers	7'928	0	10'000	0	12'365	0
616.3111	Achats machines et mobilier	0	0	1'000	0	7'500	0
616.3151	Entretien machines de bureau	0	0	200	0	0	0
616.3180	Taxes ccp et BVR	5'522	0	8'500	0	5'944	0
616.3181	Frais de ports	37'525	0	35'000	0	37'720	0
616.3901	Charges sociales	91'632	0	112'800	0	117'958	0
616.4370**	Amendes	0	1'448'554	0	950'000	0	1'032'282
616.4902	Prestations internes	0	42'000	0	42'000	0	0
620	Contrôle des habitants	1'142'642	677'370	1'188'300	650'000	1'073'198	636'839
620.3011	Traitements	534'265	0	560'200	0	480'598	0
620.3060	Frais de déplacements	1'562	0	2'200	0	3'370	0
620.3101	Fournit.bureau, imprimés, consom.	9'878	0	13'000	0	11'853	0
620.3103**	Documents d'identité	135'497	0	200'000	0	212'328	0
620.3111	Achats machines et mobilier	4'900	0	8'500	0	1'102	0
620.3123	Consommation d'électricité	9'000	0	9'000	0	8'000	0
620.3161	Loyer des bureaux	61'596	0	68'000	0	51'640	0
620.3181	Frais de ports	13'896	0	13'000	0	12'549	0
620.3182	Téléphones	2'414	0	4'200	0	4'159	0
620.3183	Frais d'encaissements	135	0	0	0	114	0
620.3521**	Répartition des taxes	216'325	0	150'000	0	152'224	0
620.3901	Charges sociales	150'272	0	157'300	0	135'263	0
620.3909	Intérêts internes	2'900	0	2'900	0	0	0
620.4312	Emoluments	0	677'370	0	650'000	0	636'839
63	Police sanitaire	13'898	49'635	13'400	53'000	9'485	69'806
631	Foires et marchés	13'898	49'635	13'400	53'000	9'485	69'806
631.3109	Frais administratifs divers	160	0	700	0	0	0
631.3120	Energie	2'907	0	1'200	0	1'720	0
631.3170	Frais de concours	0	0	500	0	148	0
631.3524	Part communale à l'équarissage	831	0	1'000	0	517	0
631.3902	Prestations internes	10'000	0	10'000	0	7'100	0
631.4272	Taxes foires et marchés	0	49'635	0	53'000	0	69'806
640	Service des inhumations	813'101	238'672	801'590	237'200	846'133	246'768
640.3011	Traitements	176'505	0	178'700	0	173'595	0
640.3012	Salaires personnel occasionnel	16'650	0	13'500	0	16'962	0

616.3011	Renfort prévu engagé seulement en août et départ imprévu d'un collaborateur en février
616.4370	En fonction du nombre d'amendes d'ordre délivrées et du montant de l'amende
620.3103	Ce poste varie en fonction de la demande (document d'identité)
620.3521	Renouvellement permis étrangers (le 60% va au canton et le 40 % est pour la commune)

Commune d'Yverdon-les-Bains - Comptes 2007

		Comptes 2007		Budget 2007		Comptes 2006	
		Charges	Revenus	Charges	Revenus	Charges	Revenus
640.3109	Frais administratifs divers	773	0	1'000	0	519	0
640.3114	Achats de matériel et machines	1'825	0	2'000	0	2'610	0
640.3120	Energie	44'323	0	42'000	0	43'244	0
640.3133	Produits de nettoyages	13	0	500	0	434	0
640.3145	Entretiens cimetièrè	7'169	0	12'000	0	8'336	0
640.3151	Entretien machines de bureau	115	0	300	0	0	0
640.3154	Entretien machines	849	0	2'000	0	530	0
640.3181	Frais de ports	425	0	300	0	419	0
640.3182	Téléphones	1'514	0	2'000	0	1'773	0
640.3186	Assurances	2'951	0	2'900	0	2'878	0
640.3310	Amortissements	226'800	0	226'800	0	236'282	0
640.3524	Service des inhumations	84'039	0	92'000	0	100'792	0
640.3901	Charges sociales	51'310	0	51'500	0	50'554	0
640.3902	Prestations STE	34'112	0	31'800	0	26'842	0
640.3905	Entretiens internes bâtiments	42'930	0	21'490	0	51'264	0
640.3909	Intérêts internes	120'800	0	120'800	0	129'100	0
640.4524.01	Concessions, tombes et urnes	0	25'840	0	45'000	0	24'179
640.4524.02	Prestations pour inhumations	0	91'045	0	80'000	0	99'101
640.4905	Entretiens, parts églises	0	121'787	0	112'200	0	123'489
650	Service incendie et secours	1'753'121	1'339'440	1'819'480	1'323'200	1'705'933	1'355'291
650.3003	Commission du feu	1'980	0	2'500	0	480	0
650.3011	Traitements	381'748	0	396'600	0	345'017	0
650.3012	Salaires personnel occasionnel	6'642	0	6'600	0	7'258	0
650.3013	Soldes	294'357	0	334'200	0	290'467	0
650.3060	Frais de déplacements	1'200	0	0	0	1'200	0
650.3064	Indemnités	64'631	0	71'250	0	69'150	0
650.3091	Frais de formation	12'908	0	10'000	0	11'366	0
650.3099	Frais divers du personnel	27'086	0	31'600	0	46'080	0
650.3109	Frais administratifs divers	14'957	0	14'800	0	15'197	0
650.3111	Achats machines et mobilier	11'040	0	11'200	0	3'268	0
650.3114	Habits et équipements	35'189	0	35'150	0	28'576	0
650.3116	Achat matériel et outillage	23'921	0	26'400	0	27'598	0
650.3120	Chauffage, éclairage	35'568	0	30'000	0	36'951	0
650.3121	Forfait SEO	0	0	1'000	0	0	0
650.3133	Produits de conciergerie	2'967	0	3'000	0	2'850	0
650.3137	Prestations refacturables	15'476	0	15'500	0	12'285	0
650.3139	Mousse, poudre, air	2'573	0	3'000	0	2'644	0
650.3141	Entretien et aménagement des locaux	14'961	0	15'300	0	23'158	0
650.3155	Entretien véhicules et matériel	48'788	0	53'300	0	50'808	0
650.3161	Locations locaux divers	13'000	0	12'260	0	12'260	0
650.3181	Frais de ports	2'953	0	3'200	0	3'389	0
650.3182**	Téléphones et radios	27'307	0	23'800	0	19'973	0
650.3186	Assurances	17'336	0	17'900	0	16'711	0
650.3189	Entretien des extincteurs communaux	9'861	0	10'000	0	9'428	0
650.3310	Amortissements	306'995	0	307'000	0	306'958	0
650.3653	Jeunes sapeurs-pompiers	4'183	0	6'800	0	3'106	0
650.3901	Charges sociales	108'038	0	112'000	0	97'830	0
650.3902	Prestations internes reçues	32'280	0	32'000	0	44'870	0
650.3905	Entretiens internes bâtiments	54'776	0	52'720	0	26'055	0

650.3182 Mise en service du nouveau réseau "radio" cantonal

Commune d'Yverdon-les-Bains - Comptes 2007

		Comptes 2007		Budget 2007		Comptes 2006	
		Charges	Revenus	Charges	Revenus	Charges	Revenus
650.3909	Intérêts internes	180'400	0	180'400	0	191'000	0
650.4271	Location concierge	0	12'683	0	13'900	0	12'960
650.4301	Contributions des non-pompiers	0	992'499	0	980'000	0	978'750
650.4301.01	Remises de taxes	0	-188'132	0	-130'000	0	-143'261
650.4356	Interventions facturées	0	227'785	0	210'000	0	230'796
650.4651	Subventions	0	262'265	0	218'000	0	245'374
650.4659	Cotisations jeunes sapeurs-pompiers	0	500	0	600	0	0
650.4902	Prestations internes fournies	0	1'800	0	1'800	0	1'800
650.4904	Loyer ORCA	0	30'040	0	28'900	0	28'872
660	Protection civile	597'052	230'038	648'900	553'350	679'103	304'695
660.3011	Traitements	28'465	0	28'900	0	27'992	0
660.3101	Fournit.bureau, imprimés, consom.	0	0	500	0	423	0
660.3113	Achats équipements	0	0	500	0	148	0
660.3120	Energie	35'812	0	35'000	0	33'647	0
660.3139	Exploitation du poste de cdmt	3'532	0	1'000	0	1'158	0
660.3141	Entretien	4'432	0	4'950	0	2'189	0
660.3151	Entretien installations	0	0	500	0	202	0
660.3181	Frais de ports	57	0	100	0	60	0
660.3182	Téléphones	795	0	1'000	0	988	0
660.3186	Assurances	1'314	0	1'400	0	1'381	0
660.3189*	Prestations de tiers	7'819	0	9'000	0	0	0
660.3310	Amortissements	19'600	0	19'600	0	19'631	0
660.3521	Coût régionalisation	288'797	0	327'350	0	297'846	0
660.3818	Attribution au fonds des abris	187'425	0	200'000	0	273'859	0
660.3901	Charges sociales	8'006	0	8'100	0	7'878	0
660.3909	Intérêts internes	11'000	0	11'000	0	11'700	0
660.4271	Produits des locations	0	29'154	0	26'000	0	24'336
660.4309	Places protégées, abris	0	187'425	0	200'000	0	273'859
660.4501	Subventions reçues	0	13'459	0	0	0	6'500
660.4818**	Prélèvement au fonds des abris	0	0	0	327'350	0	0
670	Abattoirs	27'600	27'600	27'600	27'600	8'105	27'600
670.3186	Assurances	3'374	0	3'300	0	3'286	0
670.3815	Attribution au fonds des abattoirs	24'226	0	2'970	0	0	0
670.3905	Entretiens internes bâtiments	0	0	21'330	0	4'819	0
670.4271	Produits des locations	0	27'600	0	27'600	0	27'600
680	Militaires et stand	150'356	41'203	155'410	38'000	153'976	40'199
680.3011	Traitements	38'453	0	39'400	0	38'143	0
680.3012	Salaires personnel occasionnel	2'738	0	4'000	0	2'215	0
680.3116	Achat matériel et outillage	6'542	0	6'500	0	7'829	0
680.3120	Energie	4'860	0	3'600	0	3'726	0
680.3133	Produits de nettoyages	463	0	300	0	277	0
680.3141	Entretien immeuble des cibleries	416	0	1'000	0	1'774	0
680.3182	Téléphones	240	0	500	0	158	0
680.3186	Assurances	2'814	0	2'800	0	2'761	0
680.3312	Amortissements	47'100	0	47'100	0	50'675	0
680.3651	Aides aux jeunes tireurs	0	0	250	0	0	0
680.3901	Charges sociales	11'089	0	11'500	0	10'957	0

660.4818

Pas de prélèvement en 2007 pour le financement du coût de la régionalisation

Commune d'Yverdon-les-Bains - Comptes 2007

		Comptes 2007		Budget 2007		Comptes 2006	
		Charges	Revenus	Charges	Revenus	Charges	Revenus
680.3902	Prestations SEY	0	0	0	0	489	0
680.3905	Entretiens internes bâtiments	22'740	0	25'560	0	20'273	0
680.3909	Intérêts internes	12'900	0	12'900	0	14'700	0
680.4231	Locations de la buvette du stand	0	31'568	0	28'000	0	30'325
680.4303	Taxes d'utilisations du stand	0	9'635	0	10'000	0	9'874

Commune d'Yverdon-les-Bains - Comptes 2007

		Comptes 2007		Budget 2007		Comptes 2006	
		Charges	Revenus	Charges	Revenus	Charges	Revenus
7	Affaires sociales et Culture	14'844'954	2'448'893	15'545'580	2'415'295	14'001'930	2'239'202
15	Activités culturelles	4'828'357	1'216'548	4'877'670	1'159'820	4'441'109	1'085'191
150	Administr. théâtre et concerts	363'366	0	365'700	0	358'091	0
150.3003	Commissions culturelles	3'730	0	3'000	0	2'180	0
150.3011	Traitements	211'639	0	217'100	0	204'857	0
150.3012	Salaires personnel auxiliaire	21'146	0	16'500	0	19'071	0
150.3060	Frais de déplacements	1'360	0	1'000	0	987	0
150.3091	Frais de formation	0	0	2'000	0	742	0
150.3101	Fournit.bureau, imprimés, consom.	9'193	0	11'000	0	10'905	0
150.3111	Achats machines et mobilier	3'042	0	2'000	0	2'767	0
150.3151	Entretien du matériel	0	0	1'000	0	640	0
150.3170	Réceptions et hébergements	2'144	0	1'500	0	2'107	0
150.3181	Frais de ports	13'828	0	15'000	0	17'328	0
150.3182	Téléphones	3'739	0	5'000	0	5'482	0
150.3183	Billetterie et frais d'encaissements	31'903	0	28'000	0	31'460	0
150.3901	Charges sociales	61'642	0	62'600	0	59'564	0
151	Echandole	677'712	184'426	614'300	164'500	591'709	185'936
151.3011	Traitements	187'760	0	188'600	0	174'974	0
151.3012	Salaires personnel auxiliaire	33'407	0	30'000	0	39'732	0
151.3060**	Frais de déplacements	6'518	0	4'500	0	3'295	0
151.3109	Frais administratifs divers	3'949	0	3'000	0	3'918	0
151.3113	Achats équipements	21'821	0	21'000	0	15'485	0
151.3120	Energie	7'466	0	9'000	0	8'384	0
151.3131	Achats buvette	24'432	0	20'000	0	23'423	0
151.3133	Produits de nettoyages	1'798	0	1'500	0	1'541	0
151.3151	Entretien du matériel	3'356	0	5'000	0	5'898	0
151.3170**	Réceptions et hébergements	31'608	0	20'000	0	21'399	0
151.3182	Téléphones	1'001	0	2'200	0	1'545	0
151.3185**	Cachets aux tiers	190'291	0	160'000	0	152'739	0
151.3186	Prestations de tiers	12'466	0	9'000	0	9'359	0
151.3188**	Publicité	65'042	0	59'700	0	56'174	0
151.3191**	Droits et taxes	23'843	0	18'000	0	20'621	0
151.3310	Amortissements	5'000	0	5'000	0	0	0
151.3901	Charges sociales	56'152	0	56'000	0	53'219	0
151.3909	Intérêts internes	1'800	0	1'800	0	0	0
151.4271	Recettes buvette	0	34'170	0	30'000	0	34'073
151.4392**	Recettes spectacles	0	129'652	0	110'000	0	130'259
151.4394	Publicité-sponsors	0	20'604	0	24'500	0	21'604
152	Affaires culturelles	740'618	60'000	740'800	65'000	612'559	0
152.3011**	Traitements	16'000	0	0	0	0	0
152.3188	Publicité	60'256	0	60'300	0	45'192	0
152.3189**	Jeux du Castrum	105'052	0	120'000	0	0	0
152.3653	Subsides aux div.sociétés	51'000	0	51'000	0	47'866	0

151.3060	Solde de frais de déplacements de l'année 2006 payé en 2007
151.3170	Représentations suppl. organisées pour répondre à la demande des abonnés et augmentation du nombre de personnes à héberger
151.3185	Représentations suppl. organisées pour répondre à la demande des abonnés et augmentation du cours de l'euro
151.3188	Affiches supplémentaires à créer
151.3191	Représentations supplémentaires organisées pour répondre à la demande des abonnés
151.4392	Représentations supplémentaires organisées pour répondre à la demande des abonnés
152.3011	Traitement pour la coordination des jeux du Castrum (compensé sur le compte 152.3189)
152.3189	Jeux du Castrum voir 152.3011

Commune d'Yverdon-les-Bains - Comptes 2007

		Comptes 2007		Budget 2007		Comptes 2006	
		Charges	Revenus	Charges	Revenus	Charges	Revenus
152.3653.01	Subsides aux fanfares	26'000	0	31'000	0	26'000	0
152.3653.02*	Musée d'Yverdon	330'000	0	330'000	0	300'000	0
152.3653.04	Université populaire	0	0	0	0	-5'000	0
152.3653.05	Orchestre d'Yverdon	6'000	0	6'000	0	6'000	0
152.3653.06	Amalgame	35'000	0	35'000	0	35'000	0
152.3653.07	Aide au cinéma	12'500	0	12'500	0	12'500	0
152.3653.08	Subventions culturelles	35'000	0	35'000	0	35'000	0
152.3653.09	Musée de la mode	50'000	0	50'000	0	50'000	0
152.3653.10	Aides ponctuelles aux musées	9'310	0	10'000	0	0	0
152.3809	Attrib. jeux du Castrum	0	0	0	0	60'000	0
152.3901	Charges sociales	4'500	0	0	0	0	0
152.4362**	Remboursement frais de publicité	0	0	0	5'000	0	0
152.4809	Prélèvement fonds Castrum	0	60'000	0	60'000	0	0
153	Théâtre Benno Besson	1'501'505	576'333	1'543'030	552'000	1'313'808	474'157
153.3011	Traitements	253'420	0	255'700	0	248'449	0
153.3012	Salaires personnel occasionnel	18'921	0	17'000	0	20'194	0
153.3060	Frais de déplacements	5'329	0	4'500	0	4'628	0
153.3109	Frais divers	4'536	0	5'000	0	5'554	0
153.3111	Achats machines et mobilier	9'506	0	9'000	0	17'373	0
153.3112**	Achats matériel spectacle	13'484	0	9'000	0	8'875	0
153.3112.01	Matériel de créations	5'078	0	3'000	0	121	0
153.3133	Matériel de conciergerie	3'440	0	3'500	0	3'374	0
153.3151	Entretien du matériel	1'899	0	1'000	0	407	0
153.3170	Réceptions et hébergements	21'741	0	23'000	0	22'486	0
153.3170.01	Créations-récept. hébergements	7'960	0	7'900	0	2'590	0
153.3185	Cachets	269'482	0	266'000	0	271'710	0
153.3185.01	Créations-cachets	268'247	0	260'000	0	122'000	0
153.3186	Prestations de tiers	31'804	0	36'000	0	31'063	0
153.3188	Publicité	56'835	0	53'500	0	66'113	0
153.3188.01	Créations-publicité	1'623	0	6'500	0	4'450	0
153.3191	Droits et taxes	45'097	0	48'000	0	45'131	0
153.3191.01	Créations-droits et taxes	4'953	0	2'600	0	2'976	0
153.3310	Amortissements	194'100	0	194'100	0	136'838	0
153.3901	Charges sociales	73'171	0	73'500	0	71'945	0
153.3902	Prestations internes	97'583	0	95'300	0	91'300	0
153.3905	Entretiens internes bâtiments	81'397	0	137'030	0	95'531	0
153.3909	Intérêts internes	31'900	0	31'900	0	40'700	0
153.4271	Location de salles	0	29'170	0	27'000	0	49'365
153.4392	Recettes spectacles	0	224'029	0	200'000	0	247'854
153.4392.01	Créations-recettes	0	189'848	0	180'000	0	22'077
153.4394	Publicité-sponsors	0	15'704	0	20'000	0	21'704
153.4513.01	Subvention créations	0	98'000	0	100'000	0	110'000
153.4902	Locations internes	0	19'582	0	25'000	0	23'158
154	Expositions	241'438	17'956	255'200	5'000	222'969	10'590
154.3011*	Traitements	91'175	0	96'200	0	99'082	0
154.3012*	Salaires personnel auxiliaire	43'521	0	42'000	0	31'910	0
154.3060	Frais de déplacements	1'812	0	3'000	0	2'556	0
154.3101	Fournit.bureau, imprimés, consom.	6'233	0	5'500	0	5'731	0

- 152.4362** Les musées et la Maison d'Ailleurs ont renoncé à participer à la brochure
- 153.3112** Spectacle annulé et reporté ayant entraîné une double location importante de matériel musical

Commune d'Yverdon-les-Bains - Comptes 2007

		Comptes 2007		Budget 2007		Comptes 2006	
		Charges	Revenus	Charges	Revenus	Charges	Revenus
154.3102	Livres, journaux, annonces	22'103	0	28'000	0	20'304	0
154.3113	Achats équipements	13'711	0	14'500	0	12'142	0
154.3153	Entr. oeuvres d'art municipales	4'288	0	4'000	0	3'912	0
154.3170	Réceptions	5'703	0	4'100	0	1'949	0
154.3181	Frais de ports	9'652	0	10'000	0	4'381	0
154.3182	Téléphones	944	0	2'000	0	1'093	0
154.3186	Assurances	3'263	0	3'300	0	3'263	0
154.3189	Affichages	9'038	0	10'000	0	5'568	0
154.3901*	Charges sociales	29'997	0	32'600	0	31'077	0
154.4359	Marge sur les ventes	0	17'956	0	5'000	0	10'590
155	Maison d'Ailleurs	518'248	0	517'040	0	478'543	0
155.3120**	Energie	0	0	15'000	0	14'374	0
155.3186	Assurances	2'809	0	0	0	0	0
155.3310	Amortissements	94'300	0	94'300	0	94'309	0
155.3653	Subv. fondation Maison d'Ailleurs	300'000	0	300'000	0	300'000	0
155.3905**	Entretiens internes bâtiments	34'439	0	21'040	0	10'560	0
155.3909	Intérêts internes	86'700	0	86'700	0	59'300	0
156	Bibliothèque publique	701'677	352'096	755'800	347'320	780'687	382'719
156.3011	Traitements	292'106	0	344'500	0	370'484	0
156.3012**	Salaires personnel occasionnel	32'425	0	5'000	0	4'002	0
156.3060	Frais de déplacements et divers	2'871	0	3'500	0	1'819	0
156.3101	Fournit.bureau, imprimés, consom.	7'727	0	12'000	0	8'538	0
156.3102	Livres, journaux, annonces	68'022	0	70'000	0	79'245	0
156.3109	Conservation du fonds ancien	1'197	0	4'000	0	929	0
156.3113	Achats équipements	5'111	0	8'000	0	8'000	0
156.3133	Produits de conciergerie	977	0	950	0	1'525	0
156.3181	Frais de ports	2'951	0	2'700	0	2'953	0
156.3182	Téléphones	1'557	0	1'600	0	1'630	0
156.3186	Assurances	6'297	0	8'400	0	8'095	0
156.3189	Prestations de tiers	7'434	0	11'250	0	7'126	0
156.3312	Amortissements	52'500	0	52'500	0	44'233	0
156.3653	Jubilé Fonds Ancien	0	0	0	0	1'737	0
156.3901	Charges sociales	85'403	0	96'300	0	104'672	0
156.3902	Prestations reçues	33'700	0	33'700	0	33'700	0
156.3904	Loyer interne	85'000	0	85'000	0	85'000	0
156.3909	Intérêts internes	16'400	0	16'400	0	17'000	0
156.4359	Recettes	0	79'614	0	60'000	0	75'819
156.4513	Subventions Etat	0	39'430	0	15'000	0	34'760
156.4801	Prélèvement au fonds	0	0	0	0	0	6'820
156.4909	Couvertures déficit	0	233'052	0	272'320	0	265'320
158	Saison musicale	83'791	25'738	85'800	26'000	82'743	31'789
158.3156	Entretien du matériel	0	0	500	0	0	0
158.3170	Réceptions, hébergements	6'543	0	9'000	0	3'227	0
158.3185	Cachets	53'512	0	54'500	0	59'095	0
158.3186	Prestations de tiers	3'750	0	4'000	0	3'710	0
158.3189	Publicité	12'984	0	13'600	0	12'243	0
158.3191	Droits d'auteurs	5'022	0	2'200	0	1'529	0

155.3120 La facture de l'énergie est comprise dans le compte 155.3905

155.3905 Voir remarque sur le compte 155.3120

156.3012 Divers salaires comptabilisés sur le compte 156.3012 au lieu du compte 156.3011

Commune d'Yverdon-les-Bains - Comptes 2007

		Comptes 2007		Budget 2007		Comptes 2006	
		Charges	Revenus	Charges	Revenus	Charges	Revenus
158.3902	Prestations reçues	1'980	0	2'000	0	2'940	0
158.4392	Recettes	0	25'738	0	26'000	0	31'789
70	Affaires sociales - Administration	601'175	352'132	623'710	361'900	656'245	421'560
700	Administration et information	292'822	84'769	323'400	97'500	347'217	143'914
700.3011	Traitements	154'311	0	164'300	0	178'999	0
700.3012	Salaires du personnel occasionnel	600	0	0	0	0	0
700.3060	Frais de déplacements	7'639	0	9'200	0	7'798	0
700.3099	Frais divers du personnel	725	0	1'500	0	2'065	0
700.3101	Fournit.bureau, imprimés, consom.	16'938	0	16'000	0	19'716	0
700.3111	Achats machines et mobilier	2'868	0	1'800	0	2'648	0
700.3151	Entretien des machines	668	0	900	0	719	0
700.3163	Location matériel et machines	13'107	0	14'600	0	13'709	0
700.3181	Frais de ports	27'700	0	28'000	0	27'469	0
700.3182	Téléphones	24'802	0	41'000	0	43'714	0
700.3901	Charges sociales	43'463	0	46'100	0	50'379	0
700.4362	Remboursement frais administratifs	0	18'129	0	18'000	0	39'378
700.4525	Part. CSR aux frais administratifs	0	66'640	0	79'500	0	84'682
700.4902	Prestations internes fournies	0	0	0	0	0	19'854
709	Locaux	308'353	267'363	300'310	264'400	309'027	277'646
709.3120	Energie	12'784	0	11'000	0	21'255	0
709.3133	Produits de nettoyages	2'096	0	2'000	0	1'350	0
709.3161	Loyer des bureaux	259'272	0	253'310	0	253'614	0
709.3189	Prestations de tiers	34'202	0	34'000	0	32'729	0
709.3904	Loyer interne	0	0	0	0	80	0
709.4525	Part CSR aux frais de locaux	0	173'687	0	184'400	0	162'780
709.4655	Produits des sous-locations	0	93'676	0	80'000	0	102'918
709.4902	Prestations internes fournies	0	0	0	0	0	11'948
71	Service social	5'620'133	413'540	5'951'200	412'275	5'156'465	286'951
710	Service social communal	5'354'865	148'272	5'671'700	132'775	4'879'514	10'000
710.3003	Jetons des commissions	7'260	0	3'000	0	4'650	0
710.3170	Réception nouveaux retraités	2'469	0	1'300	0	0	0
710.3189	Frais garde-meubles	0	0	500	0	264	0
710.3193.01	Aides et cotisations à des associations	16'770	0	17'000	0	15'060	0
710.3193.03	Contribution au GRAAP	19'000	0	19'000	0	19'000	0
710.3515.01**	Participation au SPAS	1'326'975	0	1'500'000	0	1'316'097	0
710.3515.02**	Participation au SPJ	178'157	0	210'000	0	205'092	0
710.3525.01	Centre social régional	11'400	0	25'000	0	11'400	0
710.3525.02	Permanence juridique	14'806	0	15'000	0	14'633	0
710.3525.08	Mamans de jour	60'000	0	60'000	0	60'000	0
710.3654.01**	Centre de planning familial	0	0	45'000	0	45'000	0
710.3654.02	Maintien à domicile	1'160'225	0	1'225'000	0	1'068'986	0
710.3655.01	AYAPE	1'616'000	0	1'616'000	0	1'380'000	0
710.3655.02	C.R.A.	85'000	0	85'000	0	85'000	0
710.3655.03	Maison de retraite	7'403	0	7'500	0	7'316	0

- 710.3515.01 Estimation du budget rendue difficile par les effets de la nouvelle péréquation financière sur la facture sociale
- 710.3515.02 Même remarque que pour le compte 710.3515.01
- 710.3654.01 Le financement du planning familial (Fondation Profa) est désormais assumé par la facture sociale

Commune d'Yverdon-les-Bains - Comptes 2007

		Comptes 2007		Budget 2007		Comptes 2006	
		Charges	Revenus	Charges	Revenus	Charges	Revenus
710.3655.04	Caritas cours de français	8'000	0	10'000	0	5'000	0
710.3655.05	Polyval	7'000	0	7'000	0	7'000	0
710.3655.06	Centre Les Alizés	80'000	0	80'000	0	79'999	0
710.3655.09	Arche de Noë	190'000	0	190'000	0	180'000	0
710.3655.11	Fondation vaudoise de probation	4'935	0	5'000	0	4'878	0
710.3655.13	Association lire et écrire	17'000	0	16'000	0	11'000	0
710.3655.15	AFPT zone bleue	70'000	0	70'000	0	70'000	0
710.3655.16	Viaduc	6'105	0	6'000	0	6'172	0
710.3655.17	Appartenance	140'000	0	140'000	0	90'000	0
710.3655.19	Sleep-in (accueil de nuit)	150'000	0	150'000	0	150'000	0
710.3655.20	Jardin ouvert	7'500	0	7'500	0	7'500	0
710.3655.23*	Fond. pour l'accueil de jour des enfants	123'380	0	123'400	0	0	0
710.3655.24*	Comm. Consult. Suisses Immigrés	6'000	0	6'000	0	0	0
710.3655.50	Aides colonies de vacances	500	0	1'500	0	240	0
710.3659	Aide au développement	25'000	0	25'000	0	24'000	0
710.3665	Frais funéraires indigents vaudois	4'798	0	5'000	0	11'227	0
710.3809**	Attribution au fonds de réserve	9'183	0	0	0	0	0
710.4525**	Part des communes aux crèches	0	0	0	9'375	0	10'000
710.4655*	Subvention de la FAJE	0	123'380	0	123'400	0	0
710.4809**	Prélèvement sur le fonds de réserve	0	24'892	0	0	0	0
711	Centre social régional	265'268	265'268	279'500	279'500	276'951	276'951
711.3011	Traitements	207'035	0	218'200	0	216'124	0
711.3901	Charges sociales	58'233	0	61'300	0	60'827	0
711.4525	Part CSR sur traitements	0	265'268	0	279'500	0	276'951
720	Assurances sociales	3'203'150	401'384	3'386'400	386'500	3'127'069	372'770
720.3011	Traitements	297'026	0	299'700	0	290'898	0
720.3515**	Participation au SASH	1'618'205	0	1'800'000	0	1'566'108	0
720.3525	Contributions à la RAS	357'802	0	362'500	0	353'626	0
720.3665	Aides complémentaires communales	846'573	0	840'000	0	834'565	0
720.3901	Charges sociales	83'544	0	84'200	0	81'872	0
720.4525	Participations RAS et communes	0	380'570	0	386'500	0	372'770
720.4809**	Prélèvement sur le fonds de réserve	0	20'814	0	0	0	0
740	Office du logement	470'980	16'816	594'300	14'800	520'163	1'416
740.3011	Traitements	34'963	0	34'900	0	34'067	0
740.3161*	Loyers appart. subv. étudiants	18'889	0	15'700	0	0	0
740.3290**	Part. abaiss. des loyers HLM	347'838	0	480'600	0	393'957	0
740.3655	Aides individuelles au logement	2'832	0	2'800	0	2'832	0
740.3901	Charges sociales	9'834	0	9'800	0	9'588	0
740.3909	Participations HLM communaux	56'623	0	50'500	0	79'719	0
740.4271*	Locations appart. subv. aux étudiants	0	15'400	0	13'400	0	0
740.4515	Part cantonale à aide au logement	0	1'416	0	1'400	0	1'416
751	Emplois temporaires subventionnés	121'160	48'474	112'300	80'000	100'879	71'313
751.3011	Traitements	54'576	0	65'100	0	63'161	0
751.3012**	Salaires des chômeurs	43'372	0	20'000	0	13'447	0
751.3060	Frais de déplacements	3'408	0	4'500	0	5'093	0
751.3114	Achats de matériel et machines	0	0	300	0	0	0

710.3809	Le montant payé en trop en 2006 au SPJ est viré au fonds d'égalisation de la péréquation
710.4525	La Commune de Montagny a dénoncé l'accord de contribution aux frais des garderies
710.4809	Prélèvement au fonds d'égalisation de la péréquation du solde à payer au SPAS pour 2006
720.3515	Estimation du budget rendue difficile par les effets de la nouvelle péréquation financière sur la facture sociale
720.4809	Prélèvement au fonds d'égalisation de la péréquation du solde à payer au SASH pour 2006
740.3290	Selon les indications du Service Cantonal du Logement, il s'agit de compensations de subventions trop importantes versées de 2001 à 2006
751.3012	Augmentation des programmes d'occupation offerts à des chômeurs en fin de droit LACI

Commune d'Yverdon-les-Bains - Comptes 2007

		Comptes 2007		Budget 2007		Comptes 2006	
		Charges	Revenus	Charges	Revenus	Charges	Revenus
751.3189	Prestations de tiers	116	0	100	0	56	0
751.3665	Aides aux chômeurs fin de droit	0	0	2'000	0	0	0
751.3901	Charges sociales	19'688	0	20'300	0	19'121	0
751.4515**	Remb.frais encadrement	0	48'474	0	80'000	0	71'313

751.4515 Reprise du Conseiller en insertion par l'association RAS Yverdon-Grandson dès le 01.07.2007 et diminution de la participation du CGPI (Centre de gestion des programmes d'insertion)

Commune d'Yverdon-les-Bains - Comptes 2007

		Comptes 2007		Budget 2007		Comptes 2006	
		Charges	Revenus	Charges	Revenus	Charges	Revenus
8	Service des Energies	52'047'985	57'854'775	50'429'200	56'558'800	47'480'913	54'219'313
80	Administration générale	5'651'807	5'651'807	6'095'800	6'085'800	5'496'211	5'496'211
801	Direction et administration	1'843'765	1'843'765	2'094'600	2'094'600	1'797'912	1'797'912
801.3011	Traitements	1'037'032	0	1'177'600	0	1'028'422	0
801.3012	Salaires personnel occasionnel	42'890	0	42'000	0	36'375	0
801.3060	Frais assemblées professionnelles	4'379	0	8'500	0	4'656	0
801.3061	Indemnités kilométriques	2'709	0	3'500	0	3'443	0
801.3099	Frais divers du personnel	4'462	0	4'000	0	4'042	0
801.3101**	Fournit.bureau, imprimés, consom.	46'546	0	33'500	0	27'531	0
801.3102	Livres. journaux, annonces	8'781	0	7'500	0	5'202	0
801.3111	Achats machines et mobilier	1'711	0	10'000	0	54'548	0
801.3151	Entretien machines de bureau	11'734	0	16'000	0	7'023	0
801.3170	Frais de réceptions et manifestations	17'759	0	40'000	0	51'291	0
801.3180**	Taxes bvr	62'044	0	52'000	0	47'710	0
801.3181	Affranchissements	66'985	0	76'500	0	68'371	0
801.3182	Téléphones	39'182	0	86'000	0	54'503	0
801.3185	Prestations de tiers	38'571	0	64'000	0	54'797	0
801.3189	Prest. de tiers, sécurité	7'386	0	8'600	0	7'391	0
801.3301	Pertes sur débiteurs	155'622	0	130'000	0	49'524	0
801.3901	Charges sociales	295'974	0	334'900	0	293'084	0
801.4360**	Récupérations de frais administratifs	0	122'701	0	94'000	0	146'366
801.4908	Répartition des charges indirectes	0	1'721'065	0	2'000'600	0	1'651'546
802	Immeubles	778'164	778'164	814'000	804'000	761'576	761'576
802.3011	Traitements	116'995	0	138'300	0	111'589	0
802.3012	Salaires personnel occasionnel	6'814	0	1'000	0	14'327	0
802.3114	Achats de matériel et machines	2'644	0	3'600	0	1'517	0
802.3120	Achats énergie	110'714	0	98'000	0	93'896	0
802.3133	Produits de nettoyages	3'884	0	5'000	0	4'562	0
802.3141*	Entretien des immeubles	43'451	0	60'000	0	29'651	0
802.3160	Loyers et fermages	39'424	0	40'000	0	39'424	0
802.3186	Assurances	26'387	0	27'200	0	25'675	0
802.3189	Prestations de tiers	13'483	0	18'000	0	13'594	0
802.3191	Impôts, taxes, concessions	1'980	0	5'200	0	3'040	0
802.3312	Amortissements	212'400	0	212'400	0	212'363	0
802.3901	Charges sociales	33'589	0	38'900	0	32'839	0
802.3902	Prestations internes	4'000	0	4'000	0	4'000	0
802.3909	Intérêts internes	162'400	0	162'400	0	175'100	0
802.4271	Produits des locations	0	110'877	0	98'500	0	106'092
802.4908	Répartition des charges indirectes	0	667'287	0	705'500	0	655'484
804	Bureau technique	966'681	966'681	955'900	955'900	921'875	921'875
804.3011**	Traitements	746'894	0	725'600	0	704'116	0
804.3060	Frais assemblées professionnelles	657	0	1'000	0	292	0
804.3091	Frais de formation	1'000	0	6'500	0	2'950	0

- 801.3101** Achats de fournitures pour 2007 et 2008 et commandes fractionnées à cause du changement de logo
- 801.3180** Les factures des relevés 2006 ont été émises tardivement et le coût des encaissements passés sur 2007
- 801.4360** Ces revenus sont difficilement prévisibles (mutations, coupures)

- 804.3011** Chef de projet engagé temporairement pour le chantier "Rue des Philosophes", voir compte 804.4529

Commune d'Yverdon-les-Bains - Comptes 2007

		Comptes 2007		Budget 2007		Comptes 2006	
		Charges	Revenus	Charges	Revenus	Charges	Revenus
804.3101	Fournit.bureau, imprimés, consom.	1'023	0	4'300	0	1'900	0
804.3111	Achats machines et mobilier	1'163	0	6'800	0	6'445	0
804.3151	Entretien machines de bureau	5'866	0	8'000	0	8'000	0
804.3901	Charges sociales	210'078	0	203'700	0	198'172	0
804.4529**	Main d'oeuvre facturée	0	28'295	0	0	0	0
804.4908	Répartition des charges indirectes	0	938'386	0	955'900	0	921'875
805	Informatique	471'142	471'142	566'900	566'900	429'993	429'993
805.3011	Traitements	141'919	0	138'700	0	122'727	0
805.3012**	Salaires personnel occasionnel	13'890	0	3'500	0	4'371	0
805.3091	Frais de formation	960	0	15'000	0	6'650	0
805.3101	Fournit.bureau, imprimés, consom.	2'953	0	11'000	0	5'616	0
805.3111	Achats machines et mobilier, logiciels	15'961	0	51'200	0	32'904	0
805.3156	Maintenance systèmes et matériel	61'730	0	101'000	0	105'603	0
805.3185	Prestations de services	47'924	0	62'700	0	47'419	0
805.3313	Amortissements	133'400	0	133'400	0	69'724	0
805.3901	Charges sociales	41'306	0	39'300	0	34'978	0
805.3909	Intérêts internes	11'100	0	11'100	0	0	0
805.4902**	Prestations internes fournies	0	6'767	0	0	0	0
805.4908	Répartition des charges indirectes	0	464'375	0	566'900	0	429'993
808	Véhicules	182'266	182'266	198'000	198'000	219'736	219'736
808.3061	Indemnités kilométriques	344	0	3'000	0	505	0
808.3115	Achats de véhicules	69'803	0	75'000	0	123'798	0
808.3155	Entretien véhicules	82'591	0	80'000	0	68'082	0
808.3186	Assurances	13'987	0	18'000	0	11'963	0
808.3192	Taxes sur véhicules	15'540	0	22'000	0	15'387	0
808.4274	Locations véhicules et outillage	0	4'100	0	7'000	0	6'884
808.4908	Répartition des charges indirectes	0	178'166	0	191'000	0	212'852
809	Services généraux	1'409'788	1'409'788	1'466'400	1'466'400	1'365'118	1'365'118
809.3011	Traitements	1'064'452	0	1'073'900	0	1'007'121	0
809.3060	Frais assemblées professionnelles	25	0	2'000	0	488	0
809.3091	Frais de formation	3'467	0	4'000	0	2'378	0
809.3114	Achats de matériel et machines	42'448	0	85'000	0	71'680	0
809.3901	Charges sociales	299'397	0	301'500	0	283'452	0
809.4908	Répartition des charges indirectes	0	1'409'788	0	1'466'400	0	1'365'118
81**	Service des eaux	6'784'149	6'766'677	7'048'700	6'644'000	6'810'928	6'828'400
810	Achats et ventes SEO	3'861'032	6'202'041	4'030'000	6'400'000	3'595'918	6'302'307
810.3123	Achats électricité pompage	265'872	0	320'000	0	276'898	0
810.3801	Attribution fonds de renouvellement	1'816'956	0	1'764'000	0	1'587'712	0
810.3908	Répartition des charges indirectes	1'778'204	0	1'946'000	0	1'731'309	0
810.4341	Taxes de raccordements	0	447'818	0	300'000	0	286'970
810.4351**	Ventes d'eau	0	5'046'917	0	6'100'000	0	6'015'336
810.4351.01**	Frais de comptage et abonn.	0	707'307	0	0	0	0

804.4529	Voir remarque sur le compte 804.3011
805.3012	Personnel temporaire pour le crédit d'investissement du raccordement internet des bâtiments scolaires, refacturation interne par le compte 805.4902
805.4902	Voir remarque sur le compte 805.3012
81	L'excédent de charges de 2007 compense l'excédent de revenus de 2006
810.4351	Les frais de comptage (810.4351.01) étaient compris dans ce compte au budget
810.4351.01	Voir remarque sur le compte 810.4351

Commune d'Yverdon-les-Bains - Comptes 2007

		Comptes 2007		Budget 2007		Comptes 2006	
		Charges	Revenus	Charges	Revenus	Charges	Revenus
811	Entretien du réseau	1'237'759	259'271	1'354'300	158'000	1'378'272	219'790
811.3011	Traitements	529'280	0	569'000	0	513'058	0
811.3012	Salaires du personnel occasionnel	4'135	0	0	0	0	0
811.3091	Frais de formation	1'833	0	7'500	0	4'686	0
811.3135	Achats de matériel	104'160	0	135'000	0	139'862	0
811.3144*	Prestations de tiers, GC	368'370	0	383'000	0	510'374	0
811.3186	Assurances	38'677	0	30'000	0	30'357	0
811.3189	Autres prestations de tiers	42'019	0	70'000	0	35'536	0
811.3901	Charges sociales	149'284	0	159'800	0	144'399	0
811.4529	Main d'oeuvre facturée	0	102'690	0	100'000	0	107'190
811.4651**	Part. & subv. de tiers	0	38'011	0	0	0	0
811.4902	Prestations internes fournies	0	78'570	0	26'000	0	72'600
811.4903	Participations STE et pompiers	0	40'000	0	32'000	0	40'000
812	Exploitation SEO	1'517'609	0	1'596'400	0	1'627'733	0
812.3011	Traitements	368'972	0	385'100	0	364'169	0
812.3114	Achats de matériel et machines	549	0	0	0	326	0
812.3135	Achats de matériel	50'505	0	61'000	0	109'562	0
812.3144	Prestations de tiers, GC	2'770	0	7'500	0	33'034	0
812.3154	Achats et entretiens compteurs	55'996	0	50'000	0	26'194	0
812.3189	Autres prestations de tiers	82'486	0	133'500	0	95'566	0
812.3193	Contributions et cotisations	10'468	0	12'500	0	10'168	0
812.3311	Amortissements	484'100	0	484'100	0	483'421	0
812.3901	Charges sociales	103'780	0	108'100	0	102'494	0
812.3902	Main d'oeuvre interne	3'384	0	0	0	0	0
812.3909	Intérêts internes	354'600	0	354'600	0	402'800	0
814	Activités accessoires SEO	167'748	305'365	68'000	86'000	209'005	306'303
814.3137	Achats appareillages et matériel	89'178	0	45'000	0	136'405	0
814.3902	Main d'oeuvre interne	78'570	0	23'000	0	72'600	0
814.4354	Ventes récupérations	0	0	0	3'000	0	50
814.4358**	Ventes et régies aux tiers	0	305'365	0	83'000	0	306'253
82	Service du gaz	17'471'189	19'034'034	17'519'300	18'491'000	15'634'672	16'080'557
820	Achats et ventes SEG	15'256'740	18'480'074	15'196'200	18'113'000	13'520'676	15'677'907
820.3122**	Achats de gaz	11'963'921	0	13'783'000	0	11'778'842	0
820.3801	Attribution fonds renouvellement	2'092'531	0	100'000	0	573'489	0
820.3908	Répartition des charges indirectes	1'200'288	0	1'313'200	0	1'168'345	0
820.4341	Finances d'équipement	0	92'531	0	100'000	0	73'489
820.4352**	Ventes de gaz	0	18'100'174	0	18'013'000	0	15'604'418
820.4352.01**	Frais de comptage et abonn.	0	287'369	0	0	0	0
821	Entretien du réseau	589'877	275'416	836'400	268'000	651'286	216'520
821.3011	Traitements	321'929	0	349'300	0	312'660	0
821.3012	Salaires personnel occasionnel	2'757	0	0	0	0	0
821.3091	Frais de formation	8'050	0	8'000	0	9'616	0
821.3135**	Achats de matériel	41'849	0	114'000	0	51'886	0

811.4651	Participations de l'ECA sur divers crédits d'investissements déjà bouclés
814.4358	Les activités accessoires sont difficilement prévisibles
820.3122	Volume effectif acheté 223.6 GWH contre 250.0 GWh au budget
820.4352	Correction de Fr. 1'600'000.- de ventes reportées des exercices précédents (décalage dans le temps)
820.4352.01	Pour le budget, les frais de comptage étaient compris dans le compte 820.4352
821.3135	Coût inférieur au budget dû à un nombre de fuites très inférieur à l'historique

Commune d'Yverdon-les-Bains - Comptes 2007

		Comptes 2007		Budget 2007		Comptes 2006	
		Charges	Revenus	Charges	Revenus	Charges	Revenus
821.3144**	Prestations de tiers, GC	69'043	0	179'000	0	152'330	0
821.3186	Assurances	18'555	0	24'000	0	17'355	0
821.3189	Autres prestations de tiers	36'870	0	64'000	0	19'442	0
821.3901	Charges sociales	90'824	0	98'100	0	87'997	0
821.4111	Concession d'utilisation Ste-Croix	0	89'521	0	85'000	0	95'089
821.4342**	Taxes d'utilisation	0	0	0	45'000	0	21
821.4529	Main d'oeuvre facturée	0	74'220	0	100'000	0	65'445
821.4902	Prestations internes fournies	0	111'675	0	38'000	0	55'965
822	Exploitation SEG	1'366'481	0	1'398'700	0	1'307'626	0
822.3011	Traitements	138'379	0	144'500	0	136'577	0
822.3135	Achats de matériel	86'579	0	93'000	0	49'927	0
822.3144	Prestations de tiers GC	1'167	0	8'000	0	0	0
822.3154	Achats et entretiens compteurs	71'391	0	75'000	0	71'991	0
822.3189	Autres prestations de tiers	30'381	0	39'000	0	4'182	0
822.3193	Contributions et cotisations	52'680	0	55'000	0	50'721	0
822.3311	Amortissements	514'000	0	514'000	0	567'490	0
822.3901	Charges sociales	38'922	0	40'600	0	38'439	0
822.3902	Main d'oeuvre interne	3'384	0	0	0	0	0
822.3909	Intérêts internes	429'600	0	429'600	0	388'300	0
824	Activités accessoires SEG	258'091	278'544	88'000	110'000	155'084	186'130
824.3137	Achats appareils et matériel	164'896	0	50'000	0	99'119	0
824.3902	Main d'oeuvre interne	93'195	0	38'000	0	55'965	0
824.4358**	Ventes et régies aux tiers	0	278'544	0	110'000	0	186'130
83	Service de l'électricité	22'140'840	26'402'257	19'765'400	25'338'000	19'539'102	25'814'145
830	Achats et ventes SEE	17'682'010	25'559'859	15'212'100	24'685'000	15'196'732	25'025'822
830.3123**	Achats électricité	12'686'948	0	12'285'000	0	10'261'277	0
830.3801	Attribution fonds	2'594'486	0	300'000	0	2'598'240	0
830.3908	Répartition des charges indirectes	2'400'576	0	2'627'100	0	2'337'215	0
830.4341	Finances d'équipement	0	594'486	0	300'000	0	598'240
830.4353**	Ventes d'électricité	0	23'573'590	0	24'385'000	0	24'427'582
830.4353.01**	Frais de comptage et abonn.	0	1'391'782	0	0	0	0
831	Entretien du réseau SEE	1'952'143	331'941	2'165'800	340'000	1'888'285	438'542
831.3011	Traitements	872'117	0	975'400	0	834'048	0
831.3012	Salaires personnel occasionnel	22'096	0	0	0	3'764	0
831.3080	Personnel facturé par des tiers	0	0	32'000	0	0	0
831.3091	Frais de formation	11'213	0	19'500	0	13'370	0
831.3114	Achats de machines et d'outillages	15'709	0	20'000	0	0	0
831.3135**	Achats de matériel	359'266	0	260'000	0	301'450	0
831.3141	Entretien bâtiments des stations	28'307	0	105'000	0	22'547	0
831.3144*	Prestations de tiers, GC	115'521	0	190'000	0	209'490	0
831.3186	Assurances	11'987	0	10'000	0	4'783	0
831.3189	Autres prestations de tiers	268'417	0	280'000	0	263'716	0
831.3901	Charges sociales	247'509	0	273'900	0	235'117	0
831.4529	Main d'oeuvre facturée	0	250'431	0	220'000	0	386'191

821.3144	Coût inférieur au budget dû à un nombre de fuites très inférieur à l'historique
821.4342	Taxe supprimée en 2006
824.4358	Les activités accessoires sont difficilement prévisibles
830.3123	Volume effectif acheté 118 GWh contre 117 GWh budgété
830.4353	Volume effectif vendu 113.3 GWh contre 112.0 GWh budgété
830.4353.01	Pour le budget, les frais de comptage étaient compris dans le compte 830.4353
831.3135	Les coûts de nombreux raccordements ont largement été compensés par les finances d'équipement (830.4341)

Commune d'Yverdon-les-Bains - Comptes 2007

		Comptes 2007		Budget 2007		Comptes 2006	
		Charges	Revenus	Charges	Revenus	Charges	Revenus
831.4902	Prestations internes fournies	0	81'510	0	120'000	0	52'351
832	Exploitation SEE	1'362'078	0	1'451'400	0	1'550'562	0
832.3011	Traitements	46'162	0	48'200	0	45'562	0
832.3135	Achats de matériel	1'312	0	5'000	0	5'024	0
832.3154**	Achats et entretiens compteurs	135'330	0	220'000	0	142'923	0
832.3193	Contributions et cotisations	34'590	0	33'000	0	29'966	0
832.3311	Amortissements	905'000	0	905'000	0	873'464	0
832.3901	Charges sociales	12'984	0	13'500	0	12'823	0
832.3909	Intérêts internes	226'700	0	226'700	0	440'800	0
833	Eclairage public	674'660	0	686'100	0	628'577	0
833.3011	Traitements	92'483	0	92'200	0	91'194	0
833.3123	Consommation d'électricité	370'554	0	340'000	0	357'133	0
833.3135*	Achats de matériel	99'197	0	100'000	0	96'131	0
833.3144	Prestations de tiers, GC	36'035	0	80'000	0	13'434	0
833.3189*	Autres prestations de tiers	22'780	0	20'400	0	18'044	0
833.3311	Amortissements	27'600	0	27'600	0	26'974	0
833.3901	Charges sociales	26'013	0	25'900	0	25'666	0
834	Activités accessoires SEE	469'948	510'457	250'000	313'000	274'946	349'780
834.3137	Achats appareils et matériel	388'438	0	130'000	0	222'326	0
834.3902	Main d'oeuvre interne	81'510	0	120'000	0	52'620	0
834.4358**	Ventes et régies aux tiers	0	510'457	0	313'000	0	349'780

- 832.3154** Le budget était largement surestimé
- 834.4358** Les activités accessoires sont difficilement prévisibles

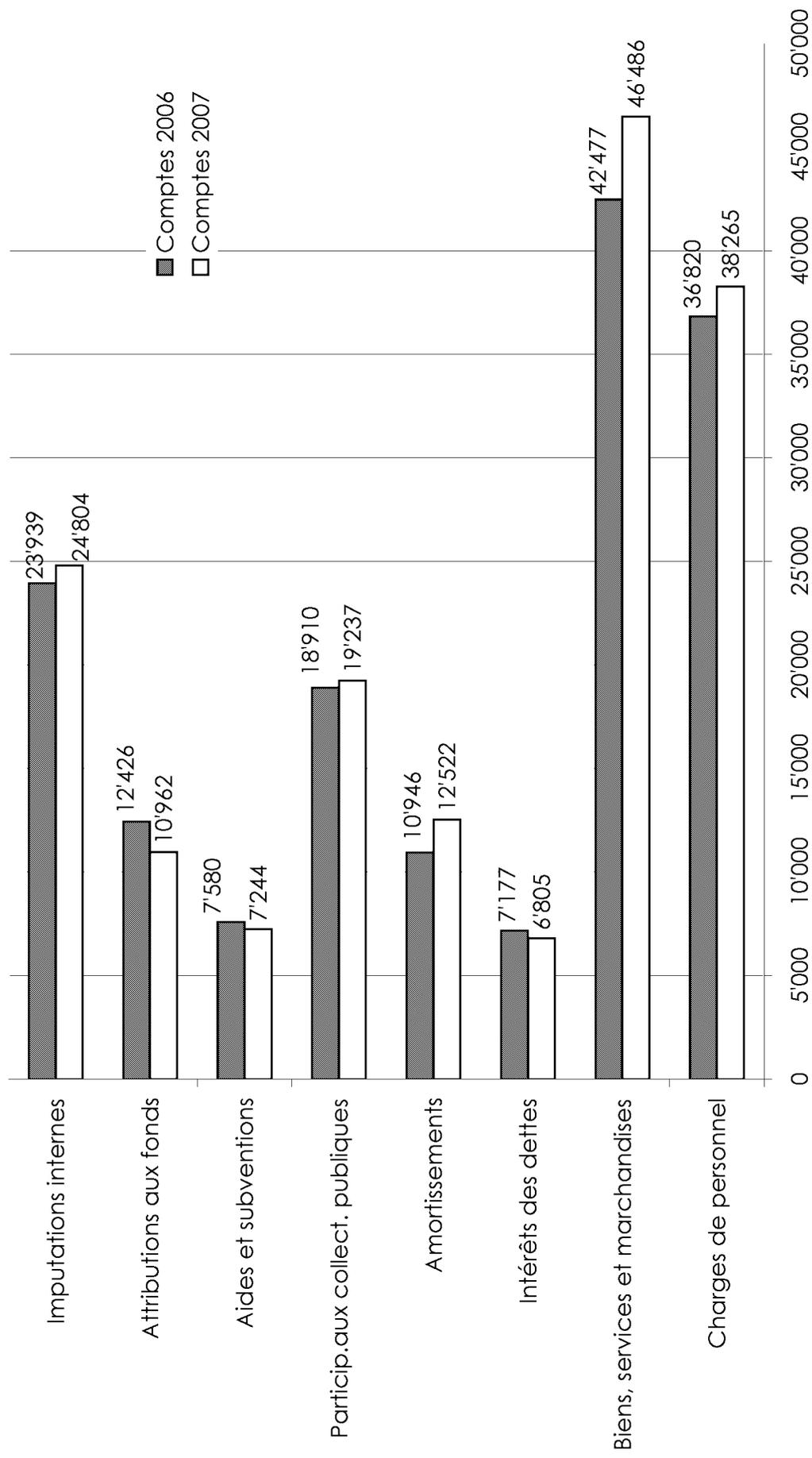
Charges et revenus par nature

		Comptes 2007	Budget 2007	Comptes 2006
3	CHARGES	166'325'507	165'385'975	160'275'706
30	charges de personnel	38'264'685	40'235'290	36'820'068
300	traitements autorités	1'084'398	1'015'190	943'424
301	Traitements	29'187'298	30'596'900	28'162'058
303	charges sociales	3'002'387	3'068'000	2'843'258
304	charges sociales	3'647'713	4'048'000	3'620'021
305	assurances sociales	240'827	220'000	224'210
306	remb. frais	295'726	342'450	310'520
307	prestations diverses	211'470	258'000	250'256
308	personnel de tiers	6'203	44'000	7'388
309	frais de personnel	588'664	642'750	458'933
31	biens, services et marchandises	46'486'271	49'073'190	42'477'204
310	frais administratifs, bureau	969'687	1'103'000	1'031'289
311	achats	1'477'267	1'775'870	1'390'138
312	énergies	27'858'722	29'300'900	24'982'887
313	fournitures et marchandises	2'527'265	2'210'550	2'233'914
314	entretiens imm.routes et territoire	4'248'257	4'733'900	4'644'064
315	entretien mobilier+installations	1'474'641	1'605'040	1'347'453
316	loyers, redevances d'utilisation	1'393'148	1'317'270	1'066'531
317	réceptions manifestations	420'138	451'700	505'474
318	honoraires et prestations de service	5'703'055	6'139'660	4'904'507
319	impôts, taxes, cotisations	414'091	435'300	370'948
32	intérêts des dettes	6'805'174	7'469'630	7'177'097
321	intérêts dettes à court terme	12'982	55'000	20'084
322	intérêts dettes à moyen et long terme	6'370'176	6'807'030	6'688'107
329	intérêts HLM	422'017	607'600	468'906
33	amortissements	12'522'219	11'556'050	10'946'129
330	amort. patrimoine financier	1'857'433	2'001'200	1'800'961
331	amort. patrimoine administratif	10'664'786	9'554'850	9'145'168
35	particip.aux collectivités publiques	19'237'049	19'296'245	18'909'503
351	participation à des charges cantonales	6'631'012	6'979'200	6'255'986
352	part. communes + associations cnes	12'606'036	12'317'045	12'653'517
36	aides et subventions	7'243'825	7'442'700	7'579'761
365	aides+subv. institutions privées	6'219'142	6'378'950	6'549'577
366	aides individuelles	1'024'683	1'063'750	1'030'185
38	attributions aux fonds	10'962'448	4'738'070	12'426'596
380	attrib.fds réserve et renouvellement	9'559'334	3'314'000	10'469'441
381	attrib. aux financements spéciaux	1'403'114	1'424'070	1'957'155
39	imputations internes	24'803'836	25'574'800	23'939'348
390	imputations internes	24'803'836	25'574'800	23'939'348

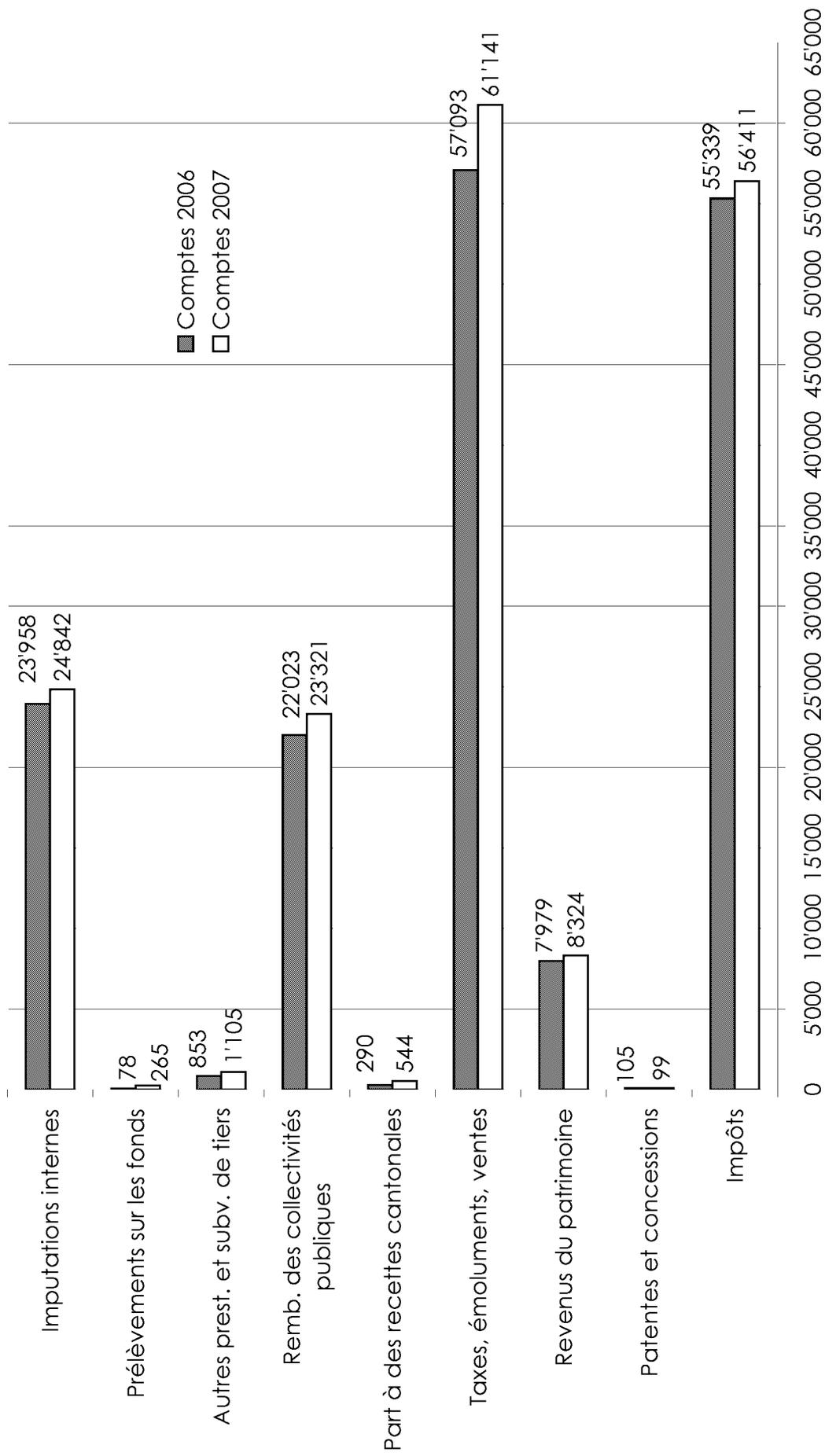
Charges et revenus par nature

		Comptes 2007	Budget 2007	Comptes 2006
4	REVENUS	176'051'552	165'902'015	167'718'724
40	impôts	56'410'516	51'506'000	55'338'955
400	impôts	42'865'429	41'000'000	42'229'317
401	Impôts personnes morales	7'303'936	4'600'000	6'102'692
402	Impôts fonciers	3'011'614	2'900'000	2'953'058
404	droits de mutation	2'733'425	2'600'000	3'522'141
406	taxes sur la possession et la dépense	193'153	156'000	188'977
409	impôts récupérés	302'960	250'000	342'770
41	patentes et concessions	98'658	95'000	105'277
410	patentes	9'138	10'000	10'188
411	concessions	89'521	85'000	95'089
42	revenus du patrimoine	8'324'531	7'587'300	7'978'748
422	revenus patrimoine financier	909'125	381'700	703'390
423	revenus immeubles financiers	3'924'186	3'943'300	3'959'431
427	revenus immeubles administratifs	3'491'220	3'262'300	3'315'928
43	taxes, émoluments, ventes	61'140'658	58'609'970	57'093'187
430	taxes de remplacement	1'001'427	1'090'000	1'139'222
431	émoluments	840'205	780'000	781'442
432	soins médicaux+dentaires	317'570	350'000	318'619
433	écolages	80'833	71'600	74'734
434	taxes raccord.et utilisation	4'579'068	4'025'000	4'654'722
435	ventes et prestations de service	51'183'509	49'755'170	47'743'725
436	remboursements de tiers	752'300	671'700	867'169
437	amendes	1'448'554	950'000	1'032'282
439	autres recettes	937'191	916'500	481'273
44	part à des recettes cantonales	543'733	240'000	290'479
441	parts à des recettes cantonales	543'733	240'000	290'479
45	rembours.des collectivités publiques	23'321'374	20'775'395	22'023'104
450	subventions fédérales	345'379	382'120	351'735
451	subventions cantonales	791'126	664'700	731'179
452	participations autres communes	22'184'869	19'728'575	20'940'190
46	autres prestations et subv.de tiers	1'104'653	1'060'200	853'280
465	participations de tiers	1'104'653	1'060'200	853'280
48	prélèvements sur les fonds	264'589	495'350	77'688
480	prélèvements fds réserve+renouv.	264'589	168'000	77'688
481	prélèvements financements spéc.	0	327'350	0
49	imputations internes	24'842'841	25'532'800	23'958'006
490	imputations internes	23'658'441	24'348'400	22'551'006
491	imputations internes	1'184'400	1'184'400	1'407'000

CHARGES PAR NATURE EN MILLIERS DE FRANCS



REVENUS PAR NATURE EN MILLIERS DE FRANCS



Bilan au 31 décembre 2007

Actif	31.12.2007	31.12.2006
910 Disponibilités		
Caisse principale	32'741	15'325
Petites caisses	22'526	16'266
CCP	772'812	2'891'649
Banques comptes courants	5'070'266	4'736'960
Dépôt à terme	17'000'000	8'000'000
	<u>22'898'345</u>	<u>15'660'200</u>
911 Débiteurs		
Débiteurs communaux	4'024'649	4'363'150
Débiteurs SEY	10'387'983	11'882'922
Impôts à encaisser	19'015'308	18'760'542
Comptes divers	776'634	4'932'867
	<u>34'204'574</u>	<u>39'939'482</u>
912 Patrimoine financier		
Immeubles divers	8'268'947	9'040'752
Immeubles HLM	21'787'952	21'502'182
Réfections d'immeubles	2'824'021	1'438'746
	<u>32'880'920</u>	<u>31'981'680</u>
913 Actifs transitoires	<u>3'666'282</u>	<u>3'857'416</u>
914 Patrimoine administratif		
Mobilier-véhicules-matériel	2'277'532	1'922'600
Inventaires divers	434'436	492'799
Stock matériel SEY	1'153'788	1'134'854
Forêts	803'790	682'900
Bâtiments scolaires	44'347'913	43'358'776
Investissements Commune	69'592'506	60'401'026
Investissements SEY	34'272'179	32'309'741
	<u>152'882'144</u>	<u>140'302'697</u>
915 Prêts et capitaux dotations	<u>4'481'639</u>	<u>4'624'798</u>
916 Participations à amortir		<u>447'743</u>
917 Autres dépenses à amortir		<u>34'363</u>
Découvert	21'181'995	28'625'013
TOTAL DES ACTIFS	<u>272'195'900</u>	<u>265'473'392</u>

Bilan au 31 décembre 2007

Passif	31.12.2007	31.12.2006
920 Engagements courants		
Créanciers	13'249'717	9'440'180
Comptes divers	393'974	820'188
	<u>13'643'691</u>	<u>10'260'368</u>
922 Dettes à long terme		
AVS-CNA-LIM	44'979'240	43'805'480
CIP-CPEV	6'000'000	19'076'230
Banques	131'640'500	128'706'500
	<u>182'619'740</u>	<u>191'588'210</u>
923 Engagements particuliers		
Provision débiteurs douteux	4'694'612	4'269'629
Provision pour cautionnements à risque	4'000'000	3'000'000
Fonds Bürki	264'165	265'684
Fonds Pierre Coigny	200'000	
Primes de fidélité	139'906	121'906
Fonds scolaire Ecole primaire	139'464	54'077
Assurance vhc du personnel	91'785	87'045
Fonds succ. Françoise Fischer	74'980	74'047
Fonds scolaire ESDF	35'783	37'483
Fonds L. Reymond-Grandjean	30'630	30'248
Fonds scolaire ESLM	28'558	33'540
Fonds Perrinet de Faulnes-culte	22'622	22'341
	<u>9'722'503</u>	<u>7'995'999</u>
925 Passifs transitoires	<u>8'616'902</u>	<u>9'844'107</u>
928 Financements spéciaux		
Fonds renouvellement SEY	21'327'306	14'590'001
Provision fluctuations prix SEY	5'531'333	5'531'333
Fonds pour les énergies renouvelables	3'325'777	3'325'777
Fonds épuration des eaux	4'680'140	3'569'148
Fonds places de stationnement	2'319'100	2'319'100
Fonds abris Pci	2'286'560	2'099'135
Fonds pour invest. futurs	3'000'000	2'000'000
Fds réserve égalisation fds péréquation	3'209'655	2'600'000
Fonds rénovation immeubles	773'360	921'743
Fonds renouvellement camping	393'671	393'671
Fonds service du feu	296'500	296'283
Fonds bâtiment SEY	200'000	200'000
Fonds des expositions	175'550	108'429
Fonds HLM	2'722	2'722
Fonds divers	345'345	384'348
	<u>47'867'019</u>	<u>38'341'690</u>
Excédent des revenus	<u>9'726'045</u>	<u>7'443'017</u>
TOTAL DES PASSIFS	<u>272'195'900</u>	<u>265'473'392</u>

Attributions aux fonds - 2007

		<u>Comptes</u>	<u>Budget</u>
923 4201	Provision perte sur débiteurs	400'000	150'000
923.4301	Provision pour cautionnements à risques	1'000'000	1'000'000
928 0302	Fonds places de parcs de stationnement		30'000
928 0603	Fonds abris PCI	187'425	200'000
928 0604	Fonds d'amélioration des abattoirs	24'226	2'970
928 1405	Fonds d'épuration des eaux	1'191'464	1'191'100
928 1801	Fonds de renouvellement réseau Eau	1'816'956	1'764'000
928.1801.1	Fonds de renouvellement réseau Gaz	2'092'531	100'000
928.1801.2	Fonds de renouvellement réseau Electricité	2'594'486	300'000
928.1900	Fonds de réserve pour égalis. fds de péréq.	655'361	
928.2000	Fonds pour investissements futurs	1'000'000	
		<hr/> 10'962'448	<hr/> 4'738'070 <hr/>

Emprunts bourse communale

Situation au 01.01.2007 (y compris emprunts à court terme) 191'588'210

Nous avons contracté les emprunts suivants :

Dexia Banque	2007/2017	3.080%	5'000'000	
Reprise Prêt LIM Patinoire	1993/2013	0.000%	189'000	
Reprise Prêt LIM Piscine	1993/2013	0.000%	1'080'000	
Reprise Prêt LIM Patinoire	2004/2019	0.000%	693'000	
				<hr/> 6'962'000
				6'962'000

Nous avons remboursé les emprunts suivants :

CIP	1991	taux variable	2'160'000	
CIP	1987	taux variable	5'876'230	
CIP	1989	taux variable	2'440'000	
CPEV	1989	taux variable	2'600'000	
Dexia	1997/2007	4.000%	1'800'000	
				<hr/> -14'876'230

Amortissements contractuels

-1'054'340

Diminution

-8'968'570

Situation au 31.12.2007

182'619'640

Plafond d'endettement pour la législature 2006/2011 **235'000'000**

Mouvements sur les provisions pour débiteurs douteux et risques sur cautions et sur les engagements spéciaux

Provisions débiteurs douteux et risques sur cautions et engagements particuliers - Etat au 31 décembre 2007	Solde au 01.01.2007	Mouvement débit	Mouvement crédit	Solde au 31.12.2007
923.2250 Fonds prime de fidélité	-121'906		-18'000	-139'906
923.3101 Fds Perrinet de Faulnes (culte)	-22'341		-282	-22'622
923.3102 Succ. Française Fischer	-74'047		-933	-74'980
923.3103 Fds Pierre Coigny			-200'000	-200'000
923.3701 Fds L.Reymond-Grandjean	-30'248		-381	-30'630
923.3801 Fds Bürki en faveur du SEY	-265'684	4'866	-3'348	-264'165
923.4131 Assurance véhicules du personnel	-87'045	900	-5'640	-91'785
923.4201/4801 Provision pour débiteurs douteux	-4'269'629	71	-425'054	-4'694'612
923.4301 Provision pour cautionnements à risque	-3'000'000		-1'000'000	-4'000'000
923.5509 Fonds scolaire Ecoles primaires	-54'077	4'125	-89'512	-139'464
923.5510 Fonds scolaire ESLM	-33'540	10'092	-5'110	-28'558
923.5511 Fonds scolaires ESDF	-37'483	6'850	-5'150	-35'783
	-7'995'999	26'904	-1'753'409	-9'722'503

Mouvements sur les différents fonds de renouvellement, fonds de réserve et fonds alimentés par des recettes affectées

Fonds de réserve, fonds de renouvellement et fonds alimentés par des recettes affectées - Etat au 31 décembre 2007	Solde au 01.01.2007	Mouvement débit	Mouvement crédit	Solde au 31.12.2007
928.0302 Fds places de stationnements	-2'319'100	60'000	-60'000	-2'319'100
928.0602 Fds renouvellement camping	-393'671			-393'671
928.0603 Fds abris Pci	-2'099'135		-187'425	-2'286'560
928.0604 Fds abattoirs			-24'226	-24'226
928.0610 Fds pompiers-routes nationales	-296'283		-217	-296'500
928.1201 Fds rénovation des immeubles	-921'743	148'383		-773'360
928.1405 Fds épuration des eaux	-3'569'148	411'000	-1'521'992	-4'680'140
928.1601 Fds véhicules police	-32'487			-32'487
928.1801 Fds de renouvellement Réseau Eau	-6'156'378		-1'872'234	-8'028'612
928.1801.00 Fds de renouvel. réseau eau Montagny	-186'000			-186'000
928.1801.01 Fds pour les énergies renouvelables	-3'325'777			-3'325'777
928.1801.1 Fds de renouvellement Réseau Gaz	-640'023		-2'149'303	-2'789'326
928.1801.2 Fds de renouvellement Réseau EL	-7'607'599		-2'671'950	-10'279'550
928.1801.3 Fds de renouvellement Réseau EP			-43'818	-43'818
928.1820.1 Provision pour fluctuations prix Gaz	-2'431'148			-2'431'148
928.1820.2 Provision pour fluctuations prix EL	-3'100'185			-3'100'185
928.1900 Fds réserve égalisation fds péréquation	-2'600'000	30'240	-639'895	-3'209'655
928.2000 Fds investissements futurs	-2'000'000		-1'000'000	-3'000'000
928.2101 Fds culturel	-44'040			-44'040
928.2103 Fds bibliothèque publique	-111'414		-271	-111'684
928.2104 Fds sportifs yverdonnois	-10'500	10'500		0
928.2105 Fds des expositions	-108'429		-67'121	-175'550
928.2159 Fds parlement des jeunes	-44'033			-44'033
928.2301 Fds des arbres	-53'850	53'000		-850
928.2702 Fds social	-52'910			-52'910
928.2802 Fds d'études SEY	-200'000			-200'000
928.3102 Fds pour études d'urbanisme	-35'115			-35'115
928.3701 Fds subv. HLM remboursées	-2'722			-2'722
	-38'341'690	713'123	-10'238'452	-47'867'019

Transitoires : Non
Engages : Non**Situation des investissements période du 01.01.2007 au 31.12.2007**

Ecritures : Comptabilisées

En cours**500-Terrains**

Objet Désignation	Date d'approbation	Crédits votés	Dépenses brutes	Recettes cumulées	Amortissements cumulés	Solde à amortir	Disponible ou dépassement	Dépenses de la période	Recettes de la période	Amortissement de la période
3356 Parcelle Midi 3	05.10.2006	283,500.00	270,000.00			270,000.00	13,500.00			
Total 500-Terrains		283,500.00	270,000.00			270,000.00	13,500.00			

501-Ouvrages génie civ. et install. tech

Objet Désignation	Date d'approbation	Crédits votés	Dépenses brutes	Recettes cumulées	Amortissements cumulés	Solde à amortir	Disponible ou dépassement	Dépenses de la période	Recettes de la période	Amortissement de la période
1107 Rives du Lac 2ème étape	09.03.2006	2,500,000.00	3,050,935.35	840.00	52,999.70	2,997,095.65	550,935.35-	2,081,898.50		52,999.70
1171 Places de jeux	06.11.2003	200,000.00	187,471.39			187,471.39	12,528.61	175.50		
1301 Place de l'Ancienne-Poste	03.05.2007	880,000.00	60,772.80			60,772.80	819,227.20	60,772.80		
1325 Champs-Lovats, parcelle 84	05.04.1990	1,688,000.00	982,602.00	28,884.00	329,900.00	623,818.00	705,398.00			
1330 Place et av. de la Gare	03.06.1999	8,605,000.00	8,725,464.83	133,253.50	590,000.00	8,002,211.33	120,464.83-	142,720.95		
1332 Av. des Trois-Lacs	01.03.1999	1,897,000.00	1,636,429.90		17,800.00	1,618,629.90	260,570.10	19,296.90		
1371 Complément équipement Champs-Lovats	07.02.2008	403,000.00					403,000.00			
1402 PEP-556-A Aux Bains	05.03.1992	364,000.00	328,517.55	81,974.00	73,000.00	173,543.55	35,482.45	47,732.15		
1409 Programme deux roues	05.04.2001	500,000.00	481,803.66	61,873.00	100.00	419,830.66	18,196.34	36,964.90		
1412 Divers aménagements routiers	05.10.2006	309,500.00	228,417.35			228,417.35	81,082.65	136,615.60		
1425 Champs-Lovats	05.04.1990	143,000.00	2,825.00		500.00	2,325.00	140,175.00			
1437 PGEE - curage collecteurs	06.10.2005	735,000.00	604,609.30		735,000.00	130,390.70-	130,390.70	92,325.75		
1439 Réfection et études divers ponts	01.12.2005	316,000.00	264,915.50			264,915.50	51,084.50	89,462.80		
1440 Rue de Graveline	06.04.2006	1,626,000.00	1,187,791.95		585,000.00	602,791.95	438,208.05	755,141.50		
1441 Giratoire rte de Lausanne-Champs-Lovats	06.04.2006	727,000.00	639,426.85	393,200.00	85,100.00	161,126.85	87,573.15	63,633.40		
1442 Quartier de Florvres 71	03.02.1977	1,592,000.00	1,477,059.00	181,387.85	1,121,962.00	173,709.15	114,941.00	45,672.95		
1443 Rue des Philosophes STE	29.06.2006	2,914,000.00	2,366,930.25	40,000.00	1,247,250.00	1,079,680.25	547,069.75	2,200,707.35	40,000.00	
1444 Stabilisation RC 422b Rte de Pomy	07.12.2006	492,000.00	407,472.30			407,472.30	84,527.70	373,551.55		
1446 Collecte déchets II:S	01.02.2007	1,400,000.00	467,319.55		261,000.00	467,319.55	932,680.45	467,319.55		261,000.00
1447 STEP conduite gaz	28.06.2007	261,000.00	218,401.90			42,598.10-	42,598.10	218,401.90		
1452 Pont Kiener	06.09.2007	3,000,000.00	237,947.32			237,947.32	2,762,052.68	237,947.32		
1455 Curage collecteur du Vounoz	06.09.2007	150,000.00	57,608.15	15,675.65	150,000.00	108,067.50-	92,391.85	57,608.15	15,675.65	150,000.00
1456 Passerelle des Vernes	06.09.2007	90,000.00	55,780.95			55,780.95	34,219.05	55,780.95		
1458 Réfection ponts en traversée	08.11.2007	430,000.00					430,000.00			

Transitoires : Non
Engages : Non**Situation des investissements période du 01.01.2007 au 31.12.2007**

Ecritures : Comptabilisées

En cours**501-Ouvrages génie civ. et install. tech**

Objet	Désignation	Date d'approbation	Crédits votés	Dépenses brutes	Recettes cumulées	Amortissements cumulés	Solde à amortir	Disponible ou dépassement	Dépenses de la période	Recettes de la période	Amortissement de la période
1460	STP-P inondations	07.02.2008	320,000.00					320,000.00			
1465	Ch. des Sources collecteurs	07.02.2008	247,841.00					247,841.00			
1466	Ch. des Sources chaussée	07.02.2008	198,625.00					198,625.00			
3347	Terrains multisports	07.02.2008	411,000.00					411,000.00			
3534	Places de jeux des écoles et colonies	28.06.2007	225,000.00	184,762.00			184,762.00	40,238.00	184,762.00		
3610	Piscine - Préchauffage solaire	05.10.2006	200,000.00	172,874.70		200,000.00	27,125.30	27,125.30	166,516.70		
Total	501-Ouvrages génie civ. et install. tech		32,824,966.00	24,028,139.55	937,088.00	5,449,611.70	17,641,439.85	8,796,826.45	7,535,009.17	55,675.65	463,999.70

503-Bâtiments

Objet	Désignation	Date d'approbation	Crédits votés	Dépenses brutes	Recettes cumulées	Amortissements cumulés	Solde à amortir	Disponible ou dépassement	Dépenses de la période	Recettes de la période	Amortissement de la période
1302	Château toiture+donjon	06.07.1998	1,993,000.00	1,853,329.75	589,759.00	187,300.00	1,076,270.75	139,670.25	23,405.00		
1501	Parcs Léon-Michaud	02.11.2006	280,000.00	229,909.10			229,909.10	50,090.90	228,225.15		
3103	Théâtre du Clédar	05.10.2006	510,000.00	424,599.90			424,599.90	85,400.10	420,179.90		
3330	Château XIV-C étape	04.02.1993	4,364,000.00	3,455,331.85	979,739.90	494,400.00	1,981,191.95	908,668.15	649,623.05	20,000.00	
3342	Temple Pestalozzi, réfection	12.05.2005	1,100,000.00	1,012,849.55	100,000.00		912,849.55	87,150.45			
3343	Stade-Adaptation Challenge League	03.11.2005	926,656.15	916,649.35	203,000.00		713,649.35	10,006.80			
3345	Rénovation Café du Château	29.06.2006	1,800,000.00	1,439,477.65			1,439,477.65	360,522.35	1,266,851.75		
3346	Hôtel de Ville 2006	29.06.2006	500,000.00	351,156.75			351,156.75	148,843.25	203,361.65		
3348	Château, étape XIX	29.06.2006	800,000.00	113,000.00			113,000.00	687,000.00			
3355	SI Hôtel Jules César										
3360	Locaux Greffe municipal	03.05.2007	130,000.00	100,952.45			100,952.45	29,047.55	100,952.45		
3362	HLM Léon-Jaquier 9-11 5ème étape	31.05.2007	960,000.00	897,681.80			897,681.80	62,318.20	897,681.80		
3364	Café de la Grenette-Rénovation cuisines	07.02.2008	179,000.00	288.00			288.00	178,712.00	288.00		
3365	Rest.de la Grange-Rénovation cuisines	07.02.2008	187,300.00					187,300.00			
3367	Café du Château-Rénovation cuisines	07.02.2008	223,900.00					223,900.00			
3368	Buvette du stand-Rénovation wc	07.02.2008	100,500.00					100,500.00			
3369	TBB-Rénovation wc	07.02.2008	249,300.00					249,300.00			
3529	Coll.Pl.d'Armes, façades	07.03.2002	5,455,000.00	5,238,853.98	166,329.00		5,072,524.98	216,146.02	863,833.30	61,439.00	
3532	Assainissement collège HSLM	03.02.2005	3,710,000.00	3,451,843.00			3,451,843.00	258,157.00	126,348.00		

Situation des investissements période du 01.01.2007 au 31.12.2007Transitoires : Non
Engages : Non

Ecritures : Comptabilisées

En cours**503-Bâtiments**

Objet	Désignation	Date d'approbation	Crédits votés	Dépenses brutes	Recettes cumulées	Amortissements cumulés	Solde à amortir	Disponible ou dépassement	Dépenses de la période	Recettes de la période	Amortissement de la période
3539	Raccord.internet bâtiments scolaires	06.04.2006	429,000.00	335,608.80			335,608.80	93,391.20	157,604.95		
3547	Reféction bâtiments scolaires étape 3	01.06.2006	2,312,000.00	2,276,142.40			2,276,142.40	35,857.60	1,239,830.45		
3548	Démolition pavillon des Bains	06.12.2007	195,000.00					195,000.00			
3549	Pavillon scolaire Aux Isles	06.03.2008	4,300,000.00					4,300,000.00			
3611	Chapelle du Souvenir	07.12.2006	74,000.00	66,011.85			66,011.85	7,988.15	66,011.85		
Total	503-Bâtiments		30,778,656.15	22,163,686.18	2,038,827.90	681,700.00	19,443,158.28	8,614,969.97	6,244,197.30	81,439.00	

504-Installations SEY

Objet	Désignation	Date d'approbation	Crédits votés	Dépenses brutes	Recettes cumulées	Amortissements cumulés	Solde à amortir	Disponible ou dépassement	Dépenses de la période	Recettes de la période	Amortissement de la période
4126	Transfo PST Herren	06.05.2004	505,000.00	160,597.77			160,597.77	344,402.23			
4130	Quartier du Châtaignier	04.11.2004	318,000.00	277,506.60	9,521.80		267,984.80	40,493.40	12,336.45	9,521.80	
4139	Rue de Graveline	06.04.2006	751,000.00	591,792.01			591,792.01	159,207.99	308,786.74		
4142	Rue de Gasparin	01.12.2005	656,000.00	639,004.65	8,842.60		630,162.05	16,995.35	61,832.60	8,842.60	
4145	Rue des Philosophes SEY	29.06.2006	1,601,000.00	1,593,263.13	40,586.85		1,552,676.28	7,736.87	1,530,790.58	40,586.85	
4147	Station transformatrice Theile	03.05.2007	161,000.00	169,771.69			169,771.69	8,771.69	169,771.69		
4148	Télécommande réseau électrique SEY	31.05.2007	400,000.00					400,000.00			
4150	Droit de timbre SEY	03.05.2007	390,500.00	160,548.59			160,548.59	229,951.41	160,548.59		
4151	Ch. des Sources SEY	07.02.2008	135,534.00					135,534.00			
4157	Gaz Chamblon-Troycovagnes	04.10.2007	110,000.00	38,142.53			38,142.53	71,857.47	38,142.53		
4160	Villette eau + gaz 2007	07.02.2008	150,000.00	193,611.68			193,611.68	43,611.68	193,611.68		
4171	Réseau MT - étape 6-7	03.06.2004	2,186,000.00	2,176,993.90			2,176,993.90	9,006.10	42,085.84		
4172	Équipement PQ A Floreyres	03.06.2004	136,000.00	49,159.05			49,159.05	86,840.95	6,287.23		
4173	Plan directeur distrib.d'eau 1ère étape	03.03.2005	1,800,000.00	532,055.40			1,267,944.60	1,267,944.60	160,480.70		
4176	HT-MT étapes B et H, 8 et 9	06.10.2005	4,383,000.00	1,129,054.89		1,800,000.00	1,129,054.89	3,253,945.11	924,494.64		
8018	PEPaux Bains 85	02.05.1985	1,308,000.00	1,213,937.78	362,457.00		261,480.78	94,062.22			
8037	PQ Plaisance	03.12.1987	887,472.00	254,123.16	67,026.00		116,897.16	633,348.84			
8057	Curtil-Maillet	02.02.1989	993,700.00	812,615.06	182,152.00		327,763.06	181,084.94			
8058	Zone artisanale aux Parties	27.04.1989	698,500.00	619,916.40	47,166.00		342,550.40	78,583.60			
8100	Plan directeur des eaux	25.03.1999	200,000.00	161,955.50			161,955.50	38,044.50			

Transitoires : Non
Engages : Non

Situation des investissements période du 01.01.2007 au 31.12.2007

En cours : Comptabilisées

En cours

504-Installations SEY

Objet	Désignation	Date d'approbation	Crédits votés	Dépenses brutes	Recettes cumulées	Amortissements cumulés	Solde à amortir	Disponible ou dépassement	Dépenses de la période	Recettes de la période	Amortissement de la période
8104	Station-transfo.stade S1/01	06.09.2001	223,000.00	124,569.10		223,000.00	98,430.90-	98,430.90			
8114	Réseau 20kv sud-ouest	01.04.1993	1,166,000.00	761,804.94		158,000.00	603,804.94	404,195.06			
8118	Stations transfo.Sciences-Découvertes	07.11.2002	490,000.00	331,226.90			331,226.90	158,773.10			
8123	Réseau MT directe Iles	05.09.2002	390,000.00	376,363.47			376,363.47	13,636.53			
8154	Réseau 20 kV-SIE: étape 4	03.07.2003	809,000.00	673,768.84			673,768.84	135,231.16	3,374.54		
8155	Réseau 20 kV-SIE: étape 5	03.07.2003	736,000.00	637,106.30			637,106.30	98,893.70	51,982.86		
Total	504-Installations SEY		21,584,706.00	13,678,889.34	717,752.25	3,374,100.00	9,587,037.09	7,905,816.66	3,664,526.67	58,951.25	

505-Forêts

Objet	Désignation	Date d'approbation	Crédits votés	Dépenses brutes	Recettes cumulées	Amortissements cumulés	Solde à amortir	Disponible ou dépassement	Dépenses de la période	Recettes de la période	Amortissement de la période
5003	Forêts - EFFOR 2 et 2 bis	12.05.2005	1,464,742.00	1,114,253.70		110,000.00	38,238.25	350,488.30	408,340.30	285,950.50	
Total	505-Forêts		1,464,742.00	1,114,253.70	966,015.45	110,000.00	38,238.25	350,488.30	408,340.30	285,950.50	

506-Mobilier, matériel, machines

Objet	Désignation	Date d'approbation	Crédits votés	Dépenses brutes	Recettes cumulées	Amortissements cumulés	Solde à amortir	Disponible ou dépassement	Dépenses de la période	Recettes de la période	Amortissement de la période
6150	Médiathèque	09.12.2004	48,000.00	40,413.10			40,413.10	7,586.90	5,431.00		
6204	Informatique 05	01.12.2005	631,800.00	614,184.70			599,024.20	17,615.30	480,811.20	15,160.50	
Total	506-Mobilier, matériel, machines		679,800.00	654,597.80	15,160.50		639,437.30	25,202.20	486,242.20	15,160.50	

509-Autres biens

Objet	Désignation	Date d'approbation	Crédits votés	Dépenses brutes	Recettes cumulées	Amortissements cumulés	Solde à amortir	Disponible ou dépassement	Dépenses de la période	Recettes de la période	Amortissement de la période
1436	PQ Plaisance	03.12.1987	150,528.00	47,065.80			47,065.80	103,462.20	19,583.20		
9105	Agenda 21 2004/2005	07.10.2004	332,000.00	316,812.55			96,665.50	15,187.45	11,508.90	206,761.05	

Transitoires : Non
Engages : Non**Situation des investissements période du 01.01.2007 au 31.12.2007**

Ecritures : Comptabilisées

En cours**509-Autres biens**

Objet	Désignation	Date d'approbation	Crédits votés	Dépenses brutes	Recettes cumulées	Amortissements cumulés	Solde à amortir	Disponible ou dépassement	Dépenses de la période	Recettes de la période	Amortissement de la période
Total	509-Autres biens		482,528.00	363,878.35	220,147.05		143,731.30	118,649.65	31,092.10	206,761.05	

525-Prêts et particip. à institutions

Objet	Désignation	Date d'approbation	Crédits votés	Dépenses brutes	Recettes cumulées	Amortissements cumulés	Solde à amortir	Disponible ou dépassement	Dépenses de la période	Recettes de la période	Amortissement de la période
5301	PST infrastructure	26.06.1997	2,145,000.00	1,496,955.30	1,496,955.30		248,390.70	648,044.70	940,184.00	248,310.80	
5302	PST Rachat parts Fiat de Vaud	08.12.2005	1,878,000.00	1,873,868.00	1,625,477.30		248,390.70	4,132.00	940,184.00	1,625,477.30	
Total	525-Prêts et particip. à institutions		4,023,000.00	3,370,823.30	3,122,432.60		248,390.70	652,176.70	940,184.00	1,873,788.10	

582-Crédits d'étude

Objet	Désignation	Date d'approbation	Crédits votés	Dépenses brutes	Recettes cumulées	Amortissements cumulés	Solde à amortir	Disponible ou dépassement	Dépenses de la période	Recettes de la période	Amortissement de la période
1488	Etude PGEF	07.11.2002	750,000.00	616,129.05	242,046.00	230,000.00	144,083.05	133,870.95	83,117.45	72,046.00	
9101	Etudes diverses	05.03.1987	500,000.00	476,395.40			476,395.40	23,604.60	130,940.00		
9300	Etude Centre sportif aux Isles	28.06.2007	1,500,000.00	76,617.00			76,617.00	1,423,383.00	76,617.00		
9303	Etude avenue des Trois-Lacs	04.11.2004	388,000.00	328,053.25			328,053.25	59,946.75	16,977.00		
9308	Etude création ascenseur château	03.02.2005	84,000.00	83,514.65			83,514.65	485.35	6,704.00		
9310	Etude Cygnes 10	01.02.2007	460,000.00	130,071.55			130,071.55	329,928.45	130,071.55		
9546	Etude Pavillon Aux Isles	02.11.2006	200,000.00	160,566.75			160,566.75	39,433.25	160,566.75		
Total	582-Crédits d'étude		3,882,000.00	1,871,347.65	242,046.00	230,000.00	1,399,301.65	2,010,652.35	604,993.75	72,046.00	

Total	En cours		96,003,898.15	67,515,615.87	8,259,469.75	9,845,411.70	49,410,734.42	28,488,282.28	19,914,585.49	2,649,772.05	463,999.70
--------------	-----------------	--	----------------------	----------------------	---------------------	---------------------	----------------------	----------------------	----------------------	---------------------	-------------------

Transitoires : Non
Engages : Non

Situation des investissements période du 01.01.2007 au 31.12.2007

Ecritures : Comptabilisées

Bouclé

501-Ouvrages génie civ. et install. tech

Objet	Désignation	Date d'approbation	Crédits votés	Dépenses brutes	Recettes cumulées	Amortissements cumulés	Solde à amortir	Disponible ou dépassement	Dépenses de la période	Recettes de la période	Amortissement de la période
1106	Rives du Lac, 1ère étape	12.05.2005	392,000.00	395,415.60			395,415.60		27,850.00-		
1403	Séparatif Est av. de Grandson	05.10.2000	426,000.00	354,738.75		354,738.75			7,599.95		71,261.25-
1434	Réfection rue de la Sablonnaire	07.07.2005	672,500.00	485,660.50		369,600.00	116,060.50		31,948.10		
1435	Passerelle CFF Floreyres	01.09.2005	515,000.00	515,484.65			515,484.65		37,172.60		
1493	Biologie ST:P	03.06.2004	970,000.00	969,868.00		712,568.80			6,000.00		257,431.20-
Total	501-Ouvrages génie civ. et install. tech		2,975,500.00	2,721,167.50	257,299.20	1,436,907.55	1,026,960.75		54,870.65		328,692.45-

503-Bâtiments

Objet	Désignation	Date d'approbation	Crédits votés	Dépenses brutes	Recettes cumulées	Amortissements cumulés	Solde à amortir	Disponible ou dépassement	Dépenses de la période	Recettes de la période	Amortissement de la période
3102	Rénovations TBB Ventilation et chauffage	09.12.2004	490,000.00	549,061.25	13,000.00		536,061.25		13,063.70	10,000.00	
3309	Locaux Horizon Jeunes	04.12.2003	350,000.00	358,990.64	150,000.00		208,990.64				
3353	HLM Léon-Jaquier 10 3ème étape	03.03.2005	880,000.00	880,920.20		880,000.00	920.20				
3354	HLM Léon-Jaquier 13-15 4ème étape	01.06.2006	730,000.00	711,432.35		581,957.40	129,474.95		38,388.15		
3545	Réfection bâtiments scolaires étape 2	03.02.2005	886,000.00	850,975.30			850,975.30		1,951.00	46,737.40-	
3546	Surélévation collège Léon-Michaud	03.02.2005	3,630,000.00	3,646,461.69	105,081.35		3,541,380.34		8,262.20		
3605	Fourrière à voiture et bateaux	06.04.2006	332,000.00	333,557.35			333,557.35				
Total	503-Bâtiments		7,298,000.00	7,331,398.78	268,081.35	1,461,957.40	5,601,360.03		61,665.05		36,737.40-

504-Installations SEY

Objet	Désignation	Date d'approbation	Crédits votés	Dépenses brutes	Recettes cumulées	Amortissements cumulés	Solde à amortir	Disponible ou dépassement	Dépenses de la période	Recettes de la période	Amortissement de la période
4107	Rue Neue réfection	07.04.2005	374,700.00	287,464.70	4,380.40	283,084.30				4,380.40	91,615.70-
4133	Réseaux rue de l'Industrie	02.12.2004	270,000.00	278,401.55	8,365.40		270,036.15			8,365.40	
4135	Rue des Alpes SEY	07.04.2005	238,150.00	211,837.00		211,837.00					26,313.00-
4137	Réfection rue de la Sablonnaire	07.07.2005	351,900.00	239,014.50	2,517.70	236,496.80				2,517.70	115,403.20-
4141	Giratoire rte de Lausanne-Champs-Lovats	06.04.2006	148,000.00	152,150.25	6,451.90		145,698.35			6,451.90	
4144	Rue des Lilas	08.12.2005	317,000.00	184,449.95	6,384.00		178,065.95			6,384.00	

Transitoires : Non
Engages : Non**Situation des investissements période du 01.01.2007 au 31.12.2007**

Ecritures : Comptabilisées

Bouclé**504-Installations SEY**

Objet	Désignation	Date d'approbation	Crédits votés	Dépenses brutes	Recettes cumulées	Amortissements cumulés	Solde à amortir	Disponible ou dépassement	Dépenses de la période	Recettes de la période	Amortissement de la période
4146	Conduite eau SEY Grandson	14.12.2006	330,000.00	363,095.18			363,095.18		303,212.18		
6803	Logiciel métiers SEY	12.05.2005	474,500.00	491,373.26			491,373.26				
6804	SEY Logiciel gestion des stocks ANA-LOG	13.12.2007	306,000.00	282,250.10			282,250.10		8,816.00		
8169	Avenue des Trois-Lacs SIO-G-E	25.03.1999	293,000.00	266,274.15	17,840.00	16,100.00	232,334.15				
8194	Pompage Grandson	05.10.2000	200,000.00	124,632.20		3,700.00	120,932.20				
Total	504-Installations SEY		3,303,250.00	2,880,942.84	45,939.40	751,218.10	2,083,785.34		312,028.18	28,099.40	233,331.90-

506-Mobilier, matériel, machines

Objet	Désignation	Date d'approbation	Crédits votés	Dépenses brutes	Recettes cumulées	Amortissements cumulés	Solde à amortir	Disponible ou dépassement	Dépenses de la période	Recettes de la période	Amortissement de la période
3606	Locaux HAB	02.02.2006	82,000.00	85,444.20			85,444.20		5,222.00		
6404	STEP-GCF Groupe chaleur force	12.05.2005	443,000.00	441,163.75		441,163.75			4,561.85		1,836.25-
6410	Balayeuse STE 2006	01.06.2006	240,000.00	236,555.90			236,555.90				
6411	Véhicules STE 2007	03.05.2007	250,000.00	246,308.70			246,308.70		246,308.70		
6604	Véhicule secours routier et matériel SIS	01.12.2005	404,000.00	403,793.50	208,510.00	195,283.50			12.85-		216.50-
Total	506-Mobilier, matériel, machines		1,419,000.00	1,413,266.05	208,510.00	636,447.25	568,308.80		256,079.70	8,638.00-	2,052.75-

Total	Bouclé		14,995,750.00	14,346,775.17	779,829.95	4,286,530.30	9,280,414.92		684,643.58	8,638.00-	564,077.10-
--------------	---------------	--	----------------------	----------------------	-------------------	---------------------	---------------------	--	-------------------	------------------	--------------------

Transitoires : Non
Engages : Non

Situation des investissements période du 01.01.2007 au 31.12.2007

Ecritures : Comptabilisées

	Crédits voités	Dépenses brutes	Recettes cumulées	Amortissements cumulés	Solde à amortir	Disponible ou dépassement	Dépenses de la période	Recettes de la période	Amortissement de la période
Total général	110,999,648.15	81,862,391.04	9,039,299.70	14,131,942.00	58,691,149.34	28,488,282.28	20,599,229.07	2,641,134.05	100,077.40-

Tableau des flux de trésorerie en 2007

Domaine du fonctionnement

Bénéfice de l'exercice		9'726'045
+ Amortissements :		
- Administration générale	176'081	
- Finances	1'398'172	
- Domaines & bâtiments	4'319'690	
- Travaux	1'667'164	
- Education et Jeunesse	6'200	
- Sport et police	2'176'891	
- Affaires sociales et Culture	345'900	
- Service des Energies	<u>2'432'121</u>	12'522'219
+ Attributions non monétaires :		
- attribution réserve égalisation fds péréquation	655'361	
- attribution fonds de renouvellement réseau eau	1'816'956	
- attribution fonds de renouvellement réseau gaz	2'092'531	
- attribution fonds de renouvellement réseau élect.	2'594'486	
- attribution fonds d'épuration des eaux	1'191'464	
- attribution fonds abris protection civile	187'425	
- attribution fonds investissements futurs	1'000'000	
- attribution fonds Abattoirs	24'226	
- attribution provision débiteurs douteux	400'000	
- attribution provision risques cautionnements	<u>1'000'000</u>	10'962'448
- Prélèvements non monétaires :		
- Prélèvement fds du Castrum	-60'000	
- Prélèvement réserve égalisation fds péréquation	-45'706	
- Prélèvement fonds de rénovation	-148'383	
- Prélèvement fonds jeunes sportifs	<u>-10'500</u>	<u>-264'589</u>
Marge d'autofinancement		32'946'123
+/- Variation actif circulant :		<u>7'522'587</u>
Cash flow généré par le fonctionnement		40'468'710

Domaine des investissements

+ Ventes Patrimoine Financier		
- Vente parcelles PST	1'873'788	1'873'788
- Acquisitions nettes autres éléments Patrimoine Financier		
- Parts dans des sociétés	-42'900	
- Rénovation patrimoine financier	-2'329'558	
- Part Etat de Vaud PST	-940'184	-3'312'642
+ Participation de tiers et subventions Patrimoine Administratif		
- Ouvrages génie civile et install. techn.	55'676	
- Bâtiments	44'702	
- Service des Energies	87'051	
- Forêts	285'951	
- Etudes diverses	72'046	
- Informatique	15'161	
- Agenda 21	206'761	767'346
- Acquisitions et rénovations Patrimoine Administratif		
- Reprise installations piscine et patinoire	-6'261'000	
- Ouvrages génie civile et install. techn.	-7'589'880	
- Bâtiments	-3'976'305	
- Installations SEY	-3'976'555	
- Forêts	-408'340	
- Mobilier, machines, matériel	-742'322	
- Autres biens	-31'092	
- Crédits d'études	-604'994	-23'590'488
- Augmentation participation ou subvention à amortir	-	-
Utilisation nette dans le domaine des investissements		-24'261'996

Domaine du financement

+ Souscription nouvel emprunt		
Dexia Banque 2007/2017 3.08 %	5'000'000	
Reprise Prêt LIM Soc. Coop. Piscine / Patinoire	1'962'000	6'962'000
- Remboursement Financement étranger		
Amortissements contractuels	-1'054'340	
Remboursement CIP 1991 taux variable	-2'160'000	
Remboursement CIP 1987 taux variable	-5'876'230	
Remboursement CIP 1991 taux variable	-2'440'000	
Remboursement CIP 1991 taux variable	-2'600'000	
Remboursement Dexia 1997/2007 4 %	-1'800'000	-15'930'570
Utilisation nette dans le domaine du financement		-8'968'570

Total du cash flow (selon les domaines ci-dessus)	7'238'145
Liquidités au début de l'exercice	15'660'200
Augmentation de la trésorerie durant l'exercice	7'238'145
Liquidités en fin d'exercice	22'898'345

Autofinancement et investissements

Année	Investissements votés	Investissements nets réalisés	Autofinancement	Degré d'autofinancement
1981	10'989'400	10'632'000	3'952'766	37.18%
1982	5'886'000	8'939'000	3'329'659	37.25%
1983	7'101'500	460'000	7'712'732	1676.68%
1984	5'332'100	9'329'000	9'130'086	97.87%
1985	9'311'200	3'037'000	9'958'432	327.90%
1986	6'092'400	11'480'000	13'459'265	117.24%
1987	23'930'900	12'350'000	9'817'413	79.49%
1988	10'941'500	12'566'000	10'824'223	86.14%
1989	7'511'800	14'109'000	11'286'700	80.00%
1990	76'189'200	19'351'000	7'817'875	40.40%
1991	16'699'600	27'537'000	5'250'360	19.07%
1992	22'851'300	27'336'200	4'443'392	16.25%
1993	26'315'300	27'868'200	9'340'697	33.52%
1994	7'718'600	32'149'900	6'390'235	19.88%
1995	3'284'000	11'396'000	4'930'040	43.26%
1996	14'312'000	9'244'500	6'674'574	72.20%
1997	15'203'000	14'836'500	7'650'729	51.57%
1998	10'242'000	9'918'321	7'273'504	73.33%
1999	34'780'300	14'020'834	7'736'391	55.18%
2000	19'767'800	21'770'682	7'251'357	33.31%
2001	10'975'000	15'046'833	15'950'963	106.01%
2002	15'390'000	5'731'587	14'257'295	248.75%
2003	11'132'000	13'104'631	12'301'014	93.87%
2004	9'920'000	9'572'817	20'549'684	214.67%
2005	28'492'000	16'293'519	29'397'062	180.42%
2006	20'071'000	16'466'634	30'738'054	186.67%
2007	11'981'156	17'958'095	32'946'123	183.46%

Moyenne pondérée

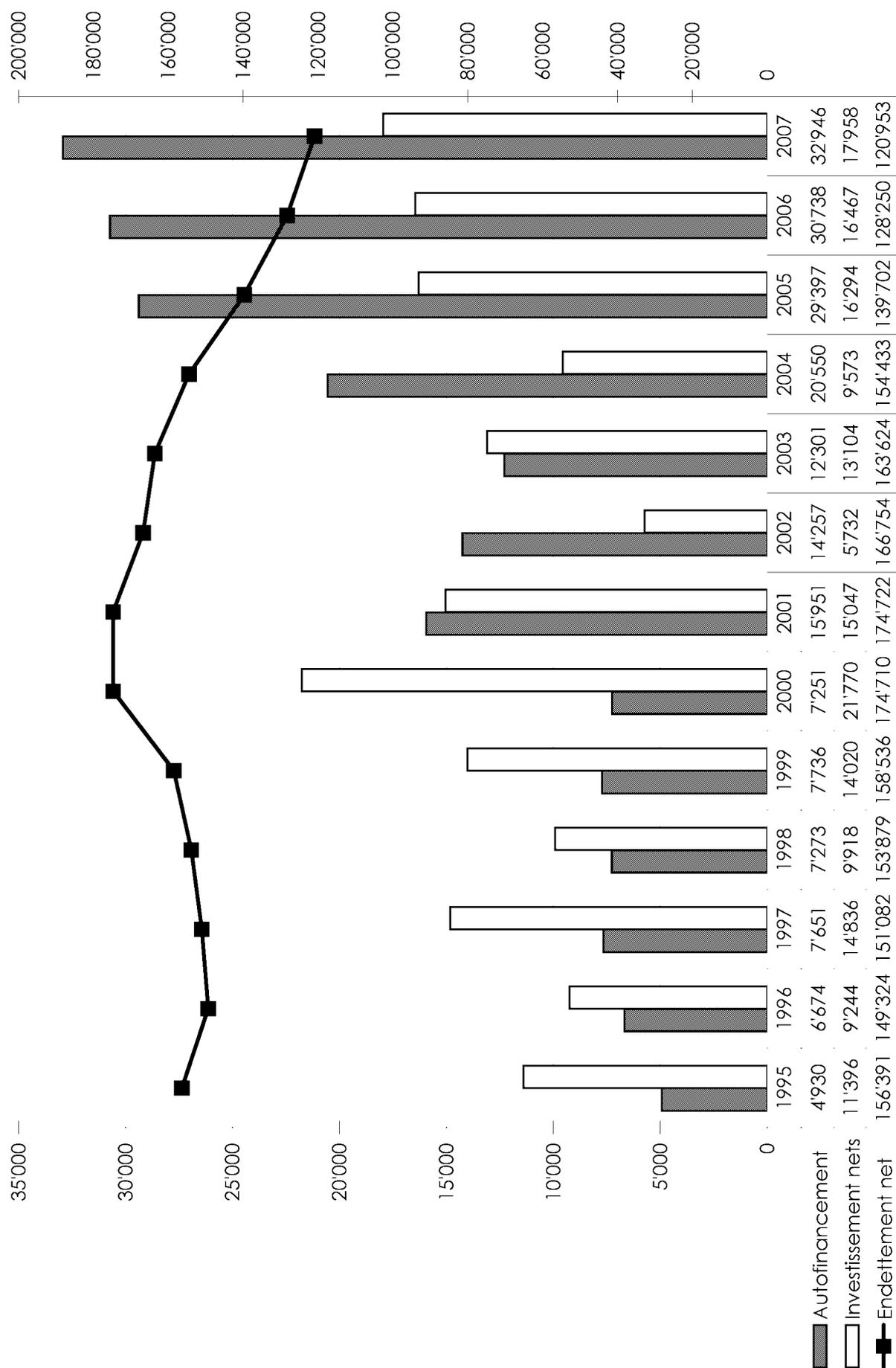
79.07%

Ce qui signifie que, pour les années 1981 à 2007, le 79.07 % des dépenses effectives d'investissements ont été financées par la trésorerie communale.

Part des recettes fiscales consacrées au paiement des intérêts nets (sans HLM et SEY)

	1997	1998	1999	2000	2001	2002	2003	2004	2005	2006	2007
Budget	16.5%	15.7%	14.3%	15.3%	13.9%	13.1%	11.4%	13.1%	11.8%	9.5%	9.3%
Comptes	15.6%	15.7%	13.6%	13.9%	12.9%	12.1%	10.4%	10.8%	8.1%	7.4%	6.7%

AUTOFINANCEMENT, INVESTISSEMENTS NETS ET ENDETTEMENT NET (en milliers de francs)



Titres et parts sociales

Situation au 31/12/2007

No	Nbre Société	Valeur nom. du titre	Total nominal	Solde avant boucllement	Amort. 07	Solde 07
1	9'212 Grand Hôtel des Bains (200.-)	200	1'842'400			
	12'000 Grand Hôtel des Bains (100.-)	100	1'200'000	1'200'600		1'200'600
2	2'600 Sté coop.Remontées du Balcon du Jura	25	65'000	10'001	10'000	1
3	20 Sté coop.Téléski Mauborget	100	2'000	1		1
4	10 Maisons fam.retraités	100	1'000	1		1
5	5 Moulin agricole /BCV	200	1'000	1		1
6	10 Ski-club	50	500	1		1
7	10 La Raisse-Armand	100	1'000	1		1
8	350 Coop. du logement ouvrier	100	35'000	35'000		35'000
9	2 Syndicat Rhône-Rhin	1'000	2'000	1		1
10	12 Comptoir suisse	100	1'200	1		1
11	1 Théâtre du Jorat	100	100	1		1
12	120 CVC (ancienn.OVCI+OVCM)	10	1'200	1		1
13	40 CVCH	10	400	1		1
14	60 Assoc.forestièrè vaudoisè	250	15'000	1		1
15	170 STRID SA	700	119'000			
	1'150 STRID SA	2'100	2'415'000	29'401		29'401
16	11 BVA	100	1'100	1		1
17	149'621 TRAVYS (Yvdon-StèX+TPYG)	10	1'496'210	2		2
19	200 Piscine de Sainte-Croix	25	5'000	1		1
20	133'550 Société de navigation	1	133'550	1		1
22	13'891 Cité des Bains SA	100	1'389'100			
	1'423 Cité des Bains SA	1'000	1'423'000	2'130'400		2'130'400
23	13'320 CVE /BCV	25	333'000	333'000		333'000
24	140 Sucreries Aaberg+Frauenfeld /BCV	10	1'400	1		1
25	10 Tunnel Gd-St-Bernard /BCV	500	5'000	1		1
26	30 Transhelvetica /BCV (29)	1'000	30'000	1		1
28	10 Musée du fer Vallorbe	100	1'000	1		1
30	5 Port franc Chavornay/BCV	1'000	5'000	1		1
31	2 Ass. s. usines à Gaz ZH	5'000	10'000	1		1
34	365 Gaznat	1'000	365'000	365'000		365'000
35	80 CRIDEC	1'000	80'000	1		1
36	500 Hippodrome romand	100	50'000	1		1
37	20 Cima Ste-Croix	100	2'000	1		1
38	2'402 Y-Parc SA	30	72'060	57'061	57'060	1
	800 Y-Parc SA	60	48'000	48'000	48'000	0
39	19 CVB Bonvillars	450	8'550	1		1
40	722 Manège SA	250	180'500	1		1
41	5 Parking R.-de-Guimps	200	1'000	1		1
42	1'000 Sté coop BOIPAC	25	25'000	1		1
43	10 Club de plongée Grandson	100	1'000	1		1
44	1 Enerdis (SI)	10'000	10'000	10'000		10'000
45	5 Restoroute Bavois SA	1'000	5'000	1		1
46	200 Y-Com SA	100	20'000	1		1
47	10 Sté coop Badminton	100	1'000	1		1
48	20 La Plage d'Yverdon SA	1'000	20'000			
	5 La Plage d'Yverdon SA	10'000	50'000	1		1
49	1 Sté coop des Abattoirs	250	250	1		1
51	355 ADNV	200	71'000	71'000	70'999	1
52	1 Raiffeisen	200	200	200		200
53	18 Citèg Sàrl	1'000	18'000	18'000		18'000
54	27 Coopérative Cité-Derrière	500	13'500	13'500		13'500
55	667 Piscine couverte région.YIB.SA	500	333'500	333'500		333'500
56	26 Sté coop. Thièle-Yverdon	500	13'000	13'000		13'000
Sur compte 915.3201				4'667'698	186'059	4'481'639

Liste des cautions et engagements au 31 décembre 2007

No	Sociétés cautionnées	Décision CC	Cautions	Créancier
4	Coop. Cité-Derrière	06/02/03	2'805'000	BCV
6	Pétanque Yverdonnoise	07/11/02	33'300	LIM (VD)
		07/11/02	33'300	LIM (CH)
7	Tennis-club	24/04/75	101'000	UBS
		05/05/83	129'000	SCA
		05/05/83	1'000'000	UBS
		15/05/92	1'200'000	Vaudoise
		05/05/83	48'000	LIM (VD)
		05/05/83	0	LIM (CH)
8	SIC	13/12/01	495'000	BCV
10	USY	03/09/79	600'000	UBS
		17/12/97	500'000	UBS
11	CHYC, HLM	03/05/62	988'400	BCV
12	Coop. Cité-Derrière	11/12/03	2'057'000	BCV
13	Coopérative Domus	01/07/04	1'700'000	UBS
14	Archers Club Yverdons	07/04/05	20'000	BCV
15	Coop. Cité-Derrière	03/11/05	1'043'000	BCV
16	Piscine couverte Yverdon SA	03/11/05	3'975'000	BCV
		03/11/05	2'000'000	LIM
24	SCH "LaThièle"	10/12/98	1'808'000	BCV
25	SCH "LaThièle"	03/03/05	2'231'000	BCV
31	Cité des Bains SA	11/03/82	5'052'358	BCV
		11/03/82	2'100'000	BCV
		11/03/82	140'200	LIM (CH)
		11/03/82	120'500	LIM (VD)
33	Gd-Hôtel des Bains	07/05/98	5'000'000	BCV
		07/05/98	5'000'000	BCV*
34	Air-club	07/10/99	175'000	LIM (CH)
		07/10/99	175'000	LIM (VD)
35	SCH Coopelia	10/12/98	1'215'000	BCV
36	Soc. Coop. Badminton	02/03/00	227'500	LIM (CH)
		02/03/00	227'500	LIM (VD)
37	Manège et Ctre équestre	06/04/00	800'000	BCV
38	SCH Coopelia	04/04/02	2'721'000	BCV
Total des engagements			45'721'058	

* la commune s'engage à couvrir le service de la dette (intérêts et amortissements)

Plafond de risques de cautionnements et autres formes de garanties :

Législature 2006 - 2011

65'000'000

Attestation de vérification

au Conseil communal de la

Commune d'Yverdon-les-Bains

Conformément au mandat qui nous a été confié, nous avons vérifié la légalité des comptes annuels (bilan et compte de fonctionnement) de la Commune d'Yverdon-les-Bains pour l'exercice arrêté au 31 décembre 2007.

La responsabilité de l'établissement des comptes annuels incombe à la Municipalité, alors que notre mission consiste à vérifier ces comptes et à émettre une appréciation les concernant. Nous attestons que nous remplissons les exigences légales de qualification et d'indépendance.

Notre révision a été effectuée selon les normes de la profession en Suisse, conformément aux Directives pour la révision des comptes communaux. Ces normes requièrent de planifier et de réaliser la vérification de manière telle que des anomalies significatives dans les comptes annuels puissent être constatées avec une assurance raisonnable. Nous avons révisé les postes des comptes annuels et les indications fournies dans ceux-ci en procédant à des analyses et à des examens par sondages. En outre, nous avons apprécié la manière dont ont été appliquées les règles relatives à la comptabilité des communes, à l'établissement des comptes annuels et aux principales décisions en matière d'évaluation, ainsi que la présentation des comptes annuels dans leur ensemble. Nous estimons que notre révision constitue une base suffisante pour former notre opinion.

Selon notre appréciation, les comptes annuels sont conformes aux dispositions du Règlement cantonal sur la comptabilité des communes du 14 décembre 1979.

Nous recommandons d'approuver les comptes annuels qui vous sont soumis.

Lausanne, le 9 avril 2008

BDO Visura



Jean-Frédéric Braillard
Expert-comptable diplômé
(Réviseur responsable)



pp Yanick Platel
Expert fiduciaire diplômé

Principales abréviations utilisées

AC	Assurance chômage	HT/THT	Haute tension / Très haute tension
AI	Assurance invalidité		
AFPT	Association en faveur des personnes touchées par la toxicomanie	MO	Main-d'œuvre
APG	Allocation perte de gain	NV	Nord Vaudois
ARFEY	Association restaurant-foyer pour enfants Yverdon	OFAS	Office fédéral des assurances sociales
AVS	Assurance vieillesse et survivants	OMSV	Office médico-social vaudois
AYAPE	Association yverdonnoise pour l'accueil de la petite enfance	ORCA	Organisation en cas de catastrophe
		OSP	Orientation scolaire et professionnelle
		OTTY	Office du Tourisme et du Thermalisme
BCV	Banque Cantonale Vaudoise		
BVR	Bulletin de versement avec numéro de référence	PCi	Protection civile
		RAS	Association pour la régionalisation de l'action sociale
CCP	Compte de chèques postaux	RC	Ass. responsabilité civile
CIP	Caisse intercommunale de pensions	RH	Ressources humaines
CPEV	Caisse de pensions de l'Etat de Vaud	RPT	Réforme de la péréquation financière et de la répartition des tâches entre la confédération et les cantons
CPO	Corps de police		
CRA	Centre de rencontre et d'animation		
CS	Crédit Suisse		
CSR	Centre social régional	SASH	Service des assurances sociales et de l'hébergement
CTG	Comptabilité générale		
CT	Centre thermal	S+E	Solidarité et écologie
CVC	Coopérative vaudoise de cautionnement	SEJ	Service Education et Jeunesse
		SES	Service de l'enseignement spécialisé
DSR	Département social romand	SEY	Service des énergies
		SIS	Service d'incendie et de secours
ECA	Etablissement d'assurance contre l'incendie	SPAS	Service de prévoyance et aides sociales
EEPK	Erste Europäische Pfandbrief-und Kommunal-kreditbank	SPJ	Service de protection de la jeunesse
EMNV	Ecole de musique de Nord Vaudois	STE	Service des travaux et environnement
EP	Eclairage public	STEP	Station épuration des eaux
EPP	Etab. primaire Pestalozzi		
EPEG	Etab. primaire Edmond Gilliard		
ESLM	Etab. secondaire Léon-Michaud	TBB	Théâtre Benno Besson
ESDF	Etab. secondaire de Félice	TM	Travaux manuels
EU	Eaux usées		
		UBS	Union de banques suisses
FAJE	Fondation pour l'accueil de jour des enfants	UCV	Union des communes vaudoises
FDS	Fonds	URBAT	Service de l'urbanisme et des bâtiments
FG	Frais généraux		
GC	Génie civil		
GNC	Gaz naturel carburant		
GRF	Grefte municipal		
GRAAP	Groupe Romand d'Accueil et d'Action Psychiatrique		

Conclusions

Les comptes et le bilan présentés dans ce rapport ont été approuvés par la Municipalité dans sa séance du 10 avril 2008, sous les réserves d'usage.

Toutes les pièces justificatives sont à la disposition des Commissions des finances et de gestion pour l'exécution de leurs mandats respectifs.

La Municipalité a l'honneur de demander au Conseil communal :

- d'adopter les comptes de l'exercice 2007, tels que présentés, vu le rapport de la Commission des finances;
- d'approuver la gestion de l'exercice 2007, vu le rapport de la Commission de gestion.

AU NOM DE LA MUNICIPALITE

Le Syndic :



R. Jaquier



Le Secrétaire :



J. Mermod